

C/1980 Ser. C 26

y. 3

Censo Nacional de Población y Vivienda 1980



Serie C
Vivienda

Resumen Nacional
República Argentina

C/1980 Ser: C 26

517.4
**Censo Nacional de
Población y Vivienda 1980**



**Serie C
Vivienda**

**Resumen Nacional
República Argentina**



**MINISTERIO DE ECONOMIA
SECRETARIA DE HACIENDA
INSTITUTO NACIONAL DE ESTADISTICA Y CENSOS**

Presidente de la Nación
General de División (R.E) D. REYNALDO BENITO ANTONIO BIGNONE

Ministro de Economía
Doctor JORGE WEHBE

Secretario de Hacienda
Señor ISMAEL ALCHOURRON

**Director del Instituto Nacional de
Estadística y Censos**
Licenciado JUAN CAYETANO OLIVERO

COMITE EJECUTIVO NACIONAL DEL CENSO 1980

Presidente
Doctor GUILLERMO CANDIDO BRAVO

Vicepresidente
Contador ROBERTO GREGORIO PARDO ERREA

Asesores
Ingeniero ROLANDO ALFREDO BOLDT
Secretaría de Planeamiento

Profesor ROBERTO JUAN VICENTE MARCENARO BOUTELL
Ministerio del Interior
Hasta el 17/12/80

Licenciado JUAN MANUEL VILLAR
Ministerio del Interior
Desde el 17/12/80

Profesor CESAR LUIS SCANDROGLIO
**Municipalidad de la Ciudad de
Buenos Aires**
Hasta el 17/12/81

INDICE

Pág

Introducción	VII
La vivienda en la República Argentina según el Censo Nacional de Población y Vivienda de 1980	IX
Aspectos operacionales y metodológicos	XLI
Definiciones y conceptos utilizados para las tabulaciones	L
Cuadros estadísticos	
Cuadro 1: Viviendas particulares según ocupación y población censada en ellos	1
Cuadro 2: Tamaño del hogar y cantidad de cuartos	2
Cuadro 3: Antigüedad aproximada a la construcción original y régimen de tenencia	29
Cuadro 4: Material predominante de la construcción	56
Cuadro 5: Servicio de alumbrado y combustible empleado para cocinar	83
Cuadro 6: Procedencia y sistema de abastecimiento de agua	110
Cuadro 7: Servicio sanitario y disponibilidad de ducha o bañera	137

INTRODUCCION

Esta publicación contiene los resultados sobre vivienda del Censo Nacional de 1980. Los datos que ofrece resumen la información sobre el total del país, sobre cada provincia y sobre las capitales de provincia y ciudades de más de 100.000 habitantes. La información más detallada puede encontrarse en los tomos I y II de esta serie C -Vivienda.

El Comité Ejecutivo Nacional del Censo ya ha publicado además los siguientes volúmenes:

Resultados Provisionales (serie A)

- Población por sexo y cantidad de viviendas, por provincia y por partido o departamento.
- Población por sexo y cantidad de viviendas por localidad de 1.000 y más habitantes.

Características Generales de la Población (serie B)

- 27 volúmenes con información censal sobre los aspectos demográficos, educacionales y de vivienda, para el total del país y para cada provincia.

Vivienda (serie C)

- Tomo I - País por provincias. Presenta para cada jurisdicción y para todo el país la información habitacional completa registrada en el relevamiento.
- Tomo II - Departamentos o partidos y localidades. Contiene los principales cuadros dados por provincia en el tomo I, desagregados para cada capital provincial y otras ciudades de más de 100.000 habitantes; y las frecuencias de las diversas respuestas al cuestionario de vivienda para cada uno de los 515 departamentos o partidos del país y para cada localidad de más de 10.000 habitantes.

Resultados completos de población (serie D)

- Resumen Nacional, con los resultados referidos al total del país.

Se encuentra en curso de publicación el volumen final de población que contiene los resultados completos del Censo para el total del país y para cada provincia, y con varios de los cuadros desagregados además por departamento o partido y por localidad.

Es aspiración del Instituto Nacional de Estadística y Censos y del Comité Ejecutivo Nacional del Censo de 1980 que estos resultados, producto de la preparación y el procesamiento de la información censal recogida, satisfagan las necesidades de los usuarios. Se anhela también que en base a los mismos se cumpla el principal objetivo que inspiró la realización del censo: proveer en el menor tiempo posible la base estadística necesaria para un mejor conocimiento de la realidad habitacional y social del país.

Al poner esta publicación a disposición de los usuarios, se deja expresa constancia del reconocimiento hacia las autoridades nacionales, provinciales, departamentales y municipales, por la colaboración que han prestado, y en forma especial al magisterio y a los empleados públicos que, de manera directa, realizaron el levantamiento de este censo, contribuyendo con su aporte al éxito de tan importante obra. Sin la cooperación masiva de todos los argentinos, como censados y censistas, no hubiese sido posible la realización de este programa.

LA VIVIENDA EN LA REPUBLICA ARGENTINA SEGUN EL CENSO NACIONAL DE POBLACION Y VIVIENDA DE 1980

Para evaluar la calidad de la vida de un pueblo, debe conocerse "la casa" en la que viven sus miembros. La vivienda es la sede del hogar, es el ámbito donde se desarrollan muchas de las actividades y relaciones más intensas de la vida humana. Disponer de una morada que permita la convivencia armónica, sin hacinamiento ni promiscuidad, una vivienda cuya permanencia esté asegurada por la solidez de su construcción, cuyo régimen de tenencia permita el arraigo de la familia en su vecindario y su comunidad, que esté dotada de los servicios que hoy son indispensables para una vida civilizada, es condición necesaria para la existencia digna y el crecimiento cultural y espiritual de una familia.

A estas características se refiere la información que brinda el Censo, como base necesaria para el diagnóstico y la política habitacionales en el ámbito nacional, provincial y municipal. Es de esperar que esta información contribuya así a que todos los habitantes de la República puedan llegar a disponer del marco doméstico adecuado para una vida plena.

Las viviendas, su ocupación y su población (cuadro 1)

El primer dato para evaluar la situación habitacional es la cantidad de viviendas existentes y su comparación con la población que las necesita. Esta información está en el cuadro estadístico N° 1 de este Censo, para el total del país y para cada una de las provincias. Son casi 8.200.000 viviendas particulares para 27.400.000 ocupantes. Hay además, como se verá luego, 22.000 viviendas colectivas que albergan a 500.000 habitantes.

La relación población-vivienda, en todo el país, ha mejorado ostensiblemente - cuadro I de este texto - pero en la distribución regional llama la atención el desequilibrio que aún persiste. La cantidad de viviendas en los diversos distritos del país se aprecia comparativamente en el gráfico 1, donde resalta su fuerte concentración en Buenos Aires - ciudad y provincia -, mayor aún que la respectiva proporción de población, porque en ellas está más de la mitad del parque de viviendas. Este desequilibrio tiende, sin embargo, a moderarse. En los últimos 20 años la cantidad de unidades ha aumentado más en la Patagonia y en algunas provincias del norte que en la Capital Federal y la Provincia de Buenos Aires (mapa del gráfico 2).

Cuadro I - Cambios en la relación entre vivienda y población en los últimos 20 años

Los resultados censales indican que hay 8.196.000 viviendas particulares en la República. En 1960 había 4.681.000, lo que significa un crecimiento del 75% del parque de viviendas durante las últimas dos décadas (1). En el mismo lapso la población total del país se incrementó en un 40%. Por estos motivos se observa una disminución de personas por vivienda y un aumento de las viviendas desocupadas, que el día del Censo alcanzaban a 1.092.000.

Viviendas particulares	1960	%	1980	%
Total	4.681.333	100	8.196.120	100
Ocupadas	4.403.199	94	7.103.853	87
Desocupadas	278.134	6	1.092.267	13
Población en viviendas particulares				
Total	19.360.302		27.432.999	
Personas por vivienda particular			4,14	3,35
Personas por vivienda particular ocupada			4,40	3,86

(1) La comparación se hace con 1960 porque los datos disponibles del Censo de 1970 sobre viviendas particulares no son estrictamente comparables con los de 1960 y 1980.

CANTIDAD DE VIVIENDAS PARTICULARES POR PROVINCIA EN 1980

 = 25.000 unidades




GRAFICO 1

X

AUMENTO DE LAS VIVIENDAS PARTICULARES DE 1960 A 1980

REPUBLICA ARGENTINA : 75 %

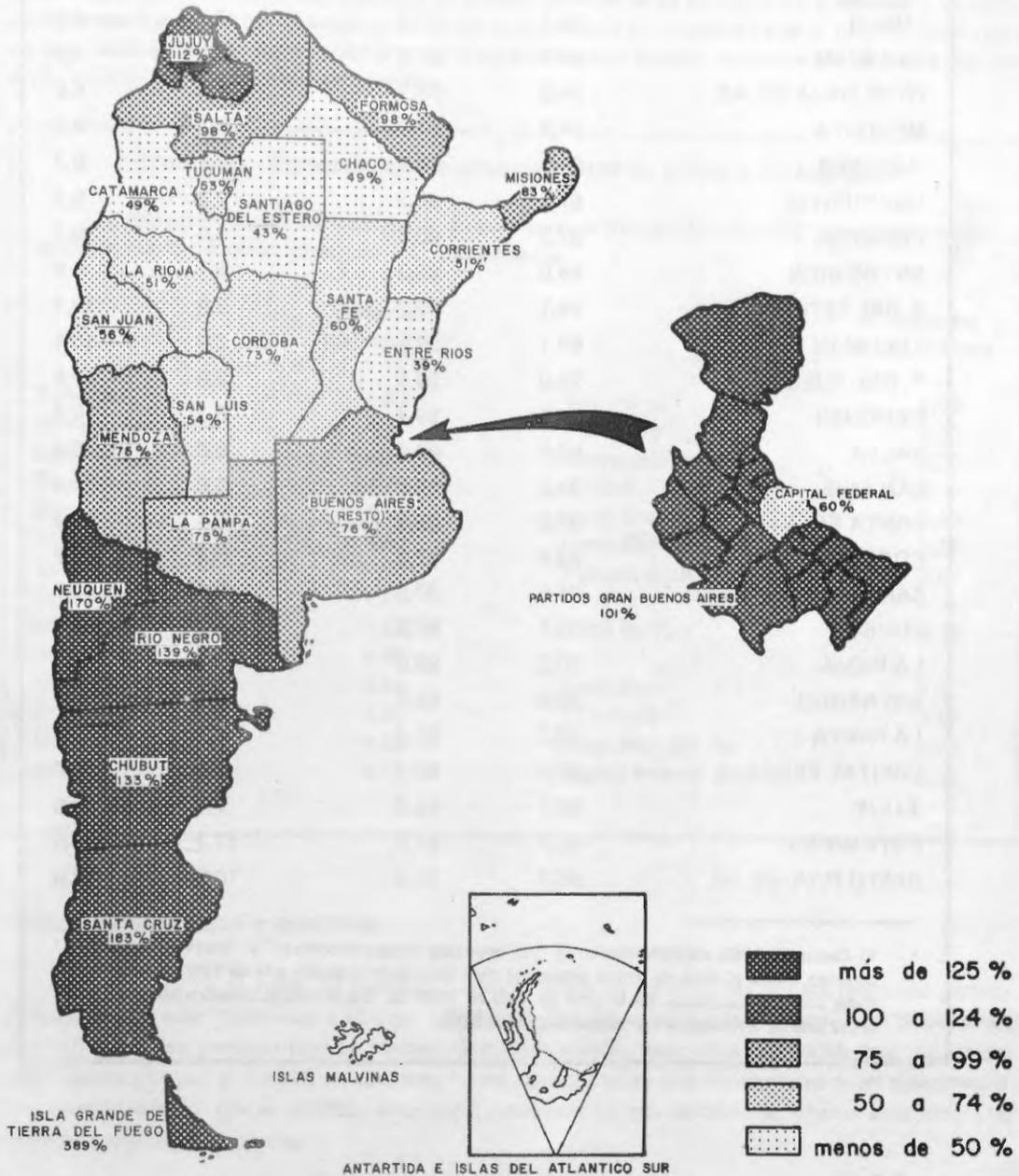


GRAFICO 2

Cuadro II - Viviendas ocupadas y desocupadas en 1960 y 1980

(en por ciento)

Jurisdicción	Ocupadas		Desocupadas	
	1960	1980	1960 *	1980
TOTAL DEL PAIS	94,0	86,7	6,0	13,3
CHACO	96,3	93,2	3,7	6,8
SAN JUAN	94,8	91,2	5,2	8,8
PDOS. GRAN BS. AS.	94,0	91,1	6,0	8,9
MENDOZA	94,9	91,0	5,1	9,0
MISIONES	95,9	90,8	4,1	9,2
CORRIENTES	97,1	90,3	2,9	9,7
FORMOSA	97,0	90,3	3,0	9,7
ENTRE RIOS	94,9	90,2	5,1	9,8
S. DEL ESTERO	94,1	89,9	5,9	10,1
TUCUMAN	96,1	89,9	3,9	10,1
T. DEL FUEGO	98,0	89,5	2,0	10,5
NEUQUEN	94,9	89,4	5,1	10,6
SALTA	94,4	89,4	5,6	10,6
SAN LUIS	94,2	88,6	5,8	11,4
SANTA FE	94,6	88,1	5,4	11,9
CORDOBA	94,6	87,3	5,4	12,7
SANTA CRUZ	91,5	87,3	8,5	12,7
CHUBUT	93,8	86,0	6,2	14,0
LA RIOJA	90,2	86,0	9,8	14,0
RIO NEGRO	95,0	85,9	5,0	14,1
LA PAMPA	93,3	85,0	6,7	15,0
CAPITAL FEDERAL	97,0	84,4	3,0	15,6
JUJUY	92,7	84,2	7,3	15,8
CATAMARCA	88,7	81,7	11,3	18,3
RESTO PCIA. BS. AS.	89,7	77,1	10,3	22,9

* El Censo de 1960 discriminaba entre "no ocupadas temporariamente" y "desocupadas". Esta columna indica el total de ambas categorías para hacerla comparable a la de 1980 que incluye a todas como desocupadas. En el total del país en 1960 las "no ocupadas temporariamente" eran el 2,2% de las viviendas, y las "desocupadas" el 3,8%.

La mayor cantidad de viviendas en 1980 provoca también como efecto secundario un aumento en la proporción de unidades que se encontraban desocupadas el día del Censo. Es verdad que en esto pueden haber influido algunas causas circunstanciales. Sin embargo, la universalidad de este incremento, aún tomando en cuenta en 1960 las viviendas **temporariamente** desocupadas, está indicando un fenómeno real y general (cuadro II). El caso extremo es el de la Provincia de Buenos Aires - excluidos los partidos metropolitanos - donde 23% de las viviendas estaban desocupadas en octubre de 1980. En esta situación influye sin duda la abundante existencia de alojamientos con fines turísticos. En las zonas de Mar del Plata y Miramar, por ejemplo, las unidades desocupadas alcanzaban al 40% y al 56%, y en los cuatro municipios costeros de Monte Hermoso, Pinamar, Villa Gesell y la Costa, eran entre el 78 y 84%. Obviamente al 22 de octubre, fecha del Censo, no había comenzado aún la temporada turística veraniega.

La última columna del cuadro 1 indica el promedio de personas por vivienda particular ocupada. Esta información se ofrece ordenada en sentido decreciente en el cuadro III, y muestra la variación entre las casi 5 personas por vivienda en Tucumán y las apenas 3 en la Capital Federal. Es claro que en esto no pesa tanto el tamaño de la vivienda como la dimensión de la familia: los promedios señalados bien podrían tomarse como indicadores de natalidad.

Cuadro III - Personas por vivienda particular en diversas jurisdicciones

La dimensión media de los hogares censales varía entre los diferentes distritos, disminuyendo en general en la dirección norte - sur - región pampeana:

	Personas por vivienda		Personas por vivienda
Tucumán	4,83	Entre Ríos	4,06
Santiago del Estero	4,77	Río Negro	4,03
Catamarca	4,76	Tierra del Fuego	4,02
Formosa	4,76	Chubut	4,00
Salta	4,76	Santa Cruz	3,92
Jujuy	4,68	Córdoba	3,87
San Juan	4,66	Partidos Gran Bs. As.	3,87
La Rioja	4,65		
Corrientes	4,63	Total del País	3,86
Chaco	4,58		
Misiones	4,50	Santa Fe	3,67
Neuquén	4,40	La Pampa	3,57
Mendoza	4,29	Resto Pcia. Bs. As.	3,55
San Luis	4,12	Capital Federal	3,05

Viviendas particulares y colectivas

Cuando se habla de cantidad y características de las viviendas se hace referencia generalmente a las que están destinadas a albergar a un hogar, es decir, a una persona o a un grupo de personas, parientes o no, que conviven bajo un régimen doméstico común. Estas **viviendas particulares** son las que están enumeradas por provincias en el cuadro 1, que distingue entre ellas las **ocupadas** de las **desocupadas**. Los restantes cuadros que se publican en la parte estadística de este volumen se refieren solamente a las **viviendas particulares ocupadas**.

Cuadro IV - Las viviendas colectivas

Jurisdicción	Viviendas colectivas	Población en viviendas colectivas		
		Cantidad de habitantes	% sobre el total de la población	Personas por vivienda colectiva
TOTAL DEL PAIS	22.431	516.772	1,8	23
Capital Federal	8.124	124.958	4,3	15
Buenos Aires	4.403	136.477	1,3	31
Córdoba	1.696	47.869	2,0	28
Santa Fe	1.126	31.890	1,3	28
Santa Cruz	754	11.172	9,7	15
Entre Ríos	599	17.057	1,9	28
Río Negro	528	9.217	2,4	17
Mendoza	494	18.581	1,6	38
Salta	483	9.693	1,5	20
Corrientes	480	12.693	1,9	26
Neuquén	434	11.088	4,5	26
Chubut	430	12.489	4,7	29
San Luis	375	4.614	2,2	12
Misiones	351	8.871	1,5	25
Tucumán	340	11.930	1,2	35
S. del Estero	296	9.829	1,7	33
La Pampa	276	5.754	2,8	21
Jujuy	268	6.692	1,6	25
Chaco	238	8.460	1,2	36
Formosa	182	3.524	1,2	19
Catamarca	165	3.521	1,7	21
T. del Fuego	138	4.223	15,4	31
La Rioja	126	2.259	1,4	18
San Juan	125	3.911	0,8	31

Pero a pesar del interés casi excluyente que se manifiesta por las viviendas particulares, debe rescatarse la información que ha recogido el Censo sobre las **viviendas colectivas**, es decir, aquellas ocupadas por personas que las comparten bajo un régimen no familiar, por razones educacionales, laborales, militares, religiosas u otras que exigen convivencia funcional no doméstica. Por ejemplo, los hoteles, las casas de pensión, los conventos, cuarteles, hospitales y cárceles.

En el cuadro IV de este texto se ofrece tal información, detallándose por provincia el número de viviendas colectivas, la población que vivía en ellas, su proporción en la población total y el promedio de personas en cada alojamiento. Puede verse que fueron censadas 22.400 de estas unidades, con 517.000 personas que constituyen el 1,8% de la población total, y que el número medio de ocupantes era de 23 personas por unidad.

En coherencia con la distribución de la población y de las habitaciones particulares, el mayor número de viviendas colectivas se encuentra en la Capital Federal y en las provincias de Buenos Aires, Córdoba y Santa Fe.

Viviendas urbanas y rurales

En los 20 años transcurridos entre 1960 y 1980 ha avanzado fuertemente en la Argentina el proceso de urbanización. Las viviendas urbanas han pasado a ser del 77% al 84% del total de unidades, lo que representa comparativamente un alto grado de asentamiento poblacional en ciudades y pueblos.

El gráfico 3 ilustra este proceso, indicando su intensidad por provincias. En algunos distritos el cambio ha sido radical: tal es el caso de las provincias patagónicas de Neuquén, Chubut y Santa Cruz. En la primera estaba en zona urbana la mitad del total de las viviendas en 1960, y más de las tres cuartas partes en 1980. Puede decirse que el fuerte crecimiento patagónico durante el período ha sido esencialmente urbano. Trelew, Puerto Madryn y Rawson, por ejemplo, el triángulo de ciudades del nordeste del Chubut, aumentaron de 21.500 a 85.800 habitantes en esos 20 años. La excepción es Tierra del Fuego, territorio de alta concentración urbana donde sin embargo, en ese período, fue mayor el aumento del alojamiento rural. Y en otras provincias ya fuertemente urbanas el crecimiento habitacional de las ciudades y pueblos ha sido menor, como en los casos de Santa Fe, Buenos Aires y Córdoba.

Los tipos de vivienda

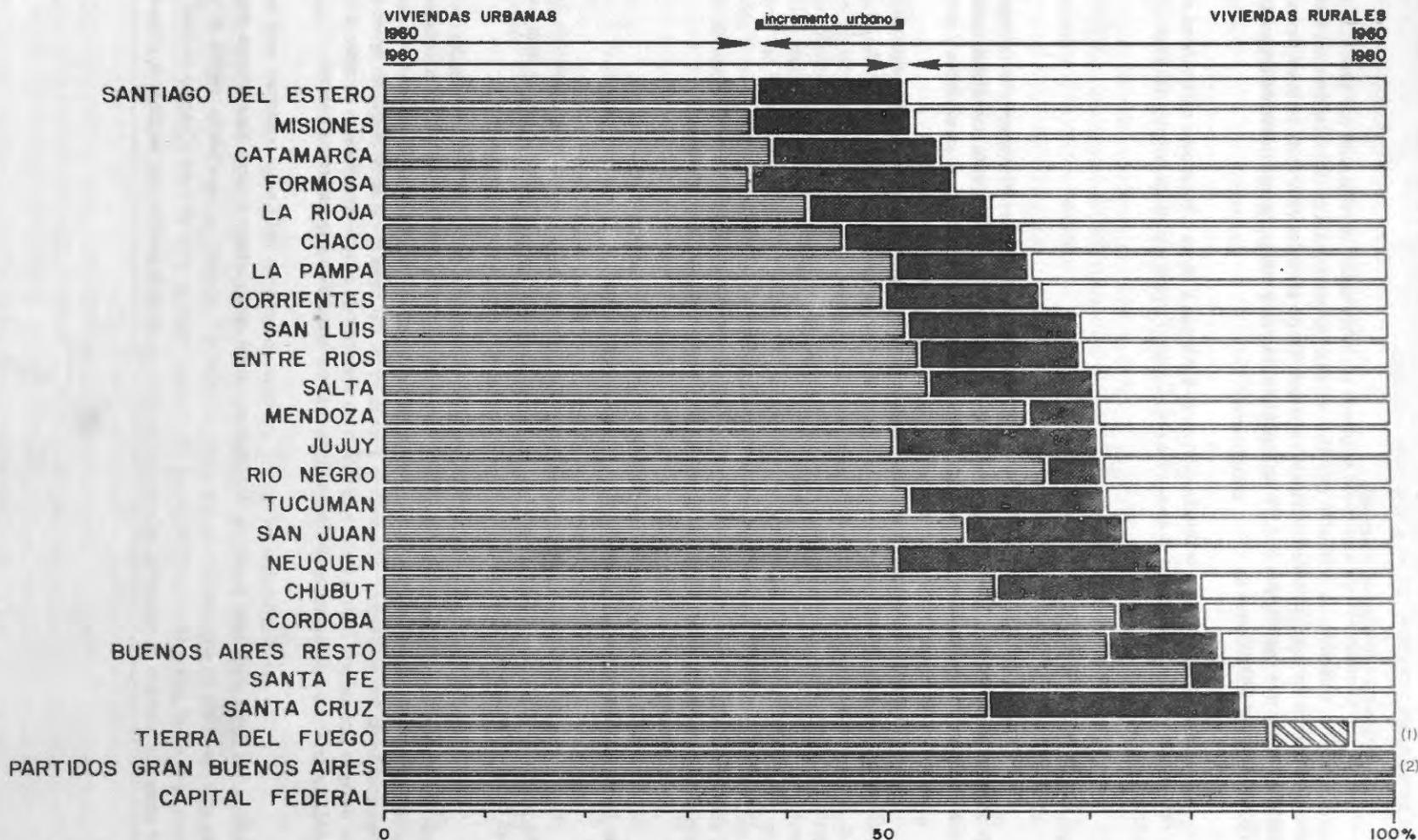
Las viviendas particulares ocupadas se clasifican en **casas, departamentos, piezas de inquilinato, viviendas precarias, ranchos** y unidades de **otro tipo**, categorías que estaban indicadas en el cuestionario censal y que registró en cada caso el censista.

El tipo **casa** comprende el 69% de todas las viviendas del país, e incluye unidades muy distintas entre sí en cuanto a servicios disponibles, características de la construcción y otras cualidades. Por ello fue subdividido por computadora en dos subtipos cualitativos, A y B, según se explica en el capítulo "Presentación de los resultados" que precede a los cuadros. Las casas B son aquellas que no tienen provisión de agua por cañería dentro de la vivienda, o no disponen de retrete con descarga de agua, o tienen piso de tierra. Estas características demostraron representar una deficiencia cualitativa general.

Con esa clasificación en tipos y subtipos, los cuadros del Censo presentan muy detalladamente los datos para cada provincia, distinguiendo entre zonas urbana y rural. Esta profusa información está resumida en dos cuadros de este texto. El cuadro V muestra la importancia relativa de los diversos tipos en el país y las diferencias de su distribución según se trate de zona urbana o de zona rural. Las casas son siempre la mayoría, pero en las ciudades y pueblos predominan las casas A y los depar-

VIVIENDAS URBANAS Y RURALES EN 1960 Y 1980

VIVIENDAS PARTICULARES OCUPADAS



(1) En Tierra del Fuego entre 1960 y 1980 aumentó la proporción de viviendas rurales, del 4.5% al 12.5%.

(2) El Censo de 1960 consideró urbanas todas las viviendas de los partidos del Gran Buenos Aires. El de 1980 tomó en cuenta las zonas rurales de esos partidos, calificando como urbanas el 99.3% de sus viviendas.

tamentos, mientras en el campo hay mayor proporción de casas B, así como de ranchos y de viviendas precarias. Estas últimas aparecen en menor proporción en las ciudades, pero numéricamente son muchas más pues alcanzan a 425.000 unidades. Las piezas de inquilinato han perdido importancia en el conjunto: las 64.000 unidades que quedan representan sólo el 0,9% de las viviendas del país. Es interesante notar, como oportunamente se verá, que la mitad de ellas están en edificios construidos hace más de 50 años.

El cuadro VI agrupa regionalmente a las provincias, y de él se deduce que las regiones metropolitana, pampeana y de Cuyo están en posición ventajosa por la mayor proporción de casas A y departamentos. La situación de la Patagonia es intermedia, y menos favorables las del Noroeste y Nordeste.

Dimensiones de la vivienda y del hogar

La relación entre la vivienda y el tamaño del hogar está analizada en el cuadro 2 que presenta la distribución de las viviendas según el número de personas que las ocupan y según el número de cuartos, siempre con la clasificación por tipo de vivienda.

Como puede verse en el gráfico 4, en la Argentina el hogar típico consta de 4 personas, la vivienda más común tiene 3 cuartos, y el promedio de ocupación que más se da - entre los siete tramos de la escala adoptada - es 1 persona por cuarto.

El resumen del cuadro VII muestra, para el total del país, cómo cambia con el tipo de vivienda la amplitud en que viven sus ocupantes, tanto por la cantidad de cuartos de que disponen como por el número de personas que comparten cada cuarto. Las casas A son las más amplias, seguidas por los departamentos, las casas B y los otros tipos, que son los que tienen el menor número medio de habitaciones.

Respecto de las personas por cuarto, la cantidad es menor en los departamentos y en las casas A, con una leve diferencia a favor de aquéllos, mientras que aumenta considerablemente en las casas B y sobre todo en los otros tipos de vivienda.

Las informaciones de estos cuadros son sumamente importantes pues permiten detectar situaciones de hacinamiento habitacional, en las que la capacidad de alojamiento es insuficiente para asegurar condiciones de vida decorosas. Más de dos personas por cuarto se considera generalmente como una promedio deficiente, y más de tres como grave hacinamiento. Téngase presente que se toman en cuenta todos los cuartos de la vivienda, salvo los baños, la cocina y los pasillos.

Las condiciones a este respecto han mejorado en los últimos 20 años en el país. Las viviendas con dos o más ocupantes por cuarto han bajado del 33% al 19%, y las que tienen promedios superiores a tres personas se han reducido del 16% al 9%.

Y el cuadro VIII muestra por provincias cómo ha descendido el promedio de personas por cuarto en todas ellas, salvo en tres jurisdicciones patagónicas donde el fuerte aumento poblacional no ha sido acompañado de un aumento suficiente de habitaciones. Se ha atemperado además la seria situación anterior de cuatro provincias que en 1960 tenían promedios superiores a las dos personas por cuarto.

Cuadro V - Los tipos de vivienda en el país

Tipos	En miles de viviendas			En porcentaje		
	Total	Urbanas	Rurales	Total	Urbanas	Rurales
TODOS LOS TIPOS	7.104	6.000	1.104	100	100	100
Casas	4.932	4.161	771	69	69	70
Casas A	3.789	3.420	369	53	57	33
Casas B	1.144	741	402	16	12	37
Departamentos	1.266	1.262	4	18	21	0
Viviendas precarias	535	425	110	8	7	10
Ranchos	289	80	209	4	1	19
Piezas de inquilinato	64	61	3	1	1	0
Otros	16	9	7	0	0	1

Cuadro VI - Los tipos de vivienda por regiones

(en porcentaje)

Regiones (1)	Todos los tipos	Casas A	Deptos.	Casas B	Resto (2)
Todo el país	100	53	18	16	13
Metropolitana	100	47	35	8	10
Pampeana	100	66	9	16	9
Cuyo	100	62	8	19	11
Patagonia	100	53	6	24	17
Noroeste	100	40	3	30	27
Nordeste	100	27	2	41	30

- (1) *Metropolitana*: Capital Federal y partidos del Gran Buenos Aires.
Pampeana: Resto de Buenos Aires, Santa Fe, Entre Ríos, Córdoba y La Pampa.
Cuyo: Mendoza, San Juan y San Luis.
Nordeste: Corrientes, Chaco, Formosa y Misiones.
Noroeste: Catamarca, La Rioja, Tucumán, Salta, Jujuy y Santiago del Estero.
Patagonia: Neuquén, Río Negro, Chubut, Santa Cruz y Tierra del Fuego.


- (2) Viviendas precarias, ranchos, piezas de inquilinato y "otro tipo".

TAMAÑO DEL HOGAR, CANTIDAD DE CUARTOS Y PERSONAS POR CUARTOS EN 1980

VIVIENDAS PARTICULARES OCUPADAS


● N° DE PERSONAS EN EL HOGAR

% DE VIVIENDAS




● N° DE CUARTOS EN LA VIVIENDA

% DE VIVIENDAS



● N° DE PERSONAS POR CUARTO

% DE VIVIENDAS



**Cuadro VII - Cuartos por vivienda y personas por cuarto,
según tipo de vivienda**

Tipo	Promedio de cuartos por vivienda	Promedio de personas por cuarto
Todos los tipos	3,02	1,28
Casas A	3,53	1,09
Departamentos	2,88	1,05
Casas B	2,47	1,80
Resto*	1,75	2,51

* Viviendas precarias, ranchos, piezas de inquilinato y viviendas de "otro tipo".

**Cuadro VIII - Personas por cuarto en 1960 y 1980, por jurisdicciones
(en viviendas particulares ocupadas)**

	1960	1980		1960	1980
Capital Federal	1,21	0,97	Chubut	1,51	1,41
La Pampa	1,24	1,05	La Rioja	1,77	1,44
Córdoba	1,29	1,12	Catamarca	1,74	1,46
Resto Pcia. Bs. As.	1,22	1,16	Misiones	1,67	1,57
Santa Fe	1,29	1,18	Río Negro	1,40	1,61
Mendoza	1,35	1,22	Corrientes	1,88	1,62
San Luis	1,45	1,23	Salta	1,82	1,63
T. del Fuego	1,17	1,24	Neuquén	1,67	1,65
TOTAL DEL PAIS	1,40	1,28	Jujuy	1,77	1,66
Santa Cruz	1,14	1,29	Tucumán	2,17	1,70
Entre Ríos	1,53	1,33	Chaco	2,06	1,73
San Juan	1,50	1,36	S. del Estero	2,07	1,74
Partidos del Gran Bs. As.	1,40	1,37	Formosa	2,31	1,95

Antigüedad de la construcción

En este Censo se ha introducido por primera vez una pregunta sobre la antigüedad aproximada de la construcción original, que permite analizar este importante aspecto del patrimonio habitacional del país y relacionarlo con otras variables censales como el tipo y el tamaño de la vivienda y el régimen de tenencia.

La clasificación distingue seis tramos de antigüedad, el primero de los cuales es "hasta 5 años" y el último "más de 50", y está referida a los diversos tipos de vivienda.

Las construcciones de los últimos 20 años superan en cantidad a las más antiguas (cuadro IX), las anteriores a 1930 no llegan a una de cada diez.

Cuadro IX - Las viviendas son, en su mayoría, de los últimos 20 años

La mayor parte de las viviendas particulares ocupadas del país, censadas en 1980, han sido construidas durante los 20 años anteriores. La distribución según antigüedad aproximada era la siguiente (cuadro 3):

	%
Hasta 5 años	18
6 a 10 años	18
11 a 20 años	22
21 a 30 años	17
31 a 50 años	15
Más de 50 años	9
TOTAL	100

En esto, desde luego, no hay uniformidad entre los diversos tipos de vivienda (cuadro X). Aparecen como más durables las casas A y los departamentos, de construcción más reciente las casas B y las viviendas precarias y ranchos, y notablemente viejos los edificios donde perduran las piezas de inquilinato: las dos terceras partes de éstas tienen más de 30 años, y la mitad supera los 50.

Cuadro X - Antigüedad predominante en cada tipo de vivienda

Varía considerablemente la edad de la construcción según el tipo de vivienda. Esta es la antigüedad predominante en cada tipo (cuadro 3):

Tipo	Antigüedad	Viviendas de esa antigüedad %
Ranchos y viviendas precarias	Hasta 10 años	57
Casas B	Hasta 10 años	48
Departamentos	6 a 20 años	49
Casas A	11 a 30 años	44
Piezas de inquilinato	Más de 30 años	65

Cuanto más recientes son las viviendas menor es el número de cuartos y mayor el número de personas por cuarto (cuadro XI). En esta tendencia influye sensiblemente el hecho de que las unidades más modestas - las casas B, las viviendas precarias y los ranchos - son como se ha dicho, de construcción más reciente que las casas A y los departamentos, tipos que tienen generalmente más habitaciones y suelen albergar hogares de menor tamaño.

Cuadro XI - Cuartos y ocupantes según antigüedad

Las viviendas de construcción reciente son menos amplias, en número de cuartos, que las de mayor antigüedad, y además las habitan más personas por cuarto. Esto se explica porque las casas B, las viviendas precarias y los ranchos han sido levantados, en alta proporción, durante los últimos 10 años.

Antigüedad de la construcción	Cuartos por vivienda	Personas por cuarto
Hasta 5 años	2,51	1,66
6 a 10 años	2,81	1,46
11 a 20 años	3,04	1,28
21 a 30 años	3,30	1,12
31 a 50 años	3,36	1,05
Más de 50 años	3,34	1,06

Cuadro XII - En viviendas de qué tipo y antigüedad está la mayoría de la población

En tabulados no incluidos en este Resumen, el Censo clasifica a la población de viviendas particulares ocupadas, según tipo de viviendas y antigüedad de la construcción. Considerando las combinaciones tipo-antigüedad que acusan mayores frecuencias, resulta que el 79% de la población habita en unidades de estas características:

Tipo y antigüedad de las viviendas	Porcentaje de la población
Casas A de 11 a 30 años	23
Casas A de hasta 10 años	17
Casas A de más de 30 años	13
Casas B de hasta 20 años	13
Departamentos de 6 a 20 años	7
Viviendas precarias, ranchos, etc. de 6 a 20 años	6
	<hr/>
	79

Cuadro XIII - Matrimonios y viviendas en 10 años

Jurisdicción	Matrimonios celebrados en 1970-1979 (1)	Viviendas particulares ocupadas de hasta 10 años de antigüedad en 1980 (2)	Viviendas por matrimonio (3)
	a	b	$\frac{b}{a}$
TOTAL DEL PAIS	1.903.994	2.609.511	1,37
T. DEL FUEGO	1.335	3.405	2,55
NEUQUEN	13.432	31.097	2,31
FORMOSA	17.353	37.257	2,14
MISIONES	37.390	78.474	2,09
RIO NEGRO	23.373	47.485	2,03
CHACO	41.883	78.267	1,86
SANTA CRUZ	6.579	11.966	1,81
CHUBUT	16.146	28.556	1,76
JUJUY	27.420	43.811	1,59
BUENOS AIRES	701.018	1.061.644	1,51
SALTA	43.977	66.250	1,50
LA PAMPA	14.201	20.624	1,45
S. DEL ESTERO	39.573	56.286	1,42
CORRIENTES	42.673	59.441	1,39
SANTA FE	162.745	219.943	1,35
LA RIOJA	11.087	14.685	1,32
TUCUMAN	69.286	91.905	1,32
ENTRE RIOS	67.608	77.824	1,15
SAN JUAN	35.689	40.883	1,14
CORDOBA	161.951	183.017	1,13
CATAMARCA	12.749	14.347	1,12
SAN LUIS	14.936	16.279	1,08
MENDOZA	89.378	93.606	1,04
CAPITAL FEDERAL	258.846	232.459	0,89

(1) Fuente: Departamento de Estadística de Salud del Ministerio de Salud Pública y Medio Ambiente, salvo los datos de Capital Federal, Buenos Aires y Santa Fe, que proceden de las respectivas oficinas de estadística.

Han sido estimados por INDEC los siguientes datos que faltaban en la información recibida: Catamarca 1973-75, Córdoba 1976, Chaco 1975, Chubut 1971 y 1973-74, Entre Ríos 1974-76, La Pampa 1973, Río Negro 1971 y 1973, Salta 1974, San Juan 1976 y Santiago del Estero 1974 y 1979.

(2) Cuadro 3 de este volumen.

(3) Relación entre viviendas de hasta 10 años de antigüedad, censadas en 1980, y matrimonios celebrados durante los 10 años 1970-1979.

Cuando se relaciona el tipo de vivienda con su antigüedad, hay ciertas combinaciones que se dan con alta frecuencia y comprenden las unidades en las que vive una gran mayoría de la población (cuadro XII). Las más comunes son las casas A que tienen entre 11 y 30 años: el 23% de la población del país vive en ellas. Les siguen en frecuencia las casas A más nuevas, las más antiguas y sólo en cuarto lugar otros tipos de vivienda y de antigüedad.

¿Ha seguido la construcción de viviendas, durante la última década, el ritmo de constitución de nuevas familias? Una forma de acercarse a la respuesta es comparar el número de matrimonios celebrados en ese lapso con el de viviendas censadas que han sido construidas en los últimos diez años. Esa comparación se ofrece en el cuadro XIII. Permite apreciar que hay un número algo mayor de viviendas que de matrimonios celebrados. En la comparación por provincias se destacan las patagónicas, Formosa, Misiones y Chaco por el superávit de viviendas con relación a los matrimonios, mientras en la Capital Federal las unidades recientes no alcanzarían para satisfacer la presumible demanda de las nuevas familias. Es probable, sin embargo, que cierta cantidad de matrimonios celebrados en la Capital correspondan en realidad a residentes de los partidos vecinos, cuyas futuras viviendas estarían entonces incluidas en las de la provincia de Buenos Aires.

Régimen de tenencia

El título bajo el cual un hogar ocupa la vivienda tiene una especial importancia social y económica y se relaciona con la calidad de la vida de la población. Se trata no sólo de la aptitud física de la vivienda para ser adecuadamente habitable sino también de su función como modo visible de la presencia del hogar en el conjunto social.

Con ese significado es particularmente relevante el grado de extensión de la calidad de propietarios. En efecto: la propiedad de la vivienda es un elemento de arraigo social, de pertenencia al vecindario y a la comunidad local, de estabilidad y permanencia en el lugar, que permite afianzar los vínculos de amistad con las personas y de participación en las instituciones. Es también un factor de seguridad económica, con el alto valor psicológico que las familias atribuyen a tener "asegurado el techo", y más allá de su significado efectivo, tienen un valor simbólico de estabilidad e independencia que la convierte en una de las metas más deseadas para el progreso económico y social de la familia.

Cuadro XIV - Aumentan los propietarios y disminuyen los inquilinos

Es interesante comparar las formas de tenencia en 1960 y 1980. Han aumentado los propietarios y los ocupantes gratuitos, y han disminuido los inquilinos.

Los ocupantes en relación de dependencia han crecido en términos absolutos pero han bajado en proporción.

Viviendas particulares ocupadas según régimen de tenencia

	1960	%	1980	%
Propietarios	2.530.760	57,5	4.805.916	67,7
Inquilinos o arrendatarios	1.199.569	27,2	1.054.437	14,8
Ocupantes gratuitos	316.674	7,2	820.061	11,5
Ocupantes en relación de dependencia	231.168	5,3	338.234	4,8
Otros	125.028	2,8	85.205	1,2
TOTAL	4.403.199	100,0	7.103.853	100,0

La tenencia en la Argentina en los últimos 20 años evoluciona hacia la generalización de la propiedad de la vivienda (cuadro XIV). Los propietarios superan los dos tercios del total de ocupantes, habiéndose sumado más de dos millones a los que había en 1960. Los inquilinos, en cambio, han disminuido en términos absolutos y más aún en su proporción, reducida a la mitad de los que había hace 20 años.

Es llamativo también el incremento de los ocupantes gratuitos, tanto en zonas urbanas como en zonas rurales, pero más fuertemente en estas últimas. Queda para el análisis sociológico el interrogante sobre los factores vinculados con esa tendencia

El aumento de los propietarios merece desmenuzarse con mayor desagregación. El cuadro XV muestra que es más un fenómeno urbano que rural. En los pueblos menores y en el campo la proporción de propietarios en realidad ha bajado levemente, mientras en la ciudad ha subido de manera considerable. Es verdad que también ha descendido el porcentaje de inquilinos o arrendatarios rurales, pero esa disminución no se refleja en el aumento de propietarios sino en la de ocupantes gratuitos, como ya se ha mencionado.

Cuadro XV - El aumento de propietarios es sobre todo un fenómeno urbano

Las modalidades de tenencia son diferentes entre zonas urbanas y rurales, ya que en éstas con frecuencia la vivienda está vinculada con la explotación del campo. También los cambios han sido distintos.

Formas	Por ciento de viviendas por forma de tenencia			
	Urbanas		Rurales	
	1960	1980	1960	1980
TOTAL	100	100	100	100
Propietario	59,8	71,4	49,7	47,5
Inquilino o arrendatario	31,6	16,3	12,9	7,1
Ocupante gratuito	4,1	9,3	17,3	23,8
En relación de dependencia	2,9	2,1	13,1	19,5
Otras formas	1,6	1,0	6,9	2,1

En el cuadro XVI puede verse que la extensión de la propiedad se ha producido en casi todas las provincias, con la excepción de Formosa, donde se habría producido un singular proceso inverso, y de Santiago del Estero, Corrientes y Chaco, así como de Chubut, donde la situación es prácticamente estacionaria. Los distritos de mayor transformación han sido la Capital Federal y Tierra del Fuego, y es llamativo el nivel de propiedad alcanzado en dos jurisdicciones tan diferentes como los Partidos del Gran Buenos Aires y la provincia de La Rioja, donde casi las tres cuartas partes de los ocupantes son dueños de sus viviendas.

¿Qué relación existe entre régimen de tenencia y tipo de vivienda? Como ya se ha podido apreciar al analizarse la distribución por tipos, ésta importa una verdadera estratificación social, desde las casas A y los departamentos como nivel superior, las casas B como estrato intermedio y las viviendas precarias, ranchos y piezas de inquilinato como situaciones más desventajosas. En materia de tenencia, la propiedad es más común en los tipos más estables, es decir, las casas y departamentos, y entre ellos se da en el

Cuadro XVI - Propietarios de sus viviendas en 1960 y 1980 por jurisdicciones

Jurisdicción	% de viviendas ocupadas en propiedad	
	1960	1980
TOTAL DEL PAIS	57,5	67,7
Partidos del Gran Buenos Aires	67,2	74,9
La Rioja	64,5	74,1
La Pampa	59,3	71,5
Resto Prov. de Buenos Aires	58,6	70,7
Catamarca	65,6	70,7
Sata Fe	61,4	70,5
Entre Ríos	60,8	68,0
Capital Federal	45,6	67,8
Córdoba	59,6	66,7
San Luis	57,3	66,6
San Juan	51,9	62,8
Mendoza	52,6	60,7
Tucumán	47,4	60,5
Santiago del Estero	59,3	59,4
Corrientes	57,5	58,5
Río Negro	52,2	56,4
Chaco	54,1	54,5
Neuquén	50,5	54,1
Salta	45,4	52,1
Misiones	52,8	52,1
Jujuy	38,8	51,8
Santa Cruz	41,6	51,0
Chubut	49,9	50,6
Formosa	64,2	47,2
Tierra del Fuego	29,6	45,4

Cuadro XVII - La tenencia de los distintos tipos de vivienda

Donde hay más propietarios es en las casas A, y donde hay más inquilinos, obviamente, en las piezas de inquilinato. En las viviendas precarias y los ranchos, tomados en conjunto, se dividen por partes iguales los propietarios y los ocupantes gratuitos.

Porcentaje de viviendas según régimen de tenencia

Tipos	Propietarios	Inquilinos o arrendatarios	Ocupantes gratuitos	Dependientes y otros	Total
Todos los tipos	68	15	12	5	100
Casas A	79	11	6	4	100
Departamentos	63	29	5	3	100
Casas B	61	12	18	9	100
Viviendas precarias y ranchos	30	9	40	11	100
Piezas de inquilinato	3	93	0	4	100

orden mencionado: las casas A, los departamentos y las casas B. Los ocupantes de viviendas precarias y de ranchos son propietarios y ocupantes gratuitos por partes iguales. Y las piezas de inquilinato se califican por su propia denominación: 93% de ellas están ocupadas por inquilinos (cuadros XVII).


La información censal indica también otra relación: la del régimen de tenencia con la antigüedad de la construcción (cuadro XVIII). Cualquiera sea su antigüedad, más de la mitad de las viviendas están ocupadas por sus propietarios. Los inquilinos son el 15% en promedio, pero su proporción es menor en las viviendas de hasta 20 años de antigüedad, y mayor en las que tienen más de 30 años. El porcentaje de los demás tipos de tenencia (ocupantes gratuitos, en relación de dependencia y otros) es mayor que el de inquilinos en las viviendas de construcción más reciente.

Cuadro XVIII - Las viviendas alquiladas son más antiguas

Antigüedad de la construcción	Propietarios %	Inquilinos %	Otros %	Total %
Total de viviendas	68	15	17	100
Hasta 5 años	66	9	25	100
6 a 10 años	70	13	17	100
11 a 20 años	71	14	15	100
21 a 30 años	72	15	13	100
31 a 50 años	64	20	16	100
50 años y más	54	27	19	100

Fuente: Tabulado inédito del Censo que cruza las variables antigüedad y tenencia.

ANTIGÜEDAD APROXIMADA DE LA CONSTRUCCION ORIGINAL POR REGIMEN DE TENENCIA EN 1980



Material de construcción

La solidez del edificio es una condición indispensable para que la vivienda cumpla adecuadamente su función de albergar a la familia frente a los elementos naturales y a las vicisitudes del clima; de brindar seguridad que impida toda intrusión ajena tanto en medios populosos como aislados; de proteger la privacidad de la vida del hogar; de permitir un mantenimiento higiénico que proteja la salud de los ocupantes, y de conformar finalmente un ambiente visual grato para el sentido estético de la población.

En todo esto influyen fundamentalmente los materiales con los que se haya contado para la construcción de la vivienda. Un techo de cinc no ayuda a soportar los calores subtropicales, ni el piso de

Cuadro XIX - Materiales típicos de construcción

Se indica en este cuadro el material empleado para los pisos, las paredes exteriores y la cubierta exterior del techo de la mayoría de las viviendas de cada tipo. Se expresa también el porcentaje de esa mayoría.

Tipo de vivienda	Materiales de mayor frecuencia y porcentaje de viviendas de ese material					
	Piso		Paredes exteriores		Cubierta exterior del techo	
		%		%		%
Casa A	Mosaico o similar	79	Mampostería	95	Mosaico, losa o cubierta asfáltica	53
Departamento	Mosaico o similar	51	Mampostería	98	Mosaico, losa o cubierta asfáltica	88
Casa B	Cemento o ladrillo fijo	56	Mampostería	75	Chapa metálica	51
Pieza de inquilinato	Madera	41			Chapa metálica	48
	Cemento o ladrillo fijo	32	Mampostería	77	Mosaico, losa, etc.	36
Rancho, vivienda precaria y otro tipo			Mampostería	28	"Otros materiales"	42
	Tierra	53	Madera	27	Chapa metálica	39

tierra a evitar enfermedades infecciosas. Está menos expuesto un hogar con sólidas paredes de ladrillo que con delgados tabiques de "otros materiales". Un techo de tejas o un piso de madera agregan atractivo a la casa para el transcurso de la vida cotidiana.

Cuadro XX - Indicadores de calidad de la vivienda según materiales de construcción, por jurisdicciones

Jurisdicción	Porcentaje de viviendas con los materiales indicados		
	Piso	Paredes exteriores	Cubierta exterior del techo
	Mosaico o similar o madera	Mampostería	Mosaico, losa, cubierta asfáltica o teja
TOTAL DEL PAIS	67	84	54
Capital Federal	96	97	91
Córdoba	75	96	79
Santa Fe	73	91	58
Partidos Gran Bs. As.	69	87	64
Resto Pcia. Bs. As.	74	92	34
La Pampa	73	89	38
T. del Fuego	80	35	79
San Luis	58	79	56
Chubut	64	78	45
Mendoza	63	60	49
Santa Cruz	76	75	19
Entre Ríos	58	87	23
Neuquén	48	76	38
La Rioja	43	67	50
Tucumán	48	71	38
Río Negro	50	80	26
San Juan	53	48	42
S. del Estero	37	68	37
Salta	43	55	33
Catamarca	39	48	37
Chaco	32	70	21
Jujuy	32	61	23
Corrientes	35	67	11
Misiones	67	30	10
Formosa	25	54	12

Las jurisdicciones están ordenadas según su rango en el conjunto de indicadores.

El Censo registró separadamente cuál es el material predominante en la construcción de los pisos, de las paredes exteriores y de la cubierta exterior del techo, con 5, 4 y 6 alternativas de materiales, respectivamente, como puede verse en el facsímil del cuestionario que antecede a los cuadros estadísticos. El cuadro 4 clasifica esa información, indicando para cada tipo de vivienda la cantidad de unidades construidas con cada material. Estos datos se dan por provincia y distinguiendo las zonas urbana y rural.

En el cuadro XIX de este texto se muestra cuales son los materiales más empleados en los diversos tipos de viviendas. Cabe destacar especialmente:

- Los pisos de las casas A son en su gran mayoría de mosaico;
- También en los departamentos, aunque en menor proporción, porque muchos de ellos (44%) tienen pisos de madera;
- La mayoría de los ranchos y viviendas precarias tienen piso de tierra;
- La mampostería predomina en las paredes exteriores en todos los tipos;
- El mosaico, losa o cubierta asfáltica es el material de techo más común en los departamentos y las casas A, y la chapa metálica en las casas B y las piezas de inquilinato.

La comparación entre provincias se ha hecho considerando qué porcentaje de las viviendas de cada una tiene sus pisos, paredes o techos de los materiales que aparecen como los más adecuados (cuadro XX). La Capital Federal aventaja netamente, con ese criterio, a los demás distritos. En segundo lugar aparece Córdoba y luego, en situación similar Santa Fe y los Partidos del Gran Buenos Aires. En el otro extremo la situación menos ventajosa es la de Formosa, y luego las de Misiones, Corrientes, Jujuy, Chaco y Catamarca.

Otra diferencia sustancial resulta de comparar los materiales empleados para las viviendas urbanas y las rurales (gráfico 6). En los pisos predominan el mosaico en las ciudades y el cemento o ladrillo fijo, así como la tierra, en las zonas rurales. En las paredes se emplea con preferencia la mampostería en ambos casos, sólo que la proporción es muy alta en las viviendas urbanas y menor en las rurales. Finalmente en las ciudades el techo más común es el de mosaico, losa o cubierta asfáltica, mientras en los pueblos y el campo lo son la chapa metálica y el techo de "otros materiales".

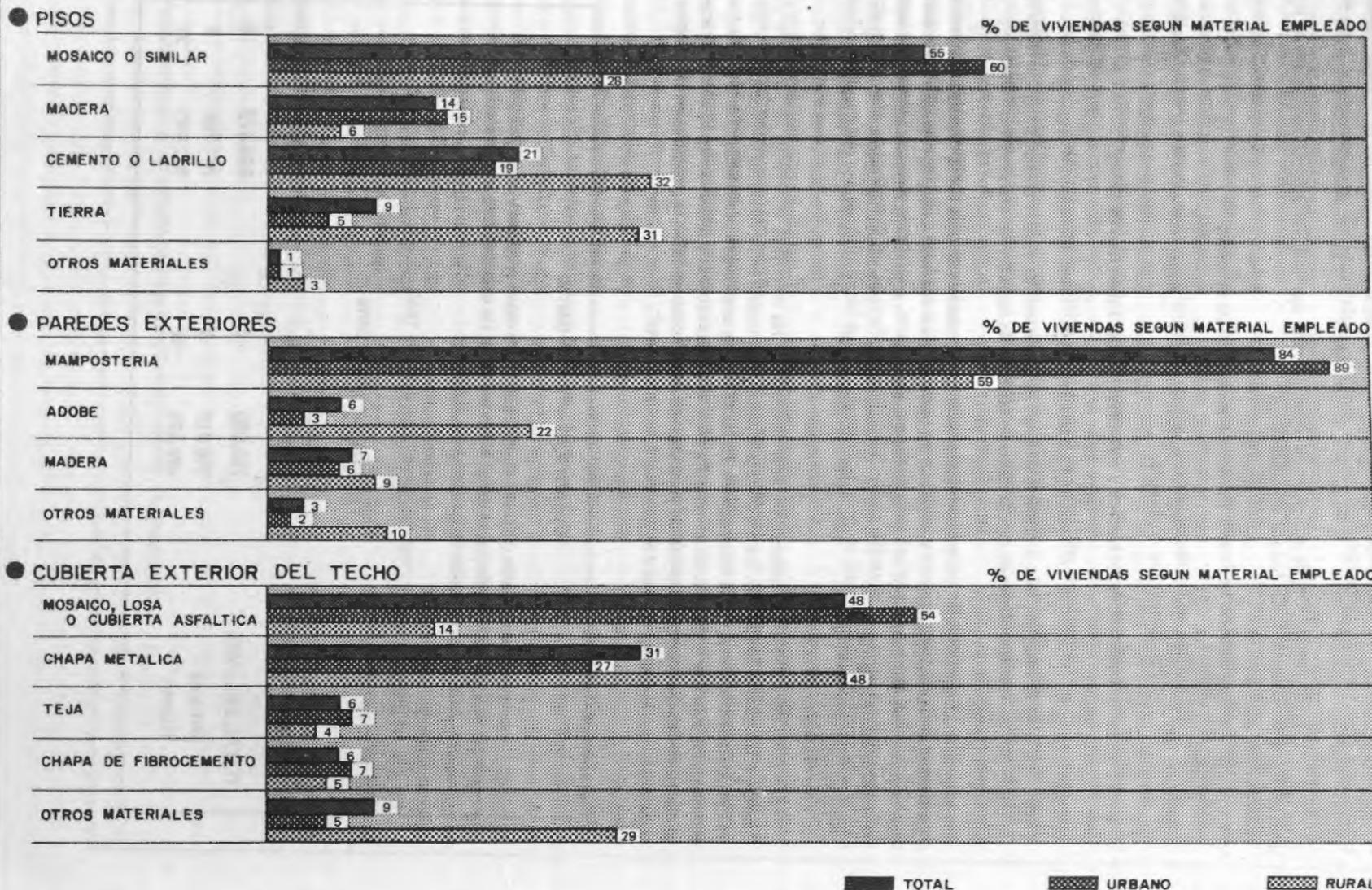
Cuadro XXI - Piso de tierra

Las viviendas con piso de tierra disminuyen en cantidad absoluta y en proporción, pero todavía hay 624.000 unidades, es decir, el 9% del total. De ellas 342.000 son rurales y constituyen el 31% de las viviendas de los pueblos y el campo.

La tendencia puede verse comparando los datos de 1960 y 1980.

	Viviendas con piso de tierra			
	1960		1980	
	Nº	%	Nº	%
TOTAL DEL PAIS	795.690	18	624.378	9
Urbanas	306.318	9	281.795	5
Rurales	489.372	48	342.583	31

DIFERENCIA URBANO-RURAL EN LOS MATERIALES DE CONSTRUCCION DE LA VIVIENDA



Servicios disponibles

Si los materiales de construcción permiten evaluar la solidez y otras condiciones **estructurales** de la casa, las facilidades para el **funcionamiento** y el desarrollo de la vida del hogar están dadas principalmente por los servicios disponibles en la vivienda. El Censo ha inventariado seis tipos de servicios, cuya información detallada se encuentra en estos cuadros, a saber:

- Alumbrado (cuadro 5)
- Combustible para cocinar (cuadro 5)
- Procedencia del agua (cuadro 6)
- Sistema de provisión del agua (cuadro 6)
- Servicio sanitario (cuadro 7)
- Instalación para bañarse (cuadro 7)

Los datos de esos cuadros comprenden el número de viviendas en cada situación respecto de esos servicios, clasificados además por tipo de vivienda y por zonas urbana y rural. Como resumen se da en el cuadro XXII de este texto el cruce simple del tipo de vivienda con la dotación de servicios, que ofrece un panorama general de la situación.

Como aspectos más llamativos de este panorama puede anotarse los siguientes:

- Los departamentos aparecen como el tipo de vivienda mejor dotado de todos los servicios. El de electricidad de red pública y el de gas de red o envasado llegan al 100% de las unidades.
- Sólo el 5% de las casas B y de los ranchos y viviendas precarias tienen agua por cañería dentro de la vivienda.
- Todas las casas A disponen de retrete con descarga de agua, pero sólo el 34% tienen desagüe a red pública.
- El 89% de las casas B y el 95% de los ranchos y viviendas precarias carecen de ducha o bañera.

Para la comparación de situaciones en lugares distintos o en diferentes momentos, es útil tomar un solo indicador para cada servicio, indicador que expresa la proporción de viviendas que están adecuadamente dotadas. En el gráfico 7 y en los cuadros XXIII y XXIV se emplean los siguientes indicadores:

- Sobre **alumbrado**: viviendas con electricidad de red pública o por generación propia.
- Sobre **combustible para cocinar**: viviendas con gas de red o envasado.
- Sobre **procedencia del agua**: viviendas con agua corriente de red o perforación.
- Sobre **sistema de abastecimiento del agua**: viviendas con provisión por cañería dentro de la vivienda.
- Sobre **servicio sanitario**: viviendas que tienen retrete con descarga de agua.
- Sobre **instalación para bañarse**: viviendas que tienen ducha o bañera con agua caliente y fría.

La primera comparación se presenta en el gráfico 7 entre las viviendas urbanas y rurales, que son respectivamente el 84% y el 16% del total. En todos los rubros la situación urbana es superior a la del campo. Las principales diferencias aparecen en la disposición de electricidad, en el abastecimiento del agua por cañería dentro de la casa, y sobre todo en la posesión de ducha o bañera con agua caliente y fría.

También es interesante comparar la situación por provincias y otras jurisdicciones (cuadro XXIII). Varía desde la dotación más completa en la Capital Federal hasta la menor en Misiones. Pero aparte de las diferencias entre las provincias individuales, se nota una clara gradación por regiones, en este orden: Área Metropolitana, Región Pampeana, Patagonia, Cuyo, Noroeste y Nordeste. Muy pocas provincias se apartan de este orden: Mendoza y Tierra del Fuego hacia arriba, y hacia abajo Entre Ríos y Río Negro.

Finalmente, con algunos indicadores que puede construirse también para 1960, se muestran los cambios producidos en 20 años (cuadro XXIV). La electrificación ha tenido un progreso sustancial, y en menor grado han mejorado los otros servicios.

Cuadro XXII - Servicios disponibles por tipo de vivienda
1980
(en por ciento)

Servicios	TOTAL	Tipo de vivienda				
		Casa A	Casa B	Depar- tamento	Pieza de inquilinato	Rancho, viv. precaria y otro
ALUMBRADO						
TOTAL	100	100	100	100	100	100
Electricidad de red pública	86	97	66	100	94	43
Electricidad por generación propia	1	1	1	0	0	1
No tiene electricidad	13	2	33	0	6	56
COMBUSTIBLE PARA COCINAR						
TOTAL	100	100	100	100	100	100
Gas de red	29	27	2	80	25	0
Gas envasado	59	70	71	20	62	50
Otro combustible	12	3	27	0	13	50
PROCEDENCIA DEL AGUA						
TOTAL	100	100	100	100	100	100
Agua corriente de red	61	67	29	93	85	26
Perforación	23	27	33	5	5	25
Pozo	8	4	20	1	3	19
Otra procedencia	8	2	18	1	7	30
PROVISION DE AGUA						
TOTAL	100	100	100	100	100	100
Cañería dentro de la vivienda	73	100	5	99	69	5
Canilla fuera de vivienda dentro terreno	10	0	39	1	19	24
Canilla fuera de vivienda y del terreno	3	0	10	0	4	16
Otro sistema	14	0	46	0	8	55
RETRETE						
TOTAL	100	100	100	100	100	100
Con descarga de agua y desagüe a red pública	34	34	1	85	56	1
Con descarga de agua y otro sistema de desagüe	43	66	21	14	21	16
Sin descarga de agua	18	0	67	1	17	58
No tiene	5	0	11	0	6	25
DUCHA O BAÑERA						
TOTAL	100	100	100	100	100	100
Con agua caliente y fría	52	67	2	87	21	1
Con agua fría solamente	21	31	9	11	47	4
No tiene	27	2	89	2	32	95

Cuadro XXIII - Indicadores de equipamiento de la vivienda, por jurisdicciones

1980

Por ciento de viviendas que cuentan con los servicios indicados

Jurisdicción	Alumbrado	Combustible para cocinar	Procedencia del agua	Sistema de provisión del agua	Servicio sanitario	Ducha o bañera
	Electricidad de red pública o por generación propia	Gas de red o envasado	Agua corriente de red, o perforación	Cañería dentro de la vivienda	Retrete con descarga de agua (a red pública u otro desagüe)	Con agua caliente y fría
TOTAL DEL PAIS	87	88	84	73	77	52
CAPITAL FEDERAL	100	99	99	99	99	90
PDOS. GRAN BS. AS.	97	97	91	77	86	52
RESTO PROV. BS. AS.	90	93	90	80	85	54
MENDOZA	91	94	81	76	80	65
SANTA FE	89	92	90	77	79	49
T. DEL FUEGO	96	87	81	67	73	59
CORDOBA	85	90	82	76	78	50
LA PAMPA	84	85	85	76	76	52
SANTA CRUZ	92	81	85	67	69	59
CHUBUT	83	76	84	65	69	52
SAN JUAN	86	86	76	64	67	50
NEUQUEN	82	81	81	63	67	45
SAN LUIS	73	77	77	62	65	41
RIO NEGRO	79	77	77	58	61	43
ENTRE RIOS	71	74	77	60	65	36
LA RIOJA	71	68	77	56	58	34
TUCUMAN	73	75	80	49	54	26
JUJUY	70	64	74	47	52	23
SALTA	65	63	74	47	52	28
CATAMARCA	60	56	68	47	50	28
CORRIENTES	59	58	56	37	41	22
S. DEL ESTERO	47	50	51	34	35	20
CHACO	54	59	39	30	32	17
FORMOSA	46	50	44	26	33	12
MISIONES	47	45	25	25	25	15

Las jurisdicciones están ordenadas según su rango en el conjunto de indicadores.

INDICADORES DE EQUIPAMIENTO DE LA VIVIENDA

COMPARACION URBANO - RURAL 1980




GRAFICO 7

Cuadro XXIV - Progreso del equipamiento en 20 años

Para comparar los servicios disponibles en 1960 y en 1980 pueden considerarse tres de los indicadores empleados en el cuadro anterior, pues no hay datos cotejables de 1960 para los otros. De todas maneras permiten comprobar un progreso en la dotación de servicios de las viviendas.

Indicadores de servicios	Por ciento de viviendas que contaban con los servicios indicados	
	1960	1980
Alumbrado		
Electricidad de red pública o por generación propia	69	87
Procedencia del agua		
Agua corriente de red, o perforación (1)	80	84
Servicio sanitario		
Retrete con descarga de agua	62	77

(1) En 1960, agua provista por servicio público, moto bomba o bomba a mano.

Las casas en el Primer Censo Nacional

El Censo Nacional de 1869 clasificaba las viviendas en **casas de azotea, casas de teja, casas de madera y casas de paja**. Dentro de cada clase las subclasificaba según el número de cuerpos: de tres o más, de dos o de uno.

En las páginas siguientes se transcribe en facsímil el comentario y el resumen para todo el país, y un cuadro sobre los partidos del Norte de la provincia de Buenos Aires.

Edificación—No ofrece mayores diferencias de unos á otros estados la relacion de edificios con la poblacion.

En todos la proporcion con los individuos y las familias es mas ó menos aproximada.

El término medio para toda la república es de 692 habitantes por cada 100 casas. Y en todos los estados, la proporcion se aproxima á las mismas cifras.

Recordaremos de paso, que, en Bélgica, años anteriores, la proporcion de los habitantes era de 540, término medio, en todo el reino, por cada 100 casas. Observándose mas habitantes relativamente en las urbanas.

El total de casas en toda la república era de 262,433, comprendidas de azotea y teja 54,760, y 207,673 de madera, caña y paja.

En el resumen déjase ver que Buenos Aires tiene mas casas de azotea que todos los otros estados reunidos. Si á esto se agrega el inmenso valor, como la estension, mucho mayor, que asumen los edificios en este estado, puede asegurarse sin exajeracion que, valorizados unos y otros, representarian cuatro veces mas los de Buenos Aires, que todos los de igual clase (de azotea y teja) de toda la república. Este dato, por fuerte que parezca, dá la medida exacta de la inmensa riqueza relativa de Buenos Aires.

Se puede apreciar acertadamente la importancia de estos hechos en el detalle que sigue:

CASAS		
	DE AZOTEA Y TEJA	DE MADERA Y PAJA
En Buenos Aires.....	27,835	50,803
« Santa-Fé.....	3,230	11,837
« Entre-Rios.....	3,176	19,576
« Corrientes.....	3,648	17,209
« Córdoba.....	2,499	27,141
« San Luis.....	120	7,849
« Santiago.....	237	7,814
« Mendoza.....	2,309	6,558
« San Juan.....	5,343	3,080
« Rioja.....	1,066	5,684
« Catamarca.....	1,496	9,827
« Tucuman.....	1,569	13,744
« Salta.....	1,703	10,789
« Jujuí.....	527	6,091
« Colonia Galense..	2	31
	54,760	207,673
	262,433	

(CONTINUACION DE LA TABLA N° 9.)

Resúmen de casas,

PARTIDOS	ESTENSION		HABITANTES		CASAS DE AZOTEA		
	LEGUAS	KILOMETROS	LEGUA	KILOMETRO	DE TRES	DE DOS	DE UN
	CUADRADAS	CUADRADOS	CUADRADA	CUADRADO	CUERPOS ó MAS	CUERPOS	CUERPO
NOORTE							
Martin García.....	0,25	7,76	880	28,35	—	—	1
Belgrano.....	2,08	64,59	1326,92	42,73	2	15	422
San Martín.....	4,34	134,77	660,60	21,27	—	7	152
San Isidro.....	2,64	81,98	1498,11	48,24	1	12	182
San Fernando.....	1,76	54,65	2360,25	76,01	—	17	247
Conchas y Tigre.....	47,32	1469,52	60,23	1,94	2	18	80
Zárate.....	35,70	1108,66	105,43	3,39	—	1	68
Baradero.....	73,24	2274,46	67,16	2,15	2	6	192
San Pedro.....	78,57	2439,99	67,62	2,17	—	4	207
Ramallo.....	76,70	2381,91	40,92	1,31	—	4	66
San Nicolás.....	28,83	895,31	320,29	10,31	—	19	688
Pilar.....	27,54	855,25	134,64	4,33	—	17	80
Exaltacion de la Cruz.....	75,20	2335,33	52,79	1,69	—	—	105
San Andrés de Giles....	42,90	1332,25	89,04	2,86	—	8	111
San Antonio de Arco.....	38,11	1183,50	73,83	2,37	—	2	121
Arrecifes.....	66,04	2050,87	64,27	2,06	1	5	147
Pergamino.....	118,12	3668,21	65,67	2,11	—	63	463
Rojas.....	130,68	4058,26	22,71	0,73	1	49	169
Frontera.....	—	—	—	—	—	—	2
SUMAS.....	850,02	26397,27	84,98	2,73	9	247	3503

individuos y familias.

CASAS DE TEJA		CASAS DE MADERA		CASAS DE PAJA	TOTAL DE CASAS	INDIVIDUOS	FAMILIAS	PROPORCION POR CADA 100 CASAS	
DE DOS CUERPOS	DE UN CUERPO	DE DOS CUERPOS	DE UN CUERPO	DE UN CUERPO	INDIVIDUOS			FAMILIAS	
—	—	—	—	29	30	220	29	733	96
—	—	—	6	111	556	2760	467	552	93
—	—	18	8	328	513	2867	463	573	92
2	17	—	8	434	656	3955	548	988	91
—	—	—	19	644	927	4154	836	461	92
—	—	9	81	410	600	2851	526	475	87
—	—	—	2	512	583	3764	599	753	119
—	—	—	37	871	1108	4919	824	447	75
—	—	—	29	737	977	5313	932	591	103
—	—	—	7	694	771	3140	740	448	105
—	—	1	21	1032	1761	9234	1759	543	103
—	—	—	70	499	666	3708	707	618	117
—	—	—	31	670	806	3970	618	496	77
—	—	—	66	607	792	3820	624	545	89
—	—	—	78	359	560	2814	486	562	97
—	5	—	151	517	826	4245	777	530	97
—	—	—	22	965	1513	7757	1147	517	76
—	—	—	17	470	706	2968	478	424	68
—	—	—	—	—	12	449	7	3741	58
2	22	28	653	9889	14353	72688	12567	508	86

ASPECTOS OPERACIONALES Y METODOLOGICOS

1 - Antecedentes generales

El objetivo fundamental de un censo de población y vivienda es recoger y compilar datos sobre los principales aspectos demográficos, sociales y habitacionales de la población de un país. De acuerdo con la tradición y la experiencia universales, los censos son la mejor fuente para obtener dicha información.

Teniendo presente la importancia de contar con esa base estadística para el conocimiento de la Argentina, y atendiendo además a recomendaciones internacionales en la materia, la ley nacional N° 17.622, que rige las actividades estadísticas en todo el país, dispuso la realización de los censos de población y vivienda cada diez años.

En cumplimiento de estos preceptos el Poder Ejecutivo dictó el decreto N° 2781 del 2 de noviembre de 1979 que ordenó el levantamiento en 1980 del séptimo censo nacional de población y vivienda, declarándolo de interés nacional. Asignó al Instituto Nacional de Estadística y Censos la programación técnica y la metodología censal y creó el Comité Ejecutivo Nacional del Censo de 1980 para llevar a cabo el operativo. De acuerdo con dicho decreto el señor Ministro de Economía designó al Presidente del Comité y a los demás integrantes: Vicepresidente y Asesores representantes del Ministerio del Interior, de la Secretaría de Planeamiento y de la Municipalidad de la Ciudad de Buenos Aires. Posteriormente los gobiernos de las provincias, del Territorio Nacional de la Tierra del Fuego, Antártida e Islas del Atlántico Sur y de la Municipalidad de la Ciudad de Buenos Aires dictaron decretos constituyendo Comités Censales locales en sus respectivas jurisdicciones. Las Direcciones Provinciales de Estadística jugaron un importante papel, dado que sus Directores actuaron como Secretarios Ejecutivos de estos Comités y tuvieron a su cargo la responsabilidad de las tareas de relevamiento en cada provincia.

Todos los Comités Censales locales funcionaron activamente en intensa colaboración con el Comité Ejecutivo Nacional, habiéndose realizado numerosas reuniones de trabajo con los Directores Provinciales de Estadística, así como visitas a las provincias del presidente y otros integrantes del Comité Nacional.

La organización del trabajo de campo se correspondió con la subdivisión político-administrativa, o sea que a partir de la jurisdicción provincial, bajo la responsabilidad de los Comités Censales locales, la siguiente unidad fue el departamento o partido, unidad que estuvo a cargo de un Jefe de Departamento. Las subdivisiones menores fueron áreas exclusivamente censales: la Fracción, el Radio y el Segmento, cuyos responsables fueron respectivamente el Jefe de Fracción, el Jefe de Radio y el Censista.

Las tareas de empadronamiento se efectuaron principalmente a través de la infraestructura del sistema escolar primario y los censistas se desempeñaron por carga pública sin percibir remuneración alguna por el tiempo dedicado a la tarea.

Se utilizó el método de la entrevista directa para la recolección de los datos, durante la cual la información correspondiente a cada persona y a cada vivienda fue obtenida y anotada en el cuestionario por el censista. El censo fue "de hecho", lo que significa que fueron censadas las personas que se encontraban presentes en la vivienda la noche anterior al día del censo. Este es el criterio que se ha usado tradicionalmente en nuestro país, a diferencia de los censos "de derecho" en los que son censadas las personas que residen habitualmente en la vivienda, estén o no presentes en el momento del censo.

Se llevó a cabo en el mes de octubre, en consideración a las condiciones climáticas del país en esa época, El día elegido fue el miércoles 22, que fue declarado feriado nacional por Ley N° 22.307, como se había hecho para la fecha de relevamiento de los censos anteriores.

Para el diseño y ejecución de la campaña publicitaria se contrató a una importante agencia, considerándose que para conseguir en el público una disposición favorable y un conocimiento adecuado respecto del censo convenía aplicar las técnicas modernas de una organización especializada. La muy amplia colaboración obtenida por parte de los censados, censistas y autoridades demostró el éxito de la campaña de difusión realizada.

2 - Cartografía

Para el relevamiento son necesarios mapas y planos de contenido y tamaño apropiados para garantizar la cobertura total sin omisiones ni duplicaciones, determinar la mejor ruta para llegar hasta el área de empadronamiento y dentro de ella medir distancias, localizar viviendas y servir como instrumento de control.

En materia de cartografía censal las tareas comenzaron en los primeros meses de 1979. Las definiciones acerca del programa cartográfico están contenidas en la publicación "Conceptos y recomendaciones básicas sobre cartografía estadística" elaborada por el INDEC. Se obtuvieron importantes progresos en materia de actualización, principalmente de la cartografía urbana.

El listado o recuento de viviendas fue una tarea de gran magnitud, indispensable para delimitar correctamente las subdivisiones censales operativas (fracción, radio, segmento). Una innovación importante fue la utilización de los listados de facturación eléctrica para las grandes ciudades como alternativa para obviar la realización del listado mediante personal de campo.

Si bien la cartografía y el listado de viviendas se efectuó operativamente en forma descentralizada, el Comité Ejecutivo Nacional brindó asistencia técnica y financiera a las provincias.

3 - Uso del muestreo en el relevamiento

Las técnicas de muestreo en el relevamiento de la población y la vivienda han sido aplicadas en este Censo por primera vez en el país. Estas técnicas vienen siendo utilizadas en censos de otros países porque su uso disminuye el número de censistas requeridos, facilita el control de calidad de la información, reduce el costo de procesamiento y acelera la publicación de los datos.

Con ese fin se resolvió aplicar el muestreo en las áreas más pobladas, a saber:

- a) La Capital Federal.
- b) Las provincias de Buenos Aires, Córdoba, Entre Ríos y Santa Fe.
- c) Las ciudades con población estimada en más de 100.000 habitantes en otras provincias, es decir, Mendoza, San Miguel de Tucumán, San Juan, Salta, Resistencia, Corrientes, Santiago del Estero, Posadas y San Salvador de Jujuy.

En estas áreas se utilizaron dos tipos de cuestionarios: uno extenso, cuestionario ampliado (A), aplicado a una muestra de las viviendas y su población; y uno reducido, cuestionario básico (B), aplicado a todas las demás viviendas del área muestreada. El cuestionario ampliado incluye todas las preguntas del básico y otras adicionales.

En las demás áreas del país, donde no se empleó el muestreo, se aplicó a toda la población el cuestionario ampliado (A).

Para determinar cuáles viviendas debían ser censadas con cuestionario ampliado (A) en las áreas muestreadas, se consideró como unidades de muestreo a los **segmentos**, que son subdivisiones de los radios censales y están constituidos por aproximadamente 40 viviendas contiguas en las ciudades de Buenos Aires, Córdoba y Rosario, y 20 en las demás áreas de la muestra.

En la Capital Federal y en los partidos del Gran Buenos Aires se obtuvo una muestra del 10%: mediante un procedimiento aleatorio se seleccionó 1 de cada 10 segmentos para ser censados con el cuestionario ampliado (A). En las otras áreas muestreadas, se seleccionó 1 de cada 5 segmentos (20%) para aplicar dicho cuestionario.

Fueron excluidas del procedimiento de muestreo: a) las viviendas colectivas con capacidad de alojamiento para 20 ó más personas; b) los partidos o departamentos con población menor de 13.000 habitantes, y c) algunas zonas geográficas de particular relevancia de las provincias de Entre Ríos y Santa Fe. En todos estos casos fueron censadas con cuestionario (A) todas las viviendas y personas.

De esta manera alrededor del 33% de las viviendas del país resultaron censadas con el cuestionario ampliado (A) y el 67% restante con el cuestionario básico (B). Toda la población, pues, ha respondido a las preguntas básicas, que están contenidas en ambos cuestionarios, y cuyos resultados se han presentado en la serie B de publicaciones sobre "Características Generales".

Estimación de las características de las viviendas particulares ocupadas en las áreas muestreadas

Para estimar, con los datos obtenidos por muestra, las características de las viviendas en el universo, se han empleado los procedimientos estadísticos establecidos por la teoría del muestreo, que son de habitual aplicación en los censos de los países más experimentados en esta forma de relevamiento.

El procedimiento de estimación, que esencialmente consistiría en multiplicar los datos obtenidos sobre cada vivienda particular ocupada de la muestra por el número de veces en que ésta está contenida en el universo (5 en una muestra del 20%, ó 10 en una del 10%), requirió sin embargo algunos pasos más complejos para evitar que posibles diferencias entre la estructura del universo y la de la muestra disminuyeran la precisión de las estimaciones. Estos pasos fueron sintéticamente los siguientes:

1. Delimitar en cada partido, departamento o distrito de las áreas muestreadas, una o más unidades geográficas, que se denominan "áreas de ponderación", tales que: a) cada una tenga como mínimo 3.000 viviendas; b) cada una esté ubicada íntegramente, dentro de lo posible, en zona urbana o en zona rural, y c) en conjunto comprendan todas las viviendas del partido, departamento o distrito (1).
2. Dentro de cada "área de ponderación", clasificar todas las viviendas particulares ocupadas en 32 estratos, según el tipo de vivienda y el número de sus ocupantes, como se indica en el recuadro de la próxima página.
3. Calcular el **peso** o **factor de ponderación** de las viviendas de cada estrato que están en la muestra. Este peso es el cociente entre el número total de viviendas particulares ocupadas en un estrato y el número de aquéllas incluidas en la muestra (o sea censadas con el cuestionario A) (2).

(1) Estas mismas áreas de ponderación se emplearon también para la estimación de las características de las personas, relevadas con el cuestionario ampliado del censo de población.

(2) En la práctica, para evitar las complicaciones y redondeos que hubiera provocado el uso de pesos con cifras decimales, se empleó un procedimiento equivalente que los evita. La división del universo del estrato por la muestra se llevó sólo a un cociente entero P. De esa división queda un resto entero R. El peso de las viviendas de la muestra es P, salvo el de R viviendas, elegidas al azar, cuyo peso es $P + 1$.

Por ejemplo, si en un estrato dado hay 1.280 viviendas de las cuales 125 están en la muestra, el peso de cada una de estas sería 10,2. Pero para evitar los decimales, se llevó la división sólo hasta obtener el cociente entero 10, quedando un resto de 30 viviendas. Se asignó entonces el peso 10 a 125 viviendas menos 30, elegidas al azar, y el peso $10 + 1$ a esas 30. Los dos productos, 95×10 y 30×11 , suman las 1.280 viviendas del estrato.

4. Incorporar al registro de cada vivienda de la muestra - es decir, asignar a cada vivienda de manera fija - el peso o factor de ponderación que le corresponde.
5. Para estimar la cantidad de viviendas con determinada característica en un área geográfica, contar cada vivienda de la muestra con esa característica, tantas veces como lo indica su peso o factor de ponderación.

Estratos de viviendas en cada Area de Ponderación según tipo de vivienda y cantidad de ocupantes				
Cantidad de ocupantes	Tipo de vivienda			
	Casa	Departamento	Pieza de inquilinato	Otro tipo
	Estratos			
Uno	★	★	★	★
Dos	★	★	★	★
Tres	★	★	★	★
Cuatro	★	★	★	★
Cinco	★	★	★	★
Seis	★	★	★	★
Siete	★	★	★	★
Ocho y más	★	★	★	★

Si un estrato tiene una cantidad irrelevante de viviendas, se unen dos o más estratos según criterios predeterminados de similitud.

Los datos sobre las áreas muestreadas presentados en este volumen son, por lo tanto, como se ha dicho, estimaciones. Pero hay dos variables que ya habían sido publicadas antes, en la Serie B - Características Generales, no como resultado de una estimación sino como información recogida en el 100% de las viviendas: el tipo de vivienda y la cantidad de ocupantes. Dados entonces los dos procedimientos distintos empleados para obtener esos datos, aparecen ciertas diferencias entre las cifras dadas en aquella publicación y las que aquí se presentan como resultado de una estimación basada en la muestra (3). Sin embargo, con el proceso de estimación seguido, algunos totales de tipo de vivienda y cantidad de ocupantes son iguales a los ya publicados.

Presentación de los errores de muestreo

En el volumen II de esta publicación se presentan las tablas de errores de muestreo y se explica su empleo. Se trata de los "errores standard" inherentes al uso de las técnicas de muestreo (4). Es importante no confundirlos con los "errores humanos y mecánicos" a los que se hace referencia en el párrafo 12 de este capítulo.

(3) Las áreas muestreadas, en las que pueden aparecer esas diferencias, son las que se indican al principio de este párrafo 3.

(4) La metodología seguida para poder presentar los errores de muestreo en forma sintética será descrita en una publicación de la Serie E.

4 - Diseño e impresión de los cuestionarios censales

La selección de los temas y características que se investigarían mediante el censo, se realizó tomándose en cuenta la experiencia de censos anteriores, las recomendaciones internacionales y las necesidades sugeridas por distintos organismos oficiales y privados. Se determinó así el contenido de los cuestionarios que fueron luego utilizados por el personal de empadronamiento para recoger la información.

La aplicación de técnicas muestrales, como ya se ha mencionado, implicó el diseño de dos tipos de cuestionario. El cuestionario básico (B) incluyó las características generales, con alternativas de respuestas precodificadas. Sólo se aplicó en las áreas muestreadas, y dentro de ellas a las viviendas y a la población **no incluidas** en la muestra. Este cuestionario tenía espacio para hasta siete personas en una hoja, empleándose hojas adicionales cuando había mayor cantidad de personas en la vivienda censada.

En este cuestionario B se registraba la **ubicación geográfica** de la vivienda (departamento o partido, fracción, radio, segmento y vivienda, incluidas su localización por calle, número y departamento en su caso, localidad y provincia); su condición de **ocupación** (habitada o deshabitada), su **clase** (particular o colectiva) y su **tipo** (casa, departamento, pieza de inquilinato, rancho, vivienda precaria u otro tipo). Y contenía siete preguntas sobre las características generales de las personas censadas en esa vivienda.

El cuestionario ampliado (A) preguntaba las características generales y otras adicionales, con alternativas de respuesta precodificadas para algunos temas, mientras otras respuestas debían ser codificadas. Este cuestionario se empleó en las áreas muestreadas para las viviendas y personas incluidas en la muestra, y en las áreas no muestreadas para toda la población. Comprendía una hoja para la vivienda y una hoja personal para cada uno de sus habitantes. La hoja sobre vivienda, de la que se agrega un modelo al final de este texto, registraba las siguientes informaciones.

A — UBICACION GEOGRAFICA

B — VIVIENDA

- | | |
|---|--------------------------------------|
| 1. Ocupación | 5. Cantidad de habitaciones |
| 2. Clase | 6. Servicio de agua |
| 3. Tipo | a) Sistema de abastecimiento |
| 4. Material predominante en la construcción | b) Procedencia |
| a) de los pisos | 7. Combustible empleado para cocinar |
| b) de las paredes | 8. Servicio de alumbrado |
| c) de la cubierta exterior del | 9. Servicio sanitario |
| techo | a) Retrete |
| | b) Ducha o bañera |
| | 10. Antigüedad de la construcción |
| | 11. Tenencia |

Se preparó asimismo el plan de tabulaciones, disponiéndose los cruzamientos más relevantes de las características investigadas, con la desagregación geográfica más amplia posible de publicar.

Además de las pruebas en gabinete se realizaron dos censos experimentales en los que principalmente fueron probadas distintas alternativas de diseño, para verificar el llenado en campo de los cuestionarios. El cuestionario básico (B) fue probado en una zona de la Capital Federal y el cuestionario ampliado (A) en la localidad de Chacras de Coria, provincia de Mendoza.

La adopción de equipos de lectura óptica de marcas para el ingreso de la información al computador hizo que los requerimientos técnicos para la impresión de los cuestionarios fueran sumamente rigurosos. La impresión se realizó en la Sociedad del Estado Casa de Moneda, entidad que prestó su máxima colaboración, realizando esta tarea en un plazo excepcionalmente breve, ya que imprimió cuarenta millones de hojas en 40 días. Todo el material fue sometido a severos controles de calidad.

5 - Distribución del material censal

Los cuestionarios censales salieron de imprenta empaquetados en polietileno, y fueron embalados luego por la Empresa Nacional de Correos y Telégrafos (ENCOTEL) en cajas de cartón corrugado, especialmente diseñadas para este uso. En las mismas cajas iba el material auxiliar: planillas de control y de resumen, credenciales para los censistas, lápices, gomas, sobres de polietileno para la devolución, etc. Había cuatro tipos de caja, según el volumen de su contenido, para distintas áreas geográficas.

El embalaje de cartón de los cuestionarios fue concebido para garantizar su perfecta conservación y protección de toda acción que pudiera perjudicar su tersura, marcas o limpieza. En el envío los cuestionarios iban envueltos en envases plásticos al vacío, en lotes pequeños contenidos en cajas resistentes. En su retorno a la sede del censo venían encerrados en sobres plásticos, siendo únicamente manipulados por el censista y revisados por el jefe de radio.

Las cajas fueron distribuidas por ENCOTEL a 476 cabeceras de departamento en las provincias, a 262 cabeceras de fracción en la Capital Federal y a 315 en los partidos del Gran Buenos Aires.

6 - Instrucción audiovisual

La capacitación del elevado número de censistas necesario exigió introducir tecnología educativa moderna en el programa de instrucción al personal de empadronamiento. El objetivo propuesto fue transmitir homogéneamente las normas y directivas contenidas en las Instrucciones para el Censista y el Jefe de Radio, en el plazo de las cuatro semanas anteriores al día del censo, capacitando a un gran número de personas para que recogieran la información de habitantes y viviendas con criterio uniforme.

Teniendo presente que con los métodos convencionales para este tipo de programa la calidad de la instrucción puede variar según la persona que dicta los cursos, a lo que debe sumarse la deformación que implica la sucesiva transmisión de los conceptos, se decidió utilizar métodos audiovisuales que aseguraran una fiel transmisión del mensaje. Con ese fin se prepararon tres video cassettes: una para los jefes de radio en áreas muestrales (duración 21 minutos); otra para censistas de cuestionario ampliado (duración 58 minutos), y una tercera para censistas de cuestionario básico (duración 28 minutos). Además de instruir en el correcto manejo e interpretación del contenido de los cuestionarios y planillas auxiliares, estas video cassettes presentaban, mediante dramatizaciones, distintas situaciones censales con el fin de adiestrar a los censistas para encarar adecuadamente la entrevista. Se recaló la importancia del uso del lápiz en el llenado de los cuestionarios, condición indispensable para no perjudicar el procesamiento de los datos, y se destacó el carácter confidencial de la información recabada.

Este material fue producido por personal experto de la Telescuela Técnica dependiente del Consejo Nacional de Educación Técnica (CONET). Una vez elaborados los guiones, se efectuó la grabación en estudios y las tareas de copiado en dos versiones: 3/4 de pulgada para ser emitido por los canales y 1/2 pulgada para su reproducción ante grupos de recepción organizada. Se emitieron por los canales de televisión de todo el país y mediante equipos individuales de reproducción que fueron adquiridos por el Comité Censal Nacional y algunas provincias. Aquellas zonas en las que no resultó factible impartir instrucción visual mediante alguno de los dos métodos descritos, contaron con la capacitación tradicional a través de las instrucciones escritas, las que fueron facilitadas a la totalidad del personal de empadronamiento, hubiese o no recibido instrucción audiovisual. La utilización de esta metodología original en materia censal permitió alcanzar los objetivos propuestos.

Para lograr la capacitación de los jefes provinciales de instrucción se realizó un curso que contó con representantes de todas las provincias.

7 - Empadronamiento

Desde tempranas horas de la mañana del día 22 de octubre de 1980, 350 mil censistas aproximadamente (en su mayoría maestros y funcionarios públicos) se dedicaron a recorrer las áreas de empadronamiento (segmentos) que les habían sido asignadas con anterioridad, entrevistando a las familias residentes en ellas. Según las instrucciones impartidas por el Comité Censal Nacional cada censista tuvo que entrevistar y llenar los cuestionarios con los datos de 20 viviendas en promedio para aquellos casos en que se aplicó cuestionario ampliado, y aproximadamente 40 viviendas para aquéllos en que se aplicó cuestionario básico.

De acuerdo con lo previsto en el programa censal, el empadronamiento se desarrolló sin mayores inconvenientes en todo el territorio nacional y las entrevistas pudieron completarse en el curso del día, salvo en algunas pocas zonas rurales con problemas de acceso por copiosas lluvias, donde debió terminarse el relevamiento en los días siguientes. La tarea contó con una gran colaboración de la población, que demostró estar plenamente consciente del censo e interesada en responder al relevamiento.

8 - Recepción, ordenamiento y control del material censal

Los cuestionarios llenados fueron resguardados en los sobres de polietileno provistos por el Comité, con indicación de la ubicación geográfica correspondiente. Se agruparon por radios y fracciones y se los embolsó en las mismas cajas en que habían sido expedidos. ENCOTEL recogió las cajas en cada cabecera departamental remitiéndolas al Comité Censal Nacional. A medida que el material llegaba se desarrollaban las tareas de recepción, ordenamiento y control, que se cumplieron en 30 días, tal como se había planeado. Se verificó la entrada de las cajas mediante una computadora que registró el ingreso y posteriormente todos los movimientos internos de cada una de ellas. Se extrajo la documentación auxiliar y los sobres de polietileno que envolvían los cuestionarios, dejando sólo éstos en las cajas. Se verificó que todos los cuestionarios tuvieran registrados los datos correspondientes a ubicación geográfica y que ésta fuera coincidente con la del sobre.

Este material fue colocado en estanterías de acuerdo con un ordenamiento por computadora especialmente diagramado, que permite ubicarlo y planificar los procesos a que debe ser sometido (guillotinado - lectura - codificación - segunda lectura - archivo). Físicamente el material se ordenó por provincia y departamento.

9 - Resultados provisionales

El día siguiente al relevamiento se difundieron los resultados provisionales correspondientes a la Capital Federal. Un día después se publicaron los correspondientes a los 19 partidos del Gran Buenos Aires. Antes de cumplirse un mes del censo fueron publicados los resultados provisionales de vivienda y de población por sexo para todo el país. Estos resultados contenían el desglose por provincia y departamento o partido y permitieron conocer la distribución y crecimiento de la población en el territorio nacional a la fecha del censo.

Las cifras publicadas en dicha oportunidad han diferido sólo ligeramente de los resultados definitivos. Aquéllas provinieron de la agregación de resúmenes censales preparados por el personal de campo que actuó en el relevamiento, mientras los definitivos resultaron del procesamiento en computadora de los cuestionarios individuales de cada vivienda y cada persona censada.

10 - Procesamiento de datos

El ingreso de la información censal a la computadora se realizó mediante lectoras ópticas de marcas que la graban en cintas, de las cuales obtiene posteriormente las tabulaciones el equipo de procesamiento electrónico de datos del Instituto Nacional de Estadística y Censos.

Cabe destacar que la adopción de estos equipos de ingreso de datos que registran directamente la información marcada en el cuestionario por el censista, significó un cambio metodológico de gran importancia, que permitió la publicación de cifras definitivas a pocos meses de la fecha del relevamiento. Fueron utilizados cinco equipos de lectura, leyéndose un promedio cercano a las 300.000 hojas por día.

11 - Control de cobertura

En la semana subsiguiente a la del operativo censal se realizó a través de la Encuesta Permanente de Hogares que levanta periódicamente el INDEC, el control de cobertura del censo en 18 aglomerados urbanos comprendidos en la encuesta, incluyendo el Gran Buenos Aires, Rosario y la mayoría de las capitales de provincias, y abarcando el 55% de la población total de la República. El resultado de este control indicó una omisión media del 0,4% de las viviendas y el 0,5% de la población en el relevamiento del censo.

12 - Grado de exactitud de los datos

Fuentes de error de los datos censales

En cualquier operación estadística masiva, como es un censo de población y vivienda, es inevitable una cierta proporción de errores humanos y mecánicos en los resultados obtenidos, en estricta comparación con la realidad relevada. Téngase en cuenta que en este censo 350.000 encuestadores han requerido información en más de 8 millones de viviendas. Lo importante es, pues, reducir al mínimo esos errores, mediante la mejor organización posible del operativo, la más perfecta preparación del material y la adecuada capacitación del personal, como ya se ha explicado; en segundo lugar establecer controles para detectar, estimar y evaluar los errores que puedan haberse cometido, y por último introducir, cuando ello sea posible, los ajustes necesarios para corregir la información incorrecta.

Estos errores proceden ya de la etapa de recolección de los datos - como cuando no se obtiene información de la persona censada o se la obtiene incorrecta, o cuando el censista se equivoca al registrar la respuesta. (En algunos cuestionarios de la Patagonia, por ejemplo, las personas nacidas en países lindantes con el norte de la Argentina no fueron marcados como nacidos "en país limítrofe" sino "en otro país"). También el error puede provenir de una etapa posterior, como la codificación de respuestas, el ingreso al computador o el procesamiento de los datos.

Evaluación del contenido de la información

Para detectar y evaluar posibles errores en la información relevada se ha recurrido a pruebas de consistencia interna y a la comparación de los datos censales con información procedente de otras fuentes. Para probar la consistencia se han hecho cruces de respuestas relacionadas entre sí, y se ha comparado los resultados obtenidos en una jurisdicción dada por parte de personas censadas respectivamente con cuestionario A y con cuestionario B. Recurriendo a otras fuentes se ha verificado, por ejemplo, la coherencia entre estadísticas de las administraciones de servicios públicos, con los datos relevados por el censo en cuanto a la existencia de servicios para la provisión de agua, energía eléctrica, gas de red, etc., en las diversas localidades.

Ajuste de datos inaceptables

El objeto del operativo censal es producir un cuerpo de estadísticas que describa con la mayor fidelidad posible la población y las viviendas del país. Para lograr ese resultado fue necesario ajustar ciertas respuestas inaceptables.

Para ello, antes de tabularse los cuadros programados, la información contenida en las cintas fue depurada, utilizándose programas especiales de análisis de consistencia y reparo de información. Estos programas, cuya utilización es recomendada por los organismos internacionales, asignan la información faltante o anotada erróneamente por el censista, mediante criterios estadísticos que aseguran la coherencia de toda la información ingresada al computador.

En cuanto a **tipo de vivienda**, por ejemplo, si una unidad venía marcada como **casa**, pero sus materiales de construcción son precarios, no tiene abastecimiento de agua por cañería dentro de la vivienda ni por canilla fuera, no tiene retrete con descarga de agua, ni ducha o bañera, ha sido calificada por el computador como **vivienda precaria** si está en zona urbana o como **rancho** si está en zona rural. A la inversa, una vivienda marcada como **precaria** o como **rancho** pero que tiene piso, paredes y techo de materiales sólidos, abastecimiento de agua por cañería dentro de la vivienda, retrete y ducha o bañera, ha sido calificada como **casa**. También se ha considerado como **casa** una vivienda marcada como **pieza de inquilinato** pero compuesta por más de tres cuartos.

En cambio se ha respetado las constancias del cuestionario cuando no existía elementos suficientes para corregir aparentes inconsistencias. Tal el caso, por ejemplo, en que figura la provisión de agua por **cañería dentro de la vivienda**, pero con **pozo** como fuente de procedencia del agua. Se ha admitido tal posibilidad, dada la gran cantidad de casos en que fue declarado.

Para errores u omisiones no reparables por el computador se ha recurrido a otros medios. Así, se ha remarcado manualmente ciertos cuestionarios con marcas ópticas débiles que no eran leídas adecuadamente por los equipos de ingreso de datos.

DEFINICIONES Y CONCEPTOS UTILIZADOS PARA LAS TABULACIONES

Los conceptos que aparecen en los cuadros responden a las definiciones utilizadas en el cuestionario censal y en el plan de tabulaciones, las que a su vez surgen de aquéllas que se han adoptado internacionalmente de acuerdo con la experiencia recogida en la materia. Para una mejor interpretación y comprensión de dichos cuadros, se indica a continuación las definiciones y conceptos utilizados.

Vivienda. Es cualquier albergue fijo o móvil que ha sido construido o adaptado para alojar personas. Una casa, un departamento, una casa rodante, una pieza de inquilinato, un rancho, un hospital, un cuartel, son viviendas.

Según su **ocupación** la vivienda es:

Habitada: la vivienda que el día del censo está ocupada.

Deshabitada: la que el día del censo no está ocupada.

Según su **clase:**

Vivienda particular: es aquélla ocupada por una persona o grupo de personas, parientes o no, que conviven bajo un régimen doméstico común.

Vivienda colectiva: es aquélla ocupada por un grupo de personas que comparten la vivienda bajo un régimen no familiar, por razones de estudio, de trabajo, militares, religiosas, etc. Son viviendas colectivas los hoteles, pensiones, cuarteles, hospitales, conventos, cárceles. etc.

Según su **tipo:**

Casa: es toda construcción con salida independiente a la vía pública que generalmente constituye una sola unidad de vivienda.

Departamento: es el cuarto o conjunto de cuartos que dentro de un edificio constituye una sola vivienda, ocupando sólo una parte de aquél. En un edificio de departamentos, cada uno de ellos constituye una unidad de vivienda.

Pieza de inquilinato: el inquilinato es la vivienda donde se alojan cuatro o más hogares censales, cada uno de los cuales ocupa uno o más cuartos, careciendo de servicios higiénicos y/o cocina de uso exclusivo. Cada cuarto o conjunto de cuartos ocupados por un hogar censal, es considerado como una vivienda independiente.

Rancho: es una edificación típica de áreas rurales, construida rústicamente con materiales de origen local: paredes de barro o caña, techo de paja, piso de tierra.

Vivienda precaria: es todo albergue o estructura construida con materiales de desperdicio o desecho, que sirve de habitación en el momento del censo.

Material predominante en la construcción. Se especifica el material empleado en la construcción de pisos, paredes y techos. Si en cualquiera de estos elementos se utilizó más de un material, se ha indicado aquel utilizado en mayor proporción. En el cuestionario se especifican los siguientes:

a) de los **pisos**

- Mosaico o similar
- Madera
- Cemento o ladrillo fijo
- Tierra
- Otros materiales

b) de las **paredes exteriores**

- Mampostería (ladrillos, bloques, paneles, etc.)
- Adobe
- Madera
- Otros materiales

c) de la **cubierta exterior del techo**

- Mosaico, losa o cubierta asfáltica
- Chapa metálica
- Teja
- Chapa de fibrocemento
- Madera
- Otros materiales

Cantidad de habitaciones. Habitación es todo ambiente que tenga capacidad para una cama de adulto. Se excluyen baños, cocina, pasillos, galpones y habitaciones destinadas a uso comercial y/o industrial, excepto cuando en ellas se alojen personas en forma permanente.

Servicio de agua

a) **Sistema de abastecimiento:**

1. **Provisión por cañería dentro de la vivienda:** implica la existencia de un sistema de cañerías de conducción mediante el cual se provee agua a los ambientes de la vivienda.
2. **Provisión fuera de la vivienda:**
 - canilla dentro del terreno: el agua se obtiene mediante un grifo o canilla ubicado dentro del predio o terreno en el que está construida la vivienda.
 - canilla fuera del terreno: el agua se obtiene mediante un grifo o canilla ubicado fuera del predio o terreno en el que está construida la vivienda.
3. **Otro sistema o sin sistema de abastecimiento:** implica cualquier situación de abastecimiento que no esté incluido en los anteriormente descriptos.

b) **Procedencia**

- Agua corriente de red: el agua se obtiene mediante una red pública de cañerías.
- Perforación: el agua proviene de una napa profunda de la que se extrae mediante una perforación mecánica de pequeño diámetro, elevándola por cañerías con cualquier método de alevación (bomba, motobomba, molino, etc.).
- Pozo: el agua proviene de un depósito de diámetro apreciable y relativa profundidad, no contando con métodos de elevación mediante cañerías.
- Otra procedencia: implica cualquier procedencia que no esté incluida en las anteriormente descriptas.

Si la vivienda dispone de más de una fuente de procedencia se consignó la de mayor uso.

Combustible empleado para cocinar

- Gas de red: es el combustible conducido por cañerías de red pública hasta la vivienda.
- Gas envasado: es el suministrado en garrafas o en tubos de supergás.
- Otro combustible: indica la utilización de cualquier combustible que no sea gas.

Servicio de alumbrado

- Con electricidad de red pública: es la generada en usinas eléctricas de cualquier tipo, suministrada mediante una red pública.
- Con electricidad por generación propia: es la obtenida por medios propios cualesquiera sean éstos (generador, molino, etc.).
- No tiene electricidad.

Servicio sanitario

a) Retrete

1. Con descarga de agua:
 - con desagüe a red pública: la eliminación se realiza mediante cañerías que conducen agua de limpieza con desagüe a una red cloacal.
 - con otro sistema de desagüe: la eliminación se realiza mediante cañerías que conducen agua de limpieza con desagüe a cámara séptica, pozo ciego, etc.
2. Sin descarga de agua: la eliminación no se realiza mediante descarga de agua de limpieza.
3. No tiene retrete.

b) **Ducha o bañera:** señala su existencia o no y la disponibilidad de agua caliente y fría, fría solamente o la carencia del servicio.

Antigüedad aproximada de construcción original de la vivienda. Se indica por períodos de antigüedad (hasta 5 años, de 6 a 10, etc, más de 50 años). Si la vivienda ha sido construida en distintas etapas, se ha indicado la antigüedad de la parte principal o de mayor superficie.

Régimen de tenencia

Propietario: es el dueño de la vivienda que ocupa.

Inquilino o arrendatario: es el que paga un alquiler o arrendamiento por el uso de la vivienda.

Ocupante en relación de dependencia: es el que recibe el uso de la vivienda como parte de lo que percibe por su trabajo.

Ocupante gratuito: es el que no paga alquiler ni ocupa la vivienda como parte de su retribución. Se incluye en esta categoría al que ha levantado su casa en terreno ajeno sin pagar arrendamiento por el mismo.

Otro régimen de tenencia: implica cualquier régimen que no esté incluido en los anteriores.

Hogar censal: es la persona o conjunto de personas, parientes o no, que ocupan una misma vivienda.

Jefe del hogar: es la persona reconocida como tal por los demás miembros del hogar.

Tipo y composición del hogar

Hogar unipersonal: Jefe solamente (o jefe con empleado doméstico).

Núcleo familiar:

- Jefe con cónyuge e hijo/s.
- Jefe con cónyuge, sin hijo
- Jefe sin cónyuge y con hijo/s.

Hogar extendido: Jefe o núcleo familiar más otros parientes.

- Tres o más generaciones directas (ascendientes - descendientes directos o políticos, de 3 ó más generaciones o de 2 generaciones no consecutivas, con o sin "otros familiares").
- Dos generaciones directas (ascendientes - descendientes directos o políticos, de 2 generaciones consecutivas, con o sin "otros familiares").
- Una generación y colaterales (jefe, con o sin cónyuge, con "otros familiares").

Hogar compuesto:

- Jefe y "otros no familiares".
- Núcleo familiar más "otros no familiares".
- Hogar extendido más "otros no familiares".

Las personas de servicio doméstico censadas en el hogar no se toman en consideración para determinar el tipo de hogar ni su tamaño.

Población total del país, provincial, departamental o por localidad. Corresponde a todas las personas presentes en el territorio del país, de la provincia, departamento o localidad en el momento del censo. Desde un punto de vista estrictamente técnico, se trata de las personas que pasaron la noche anterior al día del censo en la vivienda en que el censista efectuó la entrevista respectiva. En consecuencia, la población total del país, la provincia, departamento o localidad corresponde a la población censada en la jurisdicción.

Población total en viviendas particulares ocupadas, del país, la provincia, el departamento o la localidad. Corresponde a todas las personas presentes en las viviendas particulares ocupadas dentro del territorio del país, la provincia, departamento o localidad en el momento del censo. Excluye la población censada en viviendas colectivas.

Localidades, zona urbana y zona rural

Localidad. Agrupamiento de 10 ó más viviendas en un área residencial continua, la separación de cuyos edificios no supera los 100 metros, y que no incluye zonas destinadas a explotaciones agropecuarias. Constituye un núcleo distinto e indivisible que por lo general tiene un nombre otorgado legalmente o derivado del uso local. Se considera incluidos en la localidad los desprendimientos que constituyan barrios de viviendas, fraccionamientos recientes, barrios de intrusos y otros desprendimientos similares, siempre que su distancia del borde de la localidad no supere los 1.000 metros.

Localidad urbana. Es la que está habitada por 2.000 o más habitantes.

Agglomerado urbano. Es un conjunto de localidades urbanas geográficamente continuas entre sí, sin interposición de zonas no urbanas, que excede los límites de divisiones administrativas municipales o provinciales. Para diferenciarlo de su localidad principal se le antepone el adjetivo Gran: *Gran Mendoza*.

Zona urbana. Es la que está ocupada por localidades urbanas.

Zona rural. Está constituida por las áreas que se encuentran fuera de las localidades urbanas. Comprende tanto las localidades menores de 2.000 habitantes como las áreas que no constituyen localidades.

Población urbana. Es la que vive en localidades urbanas.

Población rural. Es la que vive fuera de las localidades urbanas.

CUADROS ESTADÍSTICOS

CUADRO 1.- VIVIENDAS PARTICULARES SEGUN OCUPACION Y POBLACION CENSADA EN ELLAS, POR PROVINCIA.

PROVINCIA	VIVIENDAS PARTICULARES	OCUPADAS		DESOCUPADAS		POBLACION EN VIVIENDAS PARTICULARES	PROMEDIO	
		TOTAL	%	TOTAL	%		(1)	(2)
TOTAL DEL PAIS	8 196 120 7 103 853	86,7	1 092 267	13,3	27 432 999	3,35	3,86	
CAPITAL FEDERAL	1 088 345 918 758	84,4	169 587	15,6	2 797 719	2,57	3,05	
BUENOS AIRES	3 367 514 2 865 982	85,1	501 532	14,9	10 734 839	3,19	3,75	
PARTIDOS DEL GRAN BUENOS AIRES	1 927 549 1 755 277	91,1	172 272	8,9	6 797 691	3,53	3,87	
RESTO DE BUENOS AIRES	1 439 965 1 110 705	77,1	329 260	22,9	3 937 148	2,73	3,55	
CATAMARCA	52 447	42 868	81,7	9 579	18,3	204 196	3,89	4,76
CORDOBA	698 957	610 111	87,3	88 846	12,7	2 361 074	3,38	3,87
CORRIENTES	155 180	140 198	90,3	14 982	9,7	648 354	4,18	4,63
CHACO	161 678	150 616	93,2	11 062	6,8	690 433	4,27	4,58
CHUBUT	72 916	62 710	86,0	10 206	14,0	250 627	3,44	4,00
ENTRE RIOS	243 657	219 880	90,2	23 777	9,8	892 900	3,67	4,06
FORMOSA	67 973	61 373	90,3	6 600	9,7	292 363	4,30	4,76
JUJUY	102 502	86 266	84,2	16 236	15,8	403 405	3,94	4,68
LA PAMPA	66 736	56 705	85,0	10 031	15,0	202 506	3,03	3,57
LA RIOJA	40 532	34 853	86,0	5 679	14,0	161 958	4,00	4,65
MENDOZA	301 783	274 527	91,0	27 256	9,0	1 177 059	3,90	4,29
MISIONES	142 062	129 028	90,8	13 034	9,2	580 522	4,09	4,50
NEUQUEN	59 180	52 909	89,4	6 271	10,6	232 762	3,93	4,40
RIO NEGRO	107 902	92 741	85,9	15 161	14,1	374 137	3,47	4,03
SALTA	153 654	137 318	89,4	16 336	10,6	653 070	4,25	4,76
SAN JUAN	108 770	99 191	91,2	9 579	8,8	461 789	4,25	4,66
SAN LUIS	57 447	50 911	88,6	6 536	11,4	209 802	3,65	4,12
SANTA CRUZ	30 314	26 449	87,3	3 865	12,7	103 769	3,42	3,92
SANTA FE	753 051	663 778	88,1	89 273	11,9	2 432 827	3,23	3,67
SANTIAGO DEL ESTERO	136 414	122 631	89,9	13 783	10,1	585 155	4,29	4,77
TUCUMAN	220 671	198 289	89,9	22 382	10,1	958 598	4,34	4,83
TIERRA DEL FUEGO	6 435	5 761	89,5	674	10,5	23 135	3,60	4,02

(1) : PROMEDIO DE PERSONAS POR VIVIENDA PARTICULAR

(2) : PROMEDIO DE PERSONAS POR VIVIENDA PARTICULAR OCUPADA

VIVIENDAS PARTICULARES OCUPADAS . TOTAL-URBANO-RURAL

CUADRO 2 .- TAMAÑO DEL HOGAR Y CANTIDAD DE CUARTOS.

TAMAÑO DEL HOGAR Y CANTIDAD DE CUARTOS	TOTAL	TIPO DE VIVIENDA						
		C A S A			DEPARTA- TAMENTO	PIEZA DE INQUILI- NATO	RANCHO PRECARIA Y OTRO	
		TOTAL	'A'	'B'				
TOTAL DEL PAIS	7 103 853	4 932 339	3 788 673	1 143 666	1 266 351	64 363	840 800	
TAMAÑO DEL HOGAR								
1 PERSONA	736 531	409 294	296 512	112 782	200 562	17 624	109 051	
2 PERSONAS	1 340 182	862 587	709 787	152 800	353 706	16 000	107 889	
3 PERSONAS	1 334 902	931 437	748 568	182 869	272 485	11 771	119 209	
4 PERSONAS	1 440 507	1 059 909	854 948	204 961	242 444	8 433	129 721	
5 PERSONAS	980 815	744 657	574 619	170 038	118 829	4 572	112 757	
6 PERSONAS	564 452	426 677	306 324	120 353	46 725	2 501	88 549	
7 PERSONAS	347 686	251 174	160 982	90 192	18 466	1 643	76 403	
8 Y MAS PERSONAS	358 778	246 604	136 933	109 671	13 134	1 819	97 221	
CANTIDAD DE CUARTOS								
1 CUARTO	995 662	424 183	174 032	250 151	128 040	46 425	397 014	
2 CUARTOS	1 766 261	1 072 407	674 555	397 852	390 841	12 669	290 344	
3 CUARTOS	2 162 682	1 618 232	1 311 414	306 818	429 143	5 269	110 038	
4 CUARTOS	1 232 590	993 696	869 929	123 767	208 021		30 873	
5 CUARTOS	540 795	461 221	417 350	43 871	71 440		8 134	
6 Y MAS CUARTOS	405 863	362 600	341 393	21 207	38 866		4 397	
URBANO								
	5 999 628	4 161 216	3 419 797	741 419	1 262 533	61 644	514 235	
TAMAÑO DEL HOGAR								
1 PERSONA	604 791	327 942	261 932	66 010	199 818	16 825	60 206	
2 PERSONAS	1 174 374	741 173	644 407	96 766	352 992	15 598	64 611	
3 PERSONAS	1 154 024	795 400	676 216	119 184	271 705	11 399	75 520	
4 PERSONAS	1 247 718	912 469	775 298	137 171	241 695	8 103	85 451	
5 PERSONAS	829 895	634 344	520 161	114 183	118 443	4 265	72 843	
6 PERSONAS	459 302	355 216	275 647	79 569	46 525	2 324	55 237	
7 PERSONAS	266 997	201 969	143 734	58 235	18 364	1 509	45 155	
8 Y MAS PERSONAS	262 527	192 703	122 402	70 301	12 991	1 621	55 212	
CANTIDAD DE CUARTOS								
1 CUARTO	763 267	335 976	156 276	179 700	126 646	44 381	256 264	
2 CUARTOS	1 460 991	882 200	611 452	270 748	339 668	12 141	176 982	
3 CUARTOS	1 894 256	1 398 925	1 201 702	197 223	428 397	5 122	61 812	
4 CUARTOS	1 073 870	851 422	785 132	66 290	207 771		14 677	
5 CUARTOS	462 264	388 034	368 802	19 232	71 291		2 939	
6 Y MAS CUARTOS	344 980	304 659	296 433	8 226	38 760		1 561	
RURAL								
	1 104 225	771 123	368 876	402 247	3 818	2 719	326 565	
TAMAÑO DEL HOGAR								
1 PERSONA	131 740	81 352	34 580	46 772	744	799	48 845	
2 PERSONAS	165 808	121 414	65 380	56 034	714	402	43 278	
3 PERSONAS	180 878	136 037	72 352	63 685	780	372	43 689	
4 PERSONAS	192 789	147 440	79 650	67 790	749	330	44 270	
5 PERSONAS	150 920	110 313	54 458	55 855	386	307	39 914	
6 PERSONAS	105 150	71 461	30 677	40 784	200	177	33 312	
7 PERSONAS	80 689	49 205	17 248	31 957	102	134	31 248	
8 Y MAS PERSONAS	96 251	53 901	14 531	39 370	143	198	42 009	
CANTIDAD DE CUARTOS								
1 CUARTO	232 395	88 207	17 756	70 451	1 394	2 044	140 750	
2 CUARTOS	305 270	190 207	63 103	127 104	1 173	528	113 362	
3 CUARTOS	268 426	219 307	109 712	109 595	746	147	48 226	
4 CUARTOS	158 720	142 274	84 797	57 477	250		16 196	
5 CUARTOS	78 531	73 187	48 548	24 639	149		5 195	
6 Y MAS CUARTOS	60 883	57 941	44 960	12 981	106		2 836	

VIVIENDAS PARTICULARES OCUPADAS . TOTAL-URBANO-RURAL

CUADRO 2 .- TAMAÑO DEL HOGAR Y CANTIDAD DE CUARTOS.

TAMAÑO DEL HOGAR Y CANTIDAD DE CUARTOS	TOTAL	TIPO DE VIVIENDA					
		C A S A			DEPARTAMENTO	PIEZA DE INQUILINATO	RANCHO PRECARIO Y OTRO
		TOTAL	'A'	'B'			
CAPITAL FEDERAL	918 758	214 779	213 346	1 433	668 975	27 897	7 107
TAMAÑO DEL HOGAR							
1 PERSONA	151 228	21 897	21 637	260	120 784	7 479	1 068
2 PERSONAS	257 192	47 423	47 010	413	200 735	8 199	835
3 PERSONAS	190 903	43 733	43 495	238	141 358	4 780	1 032
4 PERSONAS	165 192	44 129	43 944	185	116 511	3 321	1 231
5 PERSONAS	87 276	29 167	29 069	98	55 399	1 664	1 046
6 PERSONAS	37 842	15 048	14 942	106	21 346	845	603
7 PERSONAS	17 443	7 716	7 645	71	8 331	799	597
8 Y MAS PERSONAS	11 682	5 666	5 604	62	4 511	810	695
CANTIDAD DE CUARTOS							
1 CUARTO	82 632	7 754	7 412	342	53 968	17 930	2 980
2 CUARTOS	256 028	33 859	33 319	540	213 154	6 075	2 940
3 CUARTOS	289 207	67 023	66 684	339	217 570	3 892	722
4 CUARTOS	161 875	49 527	49 381	146	112 003		345
5 CUARTOS	73 728	28 960	28 930	30	44 687		81
6 Y MAS CUARTOS	55 288	27 656	27 620	36	27 593		39

VIVIENDAS PARTICULARES OCUPADAS . TOTAL-URBANO-RURAL

CUADRO 2 .- TAMAÑO DEL HOGAR Y CANTIDAD DE CUARTOS.

TAMAÑO DEL HOGAR Y CANTIDAD DE CUARTOS	TOTAL	TIPO DE VIVIENDA					
		C A S A			DEPARTA- TAMENTO	PIEZA DE INQUILI- NATO	RANCHO PRECARIA Y OTRO
		TOTAL	'A'	'B'			
BUENOS AIRES							
	2 865 982	2 163 980	1 813 521	350 459	388 957	10 030	303 015
TAMAÑO DEL HOGAR							
1 PERSONA	274 691	183 707	147 717	35 990	49 887	3 186	37 911
2 PERSONAS	557 544	413 802	363 716	50 086	101 791	2 261	39 690
3 PERSONAS	567 394	432 659	374 429	58 230	86 254	1 920	46 561
4 PERSONAS	632 964	494 271	426 623	67 648	84 504	1 371	52 818
5 PERSONAS	400 231	316 551	263 253	53 298	40 211	628	42 841
6 PERSONAS	211 389	164 917	129 772	35 145	14 980	368	31 124
7 PERSONAS	116 356	85 842	61 937	23 905	6 075	130	24 309
8 Y MAS PERSONAS	105 413	72 231	46 074	26 157	5 255	166	27 761
CANTIDAD DE CUARTOS							
1 CUARTO	378 943	180 927	92 997	87 930	48 471	7 512	142 033
2 CUARTOS	748 591	512 498	378 370	134 128	124 314	2 073	109 706
3 CUARTOS	1 002 361	816 607	720 307	96 300	144 779	445	40 530
4 CUARTOS	449 196	386 567	362 678	23 889	54 097		8 532
5 CUARTOS	167 813	153 830	147 678	6 152	12 507		1 476
6 Y MAS CUARTOS	119 078	113 551	111 491	2 060	4 789		738
URBANO							
	2 661 553	1 990 130	1 687 762	302 368	387 818	9 834	273 771
TAMAÑO DEL HOGAR							
1 PERSONA	243 785	160 605	133 312	27 293	49 629	3 097	30 454
2 PERSONAS	517 329	378 917	337 935	40 982	101 529	2 227	34 656
3 PERSONAS	528 330	398 112	348 213	49 899	86 009	1 900	42 309
4 PERSONAS	593 698	458 994	399 662	59 332	84 325	1 348	49 031
5 PERSONAS	374 522	294 027	246 229	47 798	40 128	609	39 758
6 PERSONAS	197 291	152 992	121 378	31 614	14 924	360	29 015
7 PERSONAS	108 305	79 333	57 680	21 653	6 055	128	22 789
8 Y MAS PERSONAS	98 293	67 150	43 353	23 797	5 219	165	25 759
CANTIDAD DE CUARTOS							
1 CUARTO	349 091	164 688	86 189	78 499	48 013	7 361	129 029
2 CUARTOS	694 723	468 759	351 536	117 223	123 955	2 035	99 974
3 CUARTOS	941 777	760 787	678 391	82 396	144 572	438	35 980
4 CUARTOS	416 288	355 054	336 406	18 648	54 040		7 194
5 CUARTOS	152 966	139 408	135 097	4 311	12 489		1 069
6 Y MAS CUARTOS	106 708	101 434	100 143	1 291	4 749		525
RURAL							
	204 429	173 850	125 759	48 091	1 139	196	29 244
TAMAÑO DEL HOGAR							
1 PERSONA	30 906	23 102	14 405	8 697	258	89	7 457
2 PERSONAS	40 215	34 885	25 781	9 104	262	34	5 034
3 PERSONAS	39 064	34 547	26 216	8 331	245	20	4 252
4 PERSONAS	39 266	35 277	26 961	8 316	179	23	3 787
5 PERSONAS	25 709	22 524	17 024	5 500	83	19	3 083
6 PERSONAS	14 098	11 925	8 394	3 531	56	8	2 109
7 PERSONAS	8 051	6 509	4 257	2 252	20	2	1 520
8 Y MAS PERSONAS	7 120	5 081	2 721	2 360	36	1	2 002
CANTIDAD DE CUARTOS							
1 CUARTO	29 852	16 239	6 808	9 431	458	151	13 004
2 CUARTOS	53 868	43 739	26 834	16 905	359	38	9 732
3 CUARTOS	60 584	55 820	41 916	13 904	207	7	4 550
4 CUARTOS	32 908	31 513	26 272	5 241	57		1 338
5 CUARTOS	14 847	14 422	12 581	1 841	18		407
6 Y MAS CUARTOS	12 370	12 117	11 348	769	40		213

VIVIENDAS PARTICULARES OCUPADAS . TOTAL-URBANO-RURAL

CUADRO 2 .- TAMAÑO DEL HOGAR Y CANTIDAD DE CUARTOS.

TAMAÑO DEL HOGAR Y CANTIDAD DE CUARTOS	TOTAL	TIPO DE VIVIENDA					
		C A S A			DEPARTA- TAMENTO	PIEZA DE INQUILI- NATO	RANCHO PRECARIA Y OTRO
		TOTAL	'A'	'B'			
PARTIDOS DEL GRAN BUENOS AIRES							
	1 755 277	1 258 758	1 054 746	204 012	272 239	7 061	217 219
TAMAÑO DEL HOGAR							
1 PERSONA	142 136	88 786	73 927	14 859	29 970	2 153	21 227
2 PERSONAS	320 180	224 206	199 053	25 153	67 851	1 595	26 528
3 PERSONAS	345 088	248 691	215 499	33 192	61 050	1 364	33 983
4 PERSONAS	400 028	296 972	255 781	41 191	62 069	1 010	39 977
5 PERSONAS	257 957	194 497	160 089	34 408	30 246	419	32 795
6 PERSONAS	138 930	103 326	80 717	22 609	11 584	272	23 748
7 PERSONAS	78 569	54 958	39 442	15 516	5 022	91	18 498
8 Y MAS PERSONAS	72 389	47 322	30 236	17 084	4 447	157	20 463
CANTIDAD DE CUARTOS							
1 CUARTO	239 382	106 437	54 768	51 669	28 576	5 014	99 355
2 CUARTOS	483 604	310 892	230 485	80 407	89 461	1 677	81 574
3 CUARTOS	634 084	499 307	443 253	56 054	105 179	370	29 228
4 CUARTOS	255 003	211 152	198 951	12 201	38 093		5 758
5 CUARTOS	86 550	77 703	74 793	2 910	8 014		833
6 Y MAS CUARTOS	56 654	53 267	52 496	771	2 916		471
URBANO							
	1 742 575	1 250 530	1 050 124	200 406	272 141	7 061	212 843
TAMAÑO DEL HOGAR							
1 PERSONA	140 450	87 835	73 459	14 376	29 960	2 153	20 502
2 PERSONAS	318 142	222 675	198 166	24 509	67 819	1 595	26 053
3 PERSONAS	343 129	247 392	214 654	32 738	61 028	1 364	33 345
4 PERSONAS	397 911	295 499	254 905	40 594	62 057	1 010	39 345
5 PERSONAS	256 021	193 249	159 310	33 939	30 244	419	32 109
6 PERSONAS	137 882	102 634	80 379	22 255	11 584	272	23 392
7 PERSONAS	77 761	54 457	39 221	15 236	5 022	91	18 191
8 Y MAS PERSONAS	71 279	46 789	30 030	16 759	4 427	157	19 906
CANTIDAD DE CUARTOS							
1 CUARTO	235 558	104 979	54 394	50 585	28 544	5 014	97 021
2 CUARTOS	479 742	308 382	229 329	79 053	89 452	1 677	80 231
3 CUARTOS	630 864	496 612	441 293	55 319	105 123	370	28 759
4 CUARTOS	253 886	210 088	198 203	11 885	38 092		5 706
5 CUARTOS	86 161	77 391	74 572	2 819	8 014		756
6 Y MAS CUARTOS	56 364	53 078	52 333	745	2 916		370
RURAL							
	12 702	8 228	4 622	3 606	98		4 376
TAMAÑO DEL HOGAR							
1 PERSONA	1 686	951	468	483	10		725
2 PERSONAS	2 038	1 531	887	644	32		475
3 PERSONAS	1 959	1 299	845	454	22		638
4 PERSONAS	2 117	1 473	876	597	12		632
5 PERSONAS	1 936	1 248	779	469	2		686
6 PERSONAS	1 048	692	338	354			356
7 PERSONAS	808	501	221	280			307
8 Y MAS PERSONAS	1 110	533	208	325	20		557
CANTIDAD DE CUARTOS							
1 CUARTO	3 824	1 458	374	1 084	32		2 334
2 CUARTOS	3 862	2 510	1 156	1 354	9		1 343
3 CUARTOS	3 220	2 695	1 960	735	56		469
4 CUARTOS	1 117	1 064	748	316	1		52
5 CUARTOS	389	312	221	91			77
6 Y MAS CUARTOS	290	189	163	26			101

VIVIENDAS PARTICULARES OCUPADAS . TOTAL-URBANO-RURAL

CUADRO 2 .- TAMAÑO DEL HOGAR Y CANTIDAD DE CUARTOS.

TAMAÑO DEL HOGAR Y CANTIDAD DE CUARTOS	TOTAL	TIPO DE VIVIENDA					
		C A S A			DEPARTA- TAMENTO	PIEZA DE INQUILI- NATO	RANCHO PRECARIA Y OTRO
		TOTAL	'A'	'B'			
RESTO DE BUENOS AIRES							
	1 110 705	905 222	758 775	146 447	116 718	2 969	85 796
TAMAÑO DEL HOGAR							
1 PERSONA	132 555	94 921	73 790	21 131	19 917	1 033	16 684
2 PERSONAS	237 364	189 596	164 663	24 933	33 940	666	13 162
3 PERSONAS	222 306	183 968	158 930	25 038	25 204	556	12 578
4 PERSONAS	232 936	197 299	170 842	26 457	22 435	361	12 841
5 PERSONAS	142 274	122 054	103 164	18 890	9 965	209	10 046
6 PERSONAS	72 459	61 591	49 055	12 536	3 396	96	7 376
7 PERSONAS	37 787	30 884	22 495	8 389	1 053	39	5 811
8 Y MAS PERSONAS	33 024	24 909	15 836	9 073	808	9	7 298
CANTIDAD DE CUARTOS							
1 CUARTO	139 561	74 490	38 229	36 261	19 895	2 498	42 678
2 CUARTOS	264 987	201 606	147 885	53 721	34 853	396	28 132
3 CUARTOS	368 277	317 300	277 054	40 246	39 600	75	11 302
4 CUARTOS	194 193	175 415	163 727	11 688	16 004		2 774
5 CUARTOS	81 263	76 127	72 885	3 242	4 493		643
6 Y MAS CUARTOS	62 424	60 284	58 995	1 289	1 873		267
URBANO							
	918 978	739 600	637 638	101 962	115 677	2 773	60 928
TAMAÑO DEL HOGAR							
1 PERSONA	103 335	72 770	59 853	12 917	19 669	944	9 952
2 PERSONAS	199 187	156 242	139 769	16 473	33 710	632	8 603
3 PERSONAS	185 201	150 720	133 559	17 161	24 981	536	8 964
4 PERSONAS	195 787	163 495	144 757	18 738	22 268	338	9 686
5 PERSONAS	118 501	100 778	86 919	13 859	9 884	190	7 649
6 PERSONAS	59 409	50 358	40 999	9 359	3 340	88	5 623
7 PERSONAS	30 544	24 876	18 459	6 417	1 033	37	4 598
8 Y MAS PERSONAS	27 014	20 361	13 323	7 038	792	8	5 853
CANTIDAD DE CUARTOS							
1 CUARTO	113 533	59 709	31 795	27 914	19 469	2 347	32 008
2 CUARTOS	214 981	160 377	122 207	38 170	34 503	358	19 743
3 CUARTOS	310 913	264 175	237 098	27 077	39 449	68	7 221
4 CUARTOS	162 402	144 966	138 203	6 763	15 948		1 488
5 CUARTOS	66 805	62 017	60 525	1 492	4 475		313
6 Y MAS CUARTOS	50 344	48 356	47 810	546	1 833		155
RURAL							
	191 727	165 622	121 137	44 485	1 041	196	24 868
TAMAÑO DEL HOGAR							
1 PERSONA	29 220	22 151	13 937	8 214	248	89	6 732
2 PERSONAS	38 177	33 354	24 894	8 460	230	34	4 559
3 PERSONAS	37 105	33 248	25 371	7 877	223	20	3 614
4 PERSONAS	37 149	33 804	26 085	7 719	167	23	3 155
5 PERSONAS	23 773	21 276	16 245	5 031	81	19	2 397
6 PERSONAS	13 050	11 233	8 056	3 177	56	8	1 753
7 PERSONAS	7 243	6 008	4 036	1 972	20	2	1 213
8 Y MAS PERSONAS	6 010	4 548	2 513	2 035	16	1	1 445
CANTIDAD DE CUARTOS							
1 CUARTO	26 028	14 781	6 434	8 347	426	151	10 670
2 CUARTOS	50 006	41 229	25 678	15 551	350	38	8 389
3 CUARTOS	57 364	53 125	39 956	13 169	151	7	4 081
4 CUARTOS	31 791	30 449	25 524	4 925	56		1 286
5 CUARTOS	14 458	14 110	12 360	1 750	18		330
6 Y MAS CUARTOS	12 080	11 928	11 185	743	40		112

VIVIENDAS PARTICULARES OCUPADAS . TOTAL-URBANO-RURAL

CUADRO 2 .- TAMAÑO DEL HOGAR Y CANTIDAD DE CUARTOS.

TAMAÑO DEL HOGAR Y CANTIDAD DE CUARTOS	TOTAL	TIPO DE VIVIENDA					
		CASA			DEPARTA- TAMENTO	PIEZA DE INQUILI- NATO	RANCHO PRECARIA Y OTRO
		TOTAL	'A'	'B'			
CATAMARCA							
	42 868	27 552	17 970	9 582	417	137	14 762
TAMAÑO DEL HOGAR							
1 PERSONA	4 452	2 277	1 316	961	71	22	2 082
2 PERSONAS	5 119	3 107	2 030	1 077	92	20	1 900
3 PERSONAS	5 988	3 905	2 686	1 219	72	30	1 981
4 PERSONAS	6 789	4 686	3 237	1 449	68	20	2 015
5 PERSONAS	6 180	4 273	2 904	1 369	47	15	1 845
6 PERSONAS	4 815	3 264	2 181	1 083	30	6	1 515
7 PERSONAS	4 020	2 511	1 555	956	15	8	1 486
8 Y MAS PERSONAS	5 505	3 529	2 061	1 468	22	16	1 938
CANTIDAD DE CUARTOS							
1 CUARTO	6 242	2 034	555	1 479	55	106	4 047
2 CUARTOS	9 985	4 787	1 921	2 866	137	24	5 037
3 CUARTOS	10 063	6 754	4 206	2 548	120	7	3 182
4 CUARTOS	7 819	6 300	4 796	1 504	56		1 463
5 CUARTOS	4 379	3 729	3 067	662	26		624
6 Y MAS CUARTOS	4 380	3 948	3 425	523	23		409
URBANO							
	23 634	19 475	14 661	4 814	386	127	3 646
TAMAÑO DEL HOGAR							
1 PERSONA	1 865	1 360	956	404	61	22	422
2 PERSONAS	2 596	2 068	1 597	471	89	19	420
3 PERSONAS	3 318	2 744	2 172	572	69	26	479
4 PERSONAS	3 990	3 392	2 665	727	65	17	516
5 PERSONAS	3 642	3 140	2 437	703	43	14	445
6 PERSONAS	2 876	2 423	1 841	582	28	6	419
7 PERSONAS	2 188	1 787	1 293	494	14	7	380
8 Y MAS PERSONAS	3 159	2 561	1 700	861	17	16	565
CANTIDAD DE CUARTOS							
1 CUARTO	2 655	1 326	431	895	43	98	1 188
2 CUARTOS	4 290	2 944	1 415	1 529	127	23	1 196
3 CUARTOS	5 470	4 629	3 393	1 236	115	6	720
4 CUARTOS	5 022	4 649	3 951	698	54		319
5 CUARTOS	3 077	2 913	2 640	273	26		138
6 Y MAS CUARTOS	3 120	3 014	2 831	183	21		85
RURAL							
	19 234	8 077	3 309	4 768	31	10	11 116
TAMAÑO DEL HOGAR							
1 PERSONA	2 587	917	360	557	10		1 660
2 PERSONAS	2 523	1 039	433	606	3	1	1 480
3 PERSONAS	2 670	1 161	514	647	3	4	1 502
4 PERSONAS	2 799	1 294	572	722	3	3	1 499
5 PERSONAS	2 538	1 133	467	666	4	1	1 400
6 PERSONAS	1 939	841	340	501	2		1 096
7 PERSONAS	1 832	724	262	462	1	1	1 106
8 Y MAS PERSONAS	2 346	968	361	607	5		1 373
CANTIDAD DE CUARTOS							
1 CUARTO	3 587	708	124	584	12	8	2 859
2 CUARTOS	5 695	1 843	506	1 337	10	1	3 841
3 CUARTOS	4 593	2 125	813	1 312	5	1	2 462
4 CUARTOS	2 797	1 651	845	806	2		1 144
5 CUARTOS	1 302	816	427	389			486
6 Y MAS CUARTOS	1 260	934	594	340	2		324

VIVIENDAS PARTICULARES OCUPADAS . TOTAL-URBANO-RURAL

CUADRO 2 .- TAMAÑO DEL HOGAR Y CANTIDAD DE CUARTOS.

TAMAÑO DEL HOGAR Y CANTIDAD DE CUARTOS	TOTAL	TIPO DE VIVIENDA					
		C A S A			DEPARTA- TAMENTO	PIEZA DE INQUILI- NATO	RANCHO PRECARIA Y OTRO
		TOTAL	'A'	'B'			
CORDOBA							
	610 111	517 287	409 430	107 857	47 892	2 995	41 937
TAMAÑO DEL HOGAR							
1 PERSONA	58 987	43 071	31 245	11 826	7 938	928	7 050
2 PERSONAS	112 085	92 567	76 697	15 870	12 785	678	6 055
3 PERSONAS	115 695	99 038	80 347	18 691	10 477	566	5 614
4 PERSONAS	125 925	111 144	90 878	20 266	8 499	383	5 899
5 PERSONAS	90 422	80 415	64 563	15 852	4 664	131	5 212
6 PERSONAS	50 894	44 470	34 091	10 379	2 114	137	4 173
7 PERSONAS	27 902	23 920	17 068	6 852	757	77	3 148
8 Y MAS PERSONAS	28 201	22 662	14 541	8 121	658	95	4 786
CANTIDAD DE CUARTOS							
1 CUARTO	65 604	35 593	14 636	20 957	7 475	2 528	20 008
2 CUARTOS	109 948	82 013	48 323	33 690	14 137	387	13 411
3 CUARTOS	168 823	148 397	118 322	30 075	14 483	80	5 863
4 CUARTOS	130 859	121 946	107 964	13 982	7 112		1 801
5 CUARTOS	73 736	69 951	63 862	6 089	3 167		618
6 Y MAS CUARTOS	61 141	59 387	56 323	3 064	1 518		236
URBANO							
	493 830	419 885	357 803	62 082	47 213	2 961	23 771
TAMAÑO DEL HOGAR							
1 PERSONA	45 593	33 292	26 923	6 369	7 798	924	3 579
2 PERSONAS	92 798	76 279	67 519	8 760	12 652	673	3 194
3 PERSONAS	94 207	80 170	69 845	10 325	10 336	559	3 142
4 PERSONAS	103 075	90 939	79 129	11 810	8 351	377	3 408
5 PERSONAS	74 002	66 158	56 852	9 306	4 614	131	3 099
6 PERSONAS	40 727	36 044	29 882	6 162	2 083	135	2 465
7 PERSONAS	21 677	18 954	14 844	4 110	741	77	1 905
8 Y MAS PERSONAS	21 751	18 049	12 809	5 240	638	85	2 979
CANTIDAD DE CUARTOS							
1 CUARTO	50 700	27 921	12 874	15 047	7 220	2 510	13 049
2 CUARTOS	85 142	63 805	42 311	21 494	13 909	371	7 057
3 CUARTOS	139 446	122 270	105 303	16 967	14 391	80	2 705
4 CUARTOS	109 843	102 087	95 890	6 197	7 087		669
5 CUARTOS	59 703	56 351	54 647	1 704	3 108		244
6 Y MAS CUARTOS	48 996	47 451	46 778	673	1 498		47
RURAL							
	116 281	97 402	51 627	45 775	679	34	18 166
TAMAÑO DEL HOGAR							
1 PERSONA	13 394	9 779	4 322	5 457	140	4	3 471
2 PERSONAS	19 287	16 288	9 178	7 110	133	5	2 861
3 PERSONAS	21 488	18 868	10 502	8 366	141	7	2 472
4 PERSONAS	22 850	20 205	11 749	8 456	148	6	2 491
5 PERSONAS	16 420	14 257	7 711	6 546	50		2 113
6 PERSONAS	10 167	8 426	4 209	4 217	31	2	1 708
7 PERSONAS	6 225	4 966	2 224	2 742	16		1 243
8 Y MAS PERSONAS	6 450	4 613	1 732	2 881	20	10	1 807
CANTIDAD DE CUARTOS							
1 CUARTO	14 904	7 672	1 762	5 910	255	18	6 959
2 CUARTOS	24 806	18 208	6 012	12 196	228	16	6 354
3 CUARTOS	29 377	26 127	13 019	13 108	92		3 158
4 CUARTOS	21 016	19 859	12 074	7 785	25		1 132
5 CUARTOS	14 033	13 600	9 215	4 385	59		374
6 Y MAS CUARTOS	12 145	11 936	9 545	2 391	20		189

VIVIENDAS PARTICULARES OCUPADAS . TOTAL-URBANO-RURAL

CUADRO 2 .- TAMAÑO DEL HOGAR Y CANTIDAD DE CUARTOS.

TAMAÑO DEL HOGAR Y CANTIDAD DE CUARTOS	TOTAL	TIPO DE VIVIENDA					
		C A S A			DEPARTA- TAMENTO	PIEZA DE INQUILI- NATO	RANCHO PRECARIA Y OTRO
		TOTAL	'A'	'B'			
CORRIENTES	140 198	90 286	46 106	44 180	3 000	1 209	45 703
TAMAÑO DEL HOGAR							
1 PERSONA	11 929	6 640	3 152	3 488	389	189	4 711
2 PERSONAS	18 646	11 587	6 185	5 402	573	342	6 144
3 PERSONAS	21 890	14 591	7 795	6 796	548	348	6 403
4 PERSONAS	23 629	16 547	9 098	7 449	582	148	6 352
5 PERSONAS	20 365	14 043	7 573	6 470	371	90	5 861
6 PERSONAS	15 376	10 168	5 278	4 890	266	56	4 886
7 PERSONAS	12 519	7 724	3 555	4 169	124	24	4 647
8 Y MAS PERSONAS	15 844	8 986	3 470	5 516	147	12	6 699
CANTIDAD DE CUARTOS							
1 CUARTO	29 016	8 355	1 587	6 768	180	921	19 560
2 CUARTOS	39 618	21 091	5 734	15 357	563	248	17 716
3 CUARTOS	32 618	24 990	12 417	12 573	1 246	40	6 342
4 CUARTOS	20 107	17 859	11 735	6 124	718		1 530
5 CUARTOS	9 639	9 068	6 977	2 091	190		381
6 Y MAS CUARTOS	9 200	8 923	7 656	1 267	103		174
URBANO	91 671	69 060	40 866	28 194	2 989	1 180	18 442
TAMAÑO DEL HOGAR							
1 PERSONA	7 381	4 721	2 599	2 122	388	183	2 089
2 PERSONAS	12 301	8 835	5 467	3 368	570	336	2 560
3 PERSONAS	14 831	11 281	6 908	4 373	546	344	2 660
4 PERSONAS	16 445	13 105	8 156	4 949	579	144	2 617
5 PERSONAS	13 956	11 071	6 827	4 244	369	90	2 426
6 PERSONAS	10 097	7 787	4 715	3 072	266	54	1 990
7 PERSONAS	7 707	5 755	3 153	2 602	124	23	1 805
8 Y MAS PERSONAS	8 953	6 505	3 041	3 464	147	6	2 295
CANTIDAD DE CUARTOS							
1 CUARTO	16 566	6 134	1 296	4 838	178	907	9 347
2 CUARTOS	22 251	14 968	4 978	9 990	558	234	6 491
3 CUARTOS	22 186	18 897	11 086	7 811	1 244	39	2 006
4 CUARTOS	15 471	14 309	10 572	3 737	716		446
5 CUARTOS	7 678	7 393	6 224	1 169	190		95
6 Y MAS CUARTOS	7 519	7 359	6 710	649	103		57
RURAL	48 527	21 226	5 240	15 986	11	29	27 261
TAMAÑO DEL HOGAR							
1 PERSONA	4 548	1 919	553	1 366	1	6	2 622
2 PERSONAS	6 345	2 752	718	2 034	3	6	3 584
3 PERSONAS	7 059	3 310	887	2 423	2	4	3 743
4 PERSONAS	7 184	3 442	942	2 500	3	4	3 735
5 PERSONAS	6 409	2 972	746	2 226	2		3 435
6 PERSONAS	5 279	2 381	563	1 818		2	2 896
7 PERSONAS	4 812	1 969	402	1 567		1	2 842
8 Y MAS PERSONAS	6 891	2 481	429	2 052		6	4 404
CANTIDAD DE CUARTOS							
1 CUARTO	12 450	2 221	291	1 930	2	14	10 213
2 CUARTOS	17 367	6 123	756	5 367	5	14	11 225
3 CUARTOS	10 432	6 093	1 331	4 762	2	1	4 336
4 CUARTOS	4 636	3 550	1 163	2 387	2		1 084
5 CUARTOS	1 961	1 675	753	922			286
6 Y MAS CUARTOS	1 661	1 564	946	618			117

VIVIENDAS PARTICULARES OCUPADAS . TOTAL-URBANO-RURAL

CUADRO 2 .- TAMAÑO DEL HOGAR Y CANTIDAD DE CUARTOS.

TAMAÑO DEL HOGAR Y CANTIDAD DE CUARTOS	TOTAL	TIPO DE VIVIENDA					
		C A S A			DEPARTA- TAMENTO	PIEZA DE INQUILI- NATO	RANCHO PRECARIA Y OTRO
		TOTAL	'A'	'B'			
CHACO	150 616	98 791	41 555	57 236	2 130	1 048	48 647
TAMAÑO DEL HOGAR							
1 PERSONA	13 469	7 503	2 554	4 949	277	298	5 391
2 PERSONAS	19 065	12 963	5 746	7 217	483	250	5 369
3 PERSONAS	23 820	16 886	7 619	9 267	468	243	6 223
4 PERSONAS	26 305	19 118	9 168	9 950	450	113	6 624
5 PERSONAS	22 262	15 863	7 459	8 404	287	59	6 053
6 PERSONAS	16 225	10 654	4 354	6 300	89	49	5 433
7 PERSONAS	13 218	7 579	2 530	5 049	51	8	5 580
8 Y MAS PERSONAS	16 252	8 225	2 125	6 100	25	28	7 974
CANTIDAD DE CUARTOS							
1 CUARTO	38 683	12 242	1 426	10 816	156	857	25 428
2 CUARTOS	40 950	24 200	5 213	18 987	418	167	16 165
3 CUARTOS	33 582	27 683	12 324	15 359	687	24	5 188
4 CUARTOS	21 389	19 407	11 750	7 657	546		1 436
5 CUARTOS	9 461	8 931	6 002	2 929	244		286
6 Y MAS CUARTOS	6 551	6 328	4 840	1 488	79		144
URBANO	94 968	74 938	38 406	36 532	2 122	1 014	16 894
TAMAÑO DEL HOGAR							
1 PERSONA	7 511	5 283	2 265	3 018	275	289	1 664
2 PERSONAS	12 742	10 019	5 329	4 690	483	246	1 994
3 PERSONAS	16 255	13 115	7 042	6 073	467	237	2 436
4 PERSONAS	18 195	15 081	8 528	6 553	448	108	2 558
5 PERSONAS	15 018	12 433	6 958	5 475	285	52	2 248
6 PERSONAS	10 034	8 001	4 036	3 965	89	47	1 897
7 PERSONAS	7 282	5 439	2 326	3 113	50	8	1 785
8 Y MAS PERSONAS	7 931	5 567	1 922	3 645	25	27	2 312
CANTIDAD DE CUARTOS							
1 CUARTO	19 794	8 740	1 282	7 458	153	832	10 069
2 CUARTOS	23 362	17 496	4 798	12 698	418	158	5 290
3 CUARTOS	23 334	21 415	11 467	9 948	686	24	1 209
4 CUARTOS	16 020	15 209	10 859	4 350	544		267
5 CUARTOS	7 324	7 048	5 601	1 447	244		32
6 Y MAS CUARTOS	5 134	5 030	4 399	631	77		27
RURAL	55 648	23 853	3 149	20 704	8	34	31 753
TAMAÑO DEL HOGAR							
1 PERSONA	5 958	2 220	289	1 931	2	9	3 727
2 PERSONAS	6 323	2 944	417	2 527		4	3 375
3 PERSONAS	7 565	3 771	577	3 194	1	6	3 787
4 PERSONAS	8 110	4 037	640	3 397	2	5	4 066
5 PERSONAS	7 244	3 430	501	2 929	2	7	3 805
6 PERSONAS	6 191	2 653	318	2 335		2	3 536
7 PERSONAS	5 936	2 140	204	1 936	1		3 795
8 Y MAS PERSONAS	8 321	2 658	203	2 455		1	5 662
CANTIDAD DE CUARTOS							
1 CUARTO	18 889	3 502	144	3 358	3	25	15 359
2 CUARTOS	17 588	6 704	415	6 289		9	10 875
3 CUARTOS	10 248	6 268	857	5 411	1		3 979
4 CUARTOS	5 369	4 198	891	3 307	2		1 169
5 CUARTOS	2 137	1 883	401	1 482			254
6 Y MAS CUARTOS	1 417	1 298	441	857	2		117

VIVIENDAS PARTICULARES OCUPADAS . TOTAL-URBANO-RURAL

CUADRO 2 .- TAMAÑO DEL HOGAR Y CANTIDAD DE CUARTOS.

TAMAÑO DEL HOGAR Y CANTIDAD DE CUARTOS	TOTAL	T I P O D E V I V I E N D A					
		C A S A			DEPARTA- TAMENTO	PIEZA DE INQUILI- NATO	RANCHO PRECARIA Y OTRO
		TOTAL	'A'	'B'			
CHUBUT	62 710	46 103	33 474	12 629	5 553	1 609	9 445
TAMAÑO DEL HOGAR							
1 PERSONA	7 185	4 311	2 660	1 651	769	442	1 663
2 PERSONAS	9 614	6 895	5 156	1 739	1 140	334	1 245
3 PERSONAS	11 195	8 431	6 414	2 017	1 143	297	1 324
4 PERSONAS	12 714	9 895	7 611	2 284	1 201	254	1 364
5 PERSONAS	9 313	7 188	5 396	1 792	742	146	1 237
6 PERSONAS	5 660	4 280	3 010	1 270	321	69	990
7 PERSONAS	3 471	2 566	1 669	897	125	39	741
8 Y MAS PERSONAS	3 558	2 537	1 558	979	112	28	881
CANTIDAD DE CUARTOS							
1 CUARTO	14 101	6 242	2 390	3 852	1 192	1 338	5 329
2 CUARTOS	13 885	10 023	6 094	3 929	1 226	217	2 419
3 CUARTOS	16 998	14 019	11 260	2 759	1 803	54	1 122
4 CUARTOS	10 304	8 978	7 712	1 266	988		338
5 CUARTOS	4 188	3 824	3 391	433	256		108
6 Y MAS CUARTOS	3 234	3 017	2 627	390	88		129
URBANO	50 539	37 494	29 142	8 352	5 480	1 508	6 057
TAMAÑO DEL HOGAR							
1 PERSONA	4 935	2 853	2 101	752	734	406	942
2 PERSONAS	7 567	5 372	4 414	958	1 129	309	757
3 PERSONAS	9 253	6 941	5 600	1 341	1 132	288	892
4 PERSONAS	10 761	8 389	6 742	1 647	1 194	243	935
5 PERSONAS	7 859	6 141	4 818	1 323	737	131	850
6 PERSONAS	4 621	3 599	2 668	931	320	66	636
7 PERSONAS	2 738	2 111	1 454	657	124	38	465
8 Y MAS PERSONAS	2 805	2 088	1 345	743	110	27	580
CANTIDAD DE CUARTOS							
1 CUARTO	11 369	5 160	2 162	2 998	1 148	1 250	3 811
2 CUARTOS	10 561	7 716	5 127	2 589	1 207	206	1 432
3 CUARTOS	14 130	11 696	9 965	1 731	1 798	52	584
4 CUARTOS	8 727	7 584	6 869	715	984		159
5 CUARTOS	3 464	3 167	2 965	202	256		41
6 Y MAS CUARTOS	2 288	2 171	2 054	117	87		30
RURAL	12 171	8 609	4 332	4 277	73	101	3 388
TAMAÑO DEL HOGAR							
1 PERSONA	2 250	1 458	559	899	35	36	721
2 PERSONAS	2 047	1 523	742	781	11	25	488
3 PERSONAS	1 942	1 490	814	676	11	9	432
4 PERSONAS	1 953	1 506	869	637	7	11	429
5 PERSONAS	1 454	1 047	578	469	5	15	387
6 PERSONAS	1 039	681	342	339	1	3	354
7 PERSONAS	733	455	215	240	1	1	276
8 Y MAS PERSONAS	753	449	213	236	2	1	301
CANTIDAD DE CUARTOS							
1 CUARTO	2 732	1 082	228	854	44	88	1 518
2 CUARTOS	3 324	2 307	967	1 340	19	11	987
3 CUARTOS	2 868	2 323	1 295	1 028	5	2	538
4 CUARTOS	1 577	1 394	843	551	4		179
5 CUARTOS	724	657	426	231			67
6 Y MAS CUARTOS	946	846	573	273	1		99

VIVIENDAS PARTICULARES OCUPADAS . TOTAL-URBANO-RURAL

CUADRO 2 .- TAMAÑO DEL HOGAR Y CANTIDAD DE CUARTOS.

TAMAÑO DEL HOGAR Y CANTIDAD DE CUARTOS	TOTAL	TIPO DE VIVIENDA					
		C A S A			DEPARTA- TAMENTO	PIEZA DE INQUILI- NATO	RANCHO PRECARIA Y OTRO
		TOTAL	'A'	'B'			
ENTRE RIOS	219 880	178 406	122 432	55 974	5 667	268	35 539
TAMAÑO DEL HOGAR							
1 PERSONA	21 149	15 001	9 595	5 406	815	103	5 230
2 PERSONAS	37 554	31 046	22 303	8 743	1 197	48	5 263
3 PERSONAS	39 652	33 622	23 692	9 930	1 067	48	4 915
4 PERSONAS	42 024	35 772	25 596	10 176	1 152	42	5 058
5 PERSONAS	32 182	26 919	19 074	7 845	746	19	4 498
6 PERSONAS	20 207	16 459	10 728	5 731	368	6	3 374
7 PERSONAS	13 459	10 308	6 346	3 962	168	1	2 982
8 Y MAS PERSONAS	13 653	9 279	5 098	4 181	154	1	4 219
CANTIDAD DE CUARTOS							
1 CUARTO	31 307	14 972	5 018	9 954	432	234	15 669
2 CUARTOS	54 500	40 795	22 308	18 487	1 190	30	12 485
3 CUARTOS	61 208	54 043	37 572	16 471	1 940	4	5 221
4 CUARTOS	40 375	37 374	29 917	7 457	1 455		1 546
5 CUARTOS	19 040	18 090	15 505	2 585	509		441
6 Y MAS CUARTOS	13 450	13 132	12 112	1 020	141		177
URBANO	152 687	129 760	99 771	29 989	5 633	262	17 032
TAMAÑO DEL HOGAR							
1 PERSONA	14 146	10 769	7 809	2 960	801	99	2 477
2 PERSONAS	27 091	23 410	18 749	4 661	1 190	46	2 445
3 PERSONAS	27 751	24 382	19 337	5 045	1 067	48	2 254
4 PERSONAS	29 567	25 942	20 657	5 285	1 146	42	2 437
5 PERSONAS	22 587	19 624	15 498	4 126	740	19	2 204
6 PERSONAS	13 812	11 778	8 654	3 124	367	6	1 661
7 PERSONAS	8 823	7 221	4 962	2 259	168	1	1 433
8 Y MAS PERSONAS	8 910	6 634	4 105	2 529	154	1	2 121
CANTIDAD DE CUARTOS							
1 CUARTO	20 142	10 844	4 144	6 700	418	228	8 652
2 CUARTOS	35 954	29 035	18 405	10 630	1 179	30	5 710
3 CUARTOS	43 371	39 433	30 939	8 494	1 936	4	1 998
4 CUARTOS	29 181	27 209	24 234	2 975	1 455		517
5 CUARTOS	13 855	13 249	12 397	852	504		102
6 Y MAS CUARTOS	10 184	9 990	9 652	338	141		53
RURAL	67 193	48 646	22 661	25 985	34	6	18 507
TAMAÑO DEL HOGAR							
1 PERSONA	7 003	4 232	1 786	2 446	14	4	2 753
2 PERSONAS	10 463	7 636	3 554	4 082	7	2	2 818
3 PERSONAS	11 901	9 240	4 355	4 885			2 661
4 PERSONAS	12 457	9 830	4 939	4 891	6		2 621
5 PERSONAS	9 595	7 295	3 576	3 719	6		2 294
6 PERSONAS	6 395	4 681	2 074	2 607	1		1 713
7 PERSONAS	4 636	3 087	1 384	1 703			1 549
8 Y MAS PERSONAS	4 743	2 645	993	1 652			2 098
CANTIDAD DE CUARTOS							
1 CUARTO	11 165	4 128	874	3 254	14	6	7 017
2 CUARTOS	18 546	11 760	3 903	7 857	11		6 775
3 CUARTOS	17 837	14 610	6 633	7 977	4		3 223
4 CUARTOS	11 194	10 165	5 683	4 482			1 029
5 CUARTOS	5 185	4 841	3 108	1 733	5		339
6 Y MAS CUARTOS	3 266	3 142	2 460	682			124

VIVIENDAS PARTICULARES OCUPADAS . TOTAL-URBANO-RURAL

CUADRO 2 .- TAMAÑO DEL HOGAR Y CANTIDAD DE CUARTOS.

TAMAÑO DEL HOGAR Y CANTIDAD DE CUARTOS	TOTAL	TIPO DE VIVIENDA					
		C A S A			DEPARTA- TAMENTO	PIEZA DE INQUILI- NATO	RANCHO PRECARIA Y OTRO
		TOTAL	'A'	'B'			
FORMOSA	61 373	33 441	14 387	19 054	551	510	26 871
TAMAÑO DEL HOGAR							
1 PERSONA	5 381	2 498	907	1 591	99	107	2 677
2 PERSONAS	7 269	3 893	1 735	2 163	115	108	3 148
3 PERSONAS	9 019	5 181	2 285	2 896	106	107	3 625
4 PERSONAS	10 067	6 061	2 894	3 167	99	74	3 833
5 PERSONAS	9 160	5 463	2 595	2 868	56	53	3 588
6 PERSONAS	6 931	3 843	1 691	2 152	48	25	3 015
7 PERSONAS	6 028	3 039	1 143	1 896	12	14	2 963
8 Y MAS PERSONAS	7 518	3 458	1 137	2 321	16	22	4 022
CANTIDAD DE CUARTOS							
1 CUARTO	18 638	4 261	525	3 736	63	353	13 961
2 CUARTOS	18 487	9 281	2 214	7 067	143	122	8 941
3 CUARTOS	11 984	8 970	4 266	4 704	217	35	2 762
4 CUARTOS	7 106	6 208	4 054	2 154	78		820
5 CUARTOS	2 930	2 659	1 785	874	31		240
6 Y MAS CUARTOS	2 228	2 062	1 543	519	19		147
URBANO	34 735	25 781	13 133	12 648	536	495	7 923
TAMAÑO DEL HOGAR							
1 PERSONA	2 735	1 764	765	999	94	102	775
2 PERSONAS	4 247	3 046	1 574	1 472	112	107	982
3 PERSONAS	5 272	3 986	2 075	1 911	104	100	1 082
4 PERSONAS	6 114	4 723	2 643	2 080	98	73	1 220
5 PERSONAS	5 509	4 331	2 400	1 931	56	52	1 070
6 PERSONAS	3 980	3 026	1 568	1 458	46	25	883
7 PERSONAS	3 148	2 300	1 053	1 247	11	14	823
8 Y MAS PERSONAS	3 730	2 605	1 055	1 550	15	22	1 088
CANTIDAD DE CUARTOS							
1 CUARTO	8 176	3 049	470	2 579	57	340	4 730
2 CUARTOS	9 412	6 778	1 998	4 780	140	122	2 372
3 CUARTOS	7 840	6 975	3 825	3 150	215	33	617
4 CUARTOS	5 356	5 136	3 765	1 371	76		144
5 CUARTOS	2 244	2 177	1 672	505	30		37
6 Y MAS CUARTOS	1 707	1 666	1 403	263	18		23
RURAL	26 638	7 660	1 254	6 406	15	15	18 948
TAMAÑO DEL HOGAR							
1 PERSONA	2 646	734	142	592	5	5	1 902
2 PERSONAS	3 022	852	161	691	3	1	2 166
3 PERSONAS	3 747	1 195	210	985	2	7	2 543
4 PERSONAS	3 953	1 338	251	1 087	1	1	2 613
5 PERSONAS	3 651	1 132	195	937		1	2 518
6 PERSONAS	2 951	817	123	694	2		2 132
7 PERSONAS	2 880	739	90	649	1		2 140
8 Y MAS PERSONAS	3 788	853	82	771	1		2 934
CANTIDAD DE CUARTOS							
1 CUARTO	10 462	1 212	55	1 157	6	13	9 231
2 CUARTOS	9 075	2 503	216	2 287	3		6 569
3 CUARTOS	4 144	1 995	441	1 554	2	2	2 145
4 CUARTOS	1 750	1 072	289	783	2		676
5 CUARTOS	686	482	113	369	1		203
6 Y MAS CUARTOS	521	396	140	256	1		124

VIVIENDAS PARTICULARES OCUPADAS . TOTAL-URBANO-RURAL

CUADRO 2 .- TAMAÑO DEL HOGAR Y CANTIDAD DE CUARTOS.

TAMAÑO DEL HOGAR Y CANTIDAD DE CUARTOS	TOTAL	TIPO DE VIVIENDA					
		CASA			DEPARTA- TAMENTO	PIEZA DE INQUILI- NATO	RANCHO PRECARIA Y OTRO
		TOTAL	'A'	'B'			
JUJUY							
	86 266	58 463	35 394	23 069	2 244	2 598	22 961
TAMAÑO DEL HOGAR							
1 PERSONA	9 905	5 151	2 474	2 677	203	647	3 904
2 PERSONAS	9 660	5 817	3 366	2 451	325	460	3 058
3 PERSONAS	11 373	7 537	4 526	3 011	433	494	2 909
4 PERSONAS	13 684	9 637	6 305	3 332	516	385	3 146
5 PERSONAS	13 038	9 350	6 075	3 275	409	298	2 981
6 PERSONAS	10 143	7 457	4 672	2 785	177	160	2 349
7 PERSONAS	8 078	5 824	3 502	2 322	114	65	2 075
8 Y MAS PERSONAS	10 385	7 690	4 474	3 216	67	89	2 539
CANTIDAD DE CUARTOS							
1 CUARTO	20 631	8 458	2 893	5 565	144	1 978	10 051
2 CUARTOS	21 331	13 277	5 571	7 706	268	521	7 265
3 CUARTOS	19 530	15 489	10 258	5 231	627	99	3 315
4 CUARTOS	13 322	11 171	8 528	2 643	784		1 367
5 CUARTOS	6 038	5 173	4 125	1 048	292		573
6 Y MAS CUARTOS	5 414	4 895	4 019	876	129		390
URBANO							
	61 186	45 489	31 380	14 109	2 074	2 410	11 213
TAMAÑO DEL HOGAR							
1 PERSONA	5 233	3 184	1 948	1 236	189	587	1 273
2 PERSONAS	6 238	4 297	2 926	1 371	311	429	1 201
3 PERSONAS	8 143	5 885	4 027	1 858	421	469	1 368
4 PERSONAS	10 291	7 780	5 670	2 110	477	361	1 673
5 PERSONAS	9 952	7 604	5 480	2 124	377	276	1 695
6 PERSONAS	7 706	6 041	4 184	1 857	157	151	1 357
7 PERSONAS	5 832	4 533	3 106	1 427	94	58	1 147
8 Y MAS PERSONAS	7 791	6 165	4 039	2 126	48	79	1 499
CANTIDAD DE CUARTOS							
1 CUARTO	11 760	4 536	1 753	2 783	129	1 844	5 251
2 CUARTOS	14 228	9 670	4 823	4 847	214	478	3 866
3 CUARTOS	14 990	12 920	9 466	3 454	559	88	1 423
4 CUARTOS	10 808	9 620	7 900	1 720	758		430
5 CUARTOS	4 936	4 502	3 794	708	288		146
6 Y MAS CUARTOS	4 464	4 241	3 644	597	126		97
RURAL							
	25 080	12 974	4 014	8 960	170	188	11 748
TAMAÑO DEL HOGAR							
1 PERSONA	4 672	1 967	526	1 441	14	60	2 631
2 PERSONAS	3 422	1 520	440	1 080	14	31	1 857
3 PERSONAS	3 230	1 652	499	1 153	12	25	1 541
4 PERSONAS	3 393	1 857	635	1 222	39	24	1 473
5 PERSONAS	3 086	1 746	595	1 151	32	22	1 286
6 PERSONAS	2 437	1 416	488	928	20	9	992
7 PERSONAS	2 246	1 291	396	895	20	7	928
8 Y MAS PERSONAS	2 594	1 525	435	1 090	19	10	1 040
CANTIDAD DE CUARTOS							
1 CUARTO	8 871	3 922	1 140	2 782	15	134	4 800
2 CUARTOS	7 103	3 607	748	2 859	54	43	3 399
3 CUARTOS	4 540	2 569	792	1 777	68	11	1 892
4 CUARTOS	2 514	1 551	628	923	26		937
5 CUARTOS	1 102	671	331	340	4		427
6 Y MAS CUARTOS	950	654	375	279	3		293

VIVIENDAS PARTICULARES OCUPADAS . TOTAL-URBANO-RURAL

CUADRO 2 .- TAMAÑO DEL HOGAR Y CANTIDAD DE CUARTOS.

TAMAÑO DEL HOGAR Y CANTIDAD DE CUARTOS	TOTAL	TIPO DE VIVIENDA					
		C A S A			DEPARTA- TAMENTO	PIEZA DE INQUILI- NATO	RANCHO PRECARIA Y OTRO
		TOTAL	'A'	'B'			
LA PAMPA							
	56 705	52 055	40 949	11 106	826	236	3 588
TAMAÑO DEL HOGAR							
1 PERSONA	7 145	6 032	4 035	1 997	172	70	871
2 PERSONAS	11 329	10 471	8 553	1 918	219	55	584
3 PERSONAS	11 550	10 791	8 782	2 009	201	58	500
4 PERSONAS	11 897	11 294	9 409	1 885	139	25	439
5 PERSONAS	7 256	6 803	5 491	1 312	63	15	375
6 PERSONAS	3 629	3 337	2 539	798	23	4	265
7 PERSONAS	1 992	1 755	1 200	555	6	3	228
8 Y MAS PERSONAS	1 907	1 572	940	632	3	6	326
CANTIDAD DE CUARTOS							
1 CUARTO	6 265	4 098	1 573	2 525	128	200	1 839
2 CUARTOS	11 187	10 030	6 654	3 376	134	31	992
3 CUARTOS	15 358	14 647	11 762	2 885	236	5	470
4 CUARTOS	11 937	11 504	10 105	1 399	247		186
5 CUARTOS	6 480	6 365	5 768	597	44		71
6 Y MAS CUARTOS	5 478	5 411	5 087	324	37		30
URBANO							
	36 429	34 014	28 742	5 272	807	195	1 413
TAMAÑO DEL HOGAR							
1 PERSONA	3 902	3 401	2 656	745	167	54	280
2 PERSONAS	7 394	6 932	6 072	860	212	48	202
3 PERSONAS	7 551	7 104	6 178	926	199	49	199
4 PERSONAS	7 929	7 579	6 656	923	138	23	189
5 PERSONAS	4 874	4 630	3 948	682	60	9	175
6 PERSONAS	2 332	2 195	1 751	444	23	4	110
7 PERSONAS	1 219	1 110	811	299	5	3	101
8 Y MAS PERSONAS	1 228	1 063	670	393	3	5	157
CANTIDAD DE CUARTOS							
1 CUARTO	3 835	2 742	1 146	1 596	118	166	809
2 CUARTOS	6 884	6 350	4 610	1 740	128	26	380
3 CUARTOS	10 318	9 911	8 600	1 311	234	3	170
4 CUARTOS	8 045	7 755	7 316	439	247		43
5 CUARTOS	4 023	3 969	3 839	130	44		10
6 Y MAS CUARTOS	3 324	3 287	3 231	56	36		1
RURAL							
	20 276	18 041	12 207	5 834	19	41	2 175
TAMAÑO DEL HOGAR							
1 PERSONA	3 243	2 631	1 379	1 252	5	16	591
2 PERSONAS	3 935	3 539	2 481	1 058	7	7	382
3 PERSONAS	3 999	3 687	2 604	1 083	2	9	301
4 PERSONAS	3 968	3 715	2 753	962	1	2	250
5 PERSONAS	2 382	2 173	1 543	630	3	6	200
6 PERSONAS	1 297	1 142	788	354			155
7 PERSONAS	773	645	389	256	1		127
8 Y MAS PERSONAS	679	509	270	239		1	169
CANTIDAD DE CUARTOS							
1 CUARTO	2 430	1 356	427	929	10	34	1 030
2 CUARTOS	4 303	3 680	2 044	1 636	6	5	612
3 CUARTOS	5 040	4 736	3 162	1 574	2	2	300
4 CUARTOS	3 892	3 749	2 789	960			143
5 CUARTOS	2 457	2 396	1 929	467			61
6 Y MAS CUARTOS	2 154	2 124	1 856	268	1		29

VIVIENDAS PARTICULARES OCUPADAS . TOTAL-URBANO-RURAL

CUADRO 2 .- TAMAÑO DEL HOGAR Y CANTIDAD DE CUARTOS.

TAMAÑO DEL HOGAR Y CANTIDAD DE CUARTOS	TOTAL	TIPO DE VIVIENDA					
		C A S A			DEPARTA- TAMENTO	PIEZA DE INQUILI- NATO	RANCHO PRECARIA Y OTRO
		TOTAL	'A'	'B'			
LA RIOJA							
	34 853	28 853	17 611	11 242	370	45	5 585
TAMAÑO DEL HOGAR							
1 PERSONA	3 247	2 403	1 245	1 158	51	15	778
2 PERSONAS	4 236	3 426	2 083	1 343	86	7	717
3 PERSONAS	5 081	4 256	2 704	1 552	72	8	745
4 PERSONAS	5 885	5 001	3 331	1 670	64	10	810
5 PERSONAS	5 287	4 576	3 029	1 547	46	4	661
6 PERSONAS	4 074	3 452	2 166	1 286	32	1	589
7 PERSONAS	3 130	2 556	1 497	1 059	11		563
8 Y MAS PERSONAS	3 913	3 183	1 556	1 627	8		722
CANTIDAD DE CUARTOS							
1 CUARTO	3 948	1 899	357	1 542	46	33	1 970
2 CUARTOS	8 483	6 301	2 413	3 888	108	11	2 063
3 CUARTOS	9 124	8 028	4 917	3 111	105	1	990
4 CUARTOS	7 237	6 809	5 218	1 591	66		362
5 CUARTOS	3 536	3 378	2 713	665	27		131
6 Y MAS CUARTOS	2 525	2 438	1 993	445	18		69
URBANO							
	20 953	19 142	14 459	4 683	365	45	1 401
TAMAÑO DEL HOGAR							
1 PERSONA	1 577	1 309	927	382	51	15	202
2 PERSONAS	2 372	2 132	1 665	467	85	7	148
3 PERSONAS	3 029	2 765	2 202	563	70	8	186
4 PERSONAS	3 796	3 515	2 805	710	62	10	209
5 PERSONAS	3 429	3 197	2 507	690	46	4	182
6 PERSONAS	2 580	2 388	1 786	602	32	1	159
7 PERSONAS	1 874	1 728	1 257	471	11		135
8 Y MAS PERSONAS	2 296	2 108	1 310	798	8		180
CANTIDAD DE CUARTOS							
1 CUARTO	1 816	1 045	291	754	45	33	693
2 CUARTOS	4 065	3 491	1 703	1 788	108	11	455
3 CUARTOS	5 496	5 218	3 968	1 250	101	1	176
4 CUARTOS	5 281	5 159	4 580	579	66		56
5 CUARTOS	2 578	2 535	2 334	201	27		16
6 Y MAS CUARTOS	1 717	1 694	1 583	111	18		5
RURAL							
	13 900	9 711	3 152	6 559	5		4 184
TAMAÑO DEL HOGAR							
1 PERSONA	1 670	1 094	318	776			576
2 PERSONAS	1 864	1 294	418	876	1		569
3 PERSONAS	2 052	1 491	502	989	2		559
4 PERSONAS	2 089	1 486	526	960	2		601
5 PERSONAS	1 858	1 379	522	857			479
6 PERSONAS	1 494	1 064	380	684			430
7 PERSONAS	1 256	828	240	588			428
8 Y MAS PERSONAS	1 617	1 075	246	829			542
CANTIDAD DE CUARTOS							
1 CUARTO	2 132	854	66	788	1		1 277
2 CUARTOS	4 418	2 810	710	2 100			1 608
3 CUARTOS	3 628	2 810	949	1 861	4		814
4 CUARTOS	1 956	1 650	638	1 012			306
5 CUARTOS	958	843	379	464			115
6 Y MAS CUARTOS	808	744	410	334			64

VIVIENDAS PARTICULARES OCUPADAS . TOTAL-URBANO-RURAL

CUADRO 2 .- TAMAÑO DEL HOGAR Y CANTIDAD DE CUARTOS.

TAMAÑO DEL HOGAR Y CANTIDAD DE CUARTOS	TOTAL	TIPO DE VIVIENDA					
		C A S A			DEPARTA- TAMENTO	PIEZA DE INQUILI- NATO	RANCHO PRECARIA Y OTRO
		TOTAL	'A'	'B'			
MENDOZA							
	274 527	224 393	178 029	46 364	27 924	2 017	20 193
TAMAÑO DEL HOGAR							
1 PERSONA	18 448	12 113	8 609	3 504	3 009	384	2 942
2 PERSONAS	39 559	30 873	25 709	5 164	6 017	349	2 320
3 PERSONAS	47 903	38 893	31 793	7 100	6 109	395	2 506
4 PERSONAS	59 296	49 875	41 230	8 645	6 112	396	2 913
5 PERSONAS	46 197	39 663	32 140	7 523	3 591	232	2 711
6 PERSONAS	28 054	23 900	18 429	5 471	1 744	112	2 298
7 PERSONAS	16 350	13 795	10 017	3 778	714	60	1 781
8 Y MAS PERSONAS	18 720	15 261	10 102	5 179	628	89	2 722
CANTIDAD DE CUARTOS							
1 CUARTO	24 301	10 915	4 512	6 403	3 712	1 487	8 187
2 CUARTOS	42 572	29 017	16 899	12 118	6 911	419	6 225
3 CUARTOS	75 542	62 825	47 765	15 060	8 921	111	3 685
4 CUARTOS	72 325	64 938	56 901	8 037	5 896		1 491
5 CUARTOS	35 704	33 488	30 106	3 382	1 861		355
6 Y MAS CUARTOS	24 083	23 210	21 846	1 364	623		250
URBANO							
	194 338	156 990	142 450	14 540	27 059	1 740	8 549
TAMAÑO DEL HOGAR							
1 PERSONA	12 480	8 202	7 123	1 079	2 902	337	1 039
2 PERSONAS	30 255	23 124	21 452	1 672	5 885	306	940
3 PERSONAS	35 253	27 911	25 635	2 276	5 913	342	1 087
4 PERSONAS	42 941	35 360	32 858	2 502	5 913	340	1 328
5 PERSONAS	32 769	27 889	25 589	2 300	3 486	184	1 210
6 PERSONAS	18 978	16 147	14 429	1 718	1 686	100	1 045
7 PERSONAS	10 390	8 920	7 729	1 191	688	54	728
8 Y MAS PERSONAS	11 272	9 437	7 635	1 802	586	77	1 172
CANTIDAD DE CUARTOS							
1 CUARTO	14 352	5 808	3 355	2 453	3 401	1 303	3 840
2 CUARTOS	26 490	17 004	12 750	4 254	6 614	350	2 522
3 CUARTOS	52 388	42 159	37 497	4 662	8 749	87	1 393
4 CUARTOS	55 443	49 016	46 966	2 050	5 835		592
5 CUARTOS	26 993	25 061	24 277	784	1 845		87
6 Y MAS CUARTOS	18 672	17 942	17 605	337	615		115
RURAL							
	80 189	67 403	35 579	31 824	865	277	11 644
TAMAÑO DEL HOGAR							
1 PERSONA	5 968	3 911	1 486	2 425	107	47	1 903
2 PERSONAS	9 304	7 749	4 257	3 492	132	43	1 380
3 PERSONAS	12 650	10 982	6 158	4 824	196	53	1 419
4 PERSONAS	16 355	14 515	8 372	6 143	199	56	1 585
5 PERSONAS	13 428	11 774	6 551	5 223	105	48	1 501
6 PERSONAS	9 076	7 753	4 000	3 753	58	12	1 253
7 PERSONAS	5 960	4 875	2 288	2 587	26	6	1 053
8 Y MAS PERSONAS	7 448	5 844	2 467	3 377	42	12	1 550
CANTIDAD DE CUARTOS							
1 CUARTO	9 949	5 107	1 157	3 950	311	184	4 347
2 CUARTOS	16 082	12 013	4 149	7 864	297	69	3 703
3 CUARTOS	23 154	20 666	10 268	10 398	172	24	2 292
4 CUARTOS	16 882	15 922	9 935	5 987	61		899
5 CUARTOS	8 711	8 427	5 829	2 598	16		268
6 Y MAS CUARTOS	5 411	5 268	4 241	1 027	8		135

VIVIENDAS PARTICULARES OCUPADAS . TOTAL-URBANO-RURAL

CUADRO 2 .- TAMAÑO DEL HOGAR Y CANTIDAD DE CUARTOS.

TAMAÑO DEL HOGAR Y CANTIDAD DE CUARTOS	TOTAL	TIPO DE VIVIENDA					
		C A S A			DEPARTA- TAMENTO	PIEZA DE INQUILI- NATO	RANCHO PRECARIA Y OTRO
		TOTAL	'A'	'B'			
MISIONES							
	129 028	104 129	28 269	75 860	1 563	1 496	21 840
TAMAÑO DEL HOGAR							
1 PERSONA	12 070	8 354	2 012	6 342	255	326	3 135
2 PERSONAS	17 587	13 807	4 151	9 656	360	356	3 064
3 PERSONAS	20 268	16 604	5 033	11 571	317	342	3 005
4 PERSONAS	22 033	18 676	6 125	12 551	274	197	2 886
5 PERSONAS	19 258	16 263	5 200	11 063	187	132	2 676
6 PERSONAS	13 758	11 475	2 934	8 541	85	52	2 146
7 PERSONAS	11 068	8 782	1 605	7 177	48	53	2 185
8 Y MAS PERSONAS	12 986	10 168	1 209	8 959	37	38	2 743
CANTIDAD DE CUARTOS							
1 CUARTO	23 210	11 847	729	11 118	235	989	10 139
2 CUARTOS	34 931	26 800	2 947	23 853	356	421	7 354
3 CUARTOS	33 794	30 238	7 707	22 531	459	86	3 011
4 CUARTOS	21 789	20 542	8 419	12 123	256		991
5 CUARTOS	9 238	8 842	4 479	4 363	156		240
6 Y MAS CUARTOS	6 066	5 860	3 988	1 872	101		105
URBANO							
	67 867	56 368	23 810	32 558	1 534	1 456	8 509
TAMAÑO DEL HOGAR							
1 PERSONA	5 928	4 248	1 618	2 630	246	312	1 122
2 PERSONAS	9 719	7 773	3 447	4 326	356	350	1 240
3 PERSONAS	11 594	9 677	4 269	5 408	309	336	1 272
4 PERSONAS	12 865	11 171	5 215	5 956	269	191	1 234
5 PERSONAS	10 932	9 494	4 471	5 023	187	130	1 121
6 PERSONAS	6 953	5 976	2 496	3 480	83	50	844
7 PERSONAS	5 074	4 152	1 325	2 827	48	50	824
8 Y MAS PERSONAS	4 802	3 877	969	2 908	36	37	852
CANTIDAD DE CUARTOS							
1 CUARTO	10 423	5 331	613	4 718	227	960	3 905
2 CUARTOS	16 103	12 556	2 532	10 024	349	411	2 787
3 CUARTOS	18 580	16 755	6 550	10 205	450	85	1 290
4 CUARTOS	12 894	12 225	7 063	5 162	254		415
5 CUARTOS	5 734	5 506	3 761	1 745	154		74
6 Y MAS CUARTOS	4 133	3 995	3 291	704	100		38
RURAL							
	61 161	47 761	4 459	43 302	29	40	13 331
TAMAÑO DEL HOGAR							
1 PERSONA	6 142	4 106	394	3 712	9	14	2 013
2 PERSONAS	7 868	6 034	704	5 330	4	6	1 824
3 PERSONAS	8 674	6 927	764	6 163	8	6	1 733
4 PERSONAS	9 168	7 505	910	6 595	5	6	1 652
5 PERSONAS	8 326	6 769	729	6 040		2	1 555
6 PERSONAS	6 805	5 499	438	5 061	2	2	1 302
7 PERSONAS	5 994	4 630	280	4 350		3	1 361
8 Y MAS PERSONAS	8 184	6 291	240	6 051	1	1	1 891
CANTIDAD DE CUARTOS							
1 CUARTO	12 787	6 516	116	6 400	8	29	6 234
2 CUARTOS	18 828	14 244	415	13 829	7	10	4 567
3 CUARTOS	15 214	13 483	1 157	12 326	9	1	1 721
4 CUARTOS	8 895	8 317	1 356	6 961	2		576
5 CUARTOS	3 504	3 336	718	2 618	2		166
6 Y MAS CUARTOS	1 933	1 865	697	1 168	1		67

VIVIENDAS PARTICULARES OCUPADAS . TOTAL-URBANO-RURAL

CUADRO 2 .- TAMAÑO DEL HOGAR Y CANTIDAD DE CUARTOS .

TAMAÑO DEL HOGAR Y CANTIDAD DE CUARTOS	TOTAL	TIPO DE VIVIENDA					
		C A S A			DEPARTA- TAMENTO	PIEZA DE INQUILI- NATO	RANCHO PRECARIA Y OTRO
		TOTAL	'A'	'B'			
NEUQUEN							
	52 909	38 698	28 064	10 634	4 061	1 778	8 372
TAMAÑO DEL HOGAR							
1 PERSONA	5 006	2 791	1 793	998	536	449	1 230
2 PERSONAS	6 706	4 567	3 457	1 110	743	370	1 026
3 PERSONAS	8 623	6 219	4 648	1 571	892	365	1 147
4 PERSONAS	10 210	7 854	6 048	1 806	909	273	1 174
5 PERSONAS	8 378	6 607	4 954	1 653	555	181	1 035
6 PERSONAS	5 562	4 354	3 071	1 283	248	72	888
7 PERSONAS	3 834	2 939	2 029	910	107	38	750
8 Y MAS PERSONAS	4 590	3 367	2 064	1 303	71	30	1 122
CANTIDAD DE CUARTOS							
1 CUARTO	13 618	6 417	2 156	4 261	970	1 526	4 705
2 CUARTOS	11 782	8 480	5 088	3 392	736	218	2 348
3 CUARTOS	13 934	11 872	9 979	1 893	1 138	34	890
4 CUARTOS	8 941	7 575	6 812	763	1 087		279
5 CUARTOS	2 843	2 659	2 446	213	81		103
6 Y MAS CUARTOS	1 791	1 695	1 583	112	49		47
URBANO							
	40 808	32 037	24 186	7 851	3 944	1 630	3 197
TAMAÑO DEL HOGAR							
1 PERSONA	3 431	2 047	1 441	606	498	400	486
2 PERSONAS	5 227	3 753	2 982	771	724	332	418
3 PERSONAS	6 925	5 226	4 028	1 198	865	345	489
4 PERSONAS	8 326	6 682	5 291	1 391	896	253	495
5 PERSONAS	6 742	5 579	4 292	1 287	544	173	446
6 PERSONAS	4 270	3 646	2 653	993	244	65	315
7 PERSONAS	2 767	2 387	1 717	670	106	38	236
8 Y MAS PERSONAS	3 120	2 717	1 782	935	67	24	312
CANTIDAD DE CUARTOS							
1 CUARTO	9 799	5 213	1 843	3 370	899	1 402	2 285
2 CUARTOS	8 061	6 517	4 126	2 391	714	197	633
3 CUARTOS	11 401	10 034	8 713	1 321	1 127	31	209
4 CUARTOS	7 778	6 643	6 075	568	1 084		51
5 CUARTOS	2 333	2 245	2 105	140	75		13
6 Y MAS CUARTOS	1 436	1 385	1 324	61	45		6
RURAL							
	12 101	6 661	3 878	2 783	117	148	5 175
TAMAÑO DEL HOGAR							
1 PERSONA	1 575	744	352	392	38	49	744
2 PERSONAS	1 479	814	475	339	19	38	608
3 PERSONAS	1 698	993	620	373	27	20	658
4 PERSONAS	1 884	1 172	757	415	13	20	679
5 PERSONAS	1 636	1 028	662	366	11	8	589
6 PERSONAS	1 292	708	418	290	4	7	573
7 PERSONAS	1 067	552	312	240	1		514
8 Y MAS PERSONAS	1 470	650	282	368	4	6	810
CANTIDAD DE CUARTOS							
1 CUARTO	3 819	1 204	313	891	71	124	2 420
2 CUARTOS	3 721	1 963	962	1 001	22	21	1 715
3 CUARTOS	2 533	1 838	1 266	572	11	3	681
4 CUARTOS	1 163	932	737	195	3		228
5 CUARTOS	510	414	341	73	6		90
6 Y MAS CUARTOS	355	310	259	51	4		41

VIVIENDAS PARTICULARES OCUPADAS . TOTAL-URBANO-RURAL

CUADRO 2 .- TAMAÑO DEL HOGAR Y CANTIDAD DE CUARTOS.

TAMAÑO DEL HOGAR Y CANTIDAD DE CUARTOS	TOTAL	TIPO DE VIVIENDA					
		C A S A			DEPARTA- TAMENTO	PIEZA DE INQUILI- NATO	RANCHO PRECARIA Y OTRO
		TOTAL	'A'	'B'			
RIO NEGRO							
	92 741	72 275	46 534	25 741	4 978	2 425	13 063
TAMAÑO DEL HOGAR							
1 PERSONA	10 952	6 873	3 530	3 343	843	709	2 527
2 PERSONAS	13 830	10 414	7 200	3 214	1 172	497	1 747
3 PERSONAS	15 831	12 596	8 645	3 951	1 070	429	1 736
4 PERSONAS	18 507	15 243	10 769	4 474	991	366	1 907
5 PERSONAS	13 937	11 637	7 861	3 776	518	182	1 600
6 PERSONAS	8 499	6 913	4 285	2 628	203	112	1 271
7 PERSONAS	5 536	4 265	2 253	2 012	107	71	1 093
8 Y MAS PERSONAS	5 649	4 334	1 991	2 343	74	59	1 182
CANTIDAD DE CUARTOS							
1 CUARTO	25 889	14 130	4 320	9 810	1 478	2 078	8 203
2 CUARTOS	25 443	20 183	11 559	8 624	1 647	284	3 329
3 CUARTOS	23 381	21 013	16 269	4 744	1 243	63	1 062
4 CUARTOS	10 648	9 903	8 168	1 735	412		333
5 CUARTOS	4 079	3 873	3 383	338	490	129	77
6 Y MAS CUARTOS	3 301	3 173	2 835		69		59
URBANO							
	66 044	52 656	37 867	14 789	4 895	2 189	6 304
TAMAÑO DEL HOGAR							
1 PERSONA	6 389	4 018	2 696	1 322	822	624	925
2 PERSONAS	9 961	7 530	5 840	1 690	1 149	465	817
3 PERSONAS	11 785	9 400	7 034	2 366	1 058	397	930
4 PERSONAS	13 953	11 611	8 844	2 767	976	338	1 028
5 PERSONAS	10 432	8 888	6 537	2 351	510	156	878
6 PERSONAS	6 086	5 139	3 496	1 643	200	99	648
7 PERSONAS	3 695	3 004	1 799	1 205	107	55	529
8 Y MAS PERSONAS	3 743	3 066	1 621	1 445	73	55	549
CANTIDAD DE CUARTOS							
1 CUARTO	17 250	9 491	3 535	5 956	1 440	1 904	4 415
2 CUARTOS	17 581	14 317	9 406	4 911	1 628	233	1 403
3 CUARTOS	17 627	15 972	13 345	2 627	1 228	52	375
4 CUARTOS	8 074	7 590	6 677	913	407		77
5 CUARTOS	3 041	2 898	2 664	234	127		16
6 Y MAS CUARTOS	2 471	2 388	2 240	148	65		18
RURAL							
	26 697	19 619	8 667	10 952	83	236	6 759
TAMAÑO DEL HOGAR							
1 PERSONA	4 563	2 855	834	2 021	21	85	1 602
2 PERSONAS	3 869	2 884	1 360	1 524	23	32	930
3 PERSONAS	4 046	3 196	1 611	1 585	12	32	806
4 PERSONAS	4 554	3 632	1 925	1 707	15	28	879
5 PERSONAS	3 505	2 749	1 324	1 425	8	26	722
6 PERSONAS	2 413	1 774	789	985	3	13	623
7 PERSONAS	1 841	1 261	454	807		16	564
8 Y MAS PERSONAS	1 906	1 268	370	898	1	4	633
CANTIDAD DE CUARTOS							
1 CUARTO	8 639	4 639	785	3 854	38	174	3 788
2 CUARTOS	7 862	5 866	2 153	3 713	19	51	1 926
3 CUARTOS	5 754	5 041	2 924	2 117	15	11	687
4 CUARTOS	2 574	2 313	1 491	822	5		256
5 CUARTOS	1 038	975	719	256	2		61
6 Y MAS CUARTOS	830	785	595	190	4		41

VIVIENDAS PARTICULARES OCUPADAS . TOTAL-URBANO-RURAL

CUADRO 2 .- TAMAÑO DEL HOGAR Y CANTIDAD DE CUARTOS.

TAMAÑO DEL HOGAR Y CANTIDAD DE CUARTOS	TOTAL	TIPO DE VIVIENDA					
		C A S A			DEPARTA- TAMENTO	PIEZA DE INQUILI- NATO	RANCHO PRECARIA Y OTRO
		TOTAL	'A'	'B'			
SALTA							
	137 318	94 797	55 754	39 043	4 651	3 035	34 835
TAMAÑO DEL HOGAR							
1 PERSONA	13 643	7 552	3 767	3 785	605	768	4 718
2 PERSONAS	15 538	10 028	6 081	3 947	765	546	4 199
3 PERSONAS	18 732	12 829	8 060	4 769	924	493	4 486
4 PERSONAS	22 071	16 012	10 267	5 745	949	422	4 688
5 PERSONAS	20 907	15 365	9 617	5 748	708	342	4 492
6 PERSONAS	16 215	11 715	7 154	4 561	423	199	3 878
7 PERSONAS	13 393	9 377	4 951	4 426	145	100	3 771
8 Y MAS PERSONAS	16 819	11 919	5 857	6 062	132	165	4 603
CANTIDAD DE CUARTOS							
1 CUARTO	32 114	10 986	1 938	9 048	229	2 392	18 507
2 CUARTOS	32 302	20 738	6 764	13 974	520	524	10 520
3 CUARTOS	27 851	22 908	13 612	9 296	1 109	119	3 715
4 CUARTOS	23 920	20 957	16 728	4 229	1 676		1 287
5 CUARTOS	11 578	10 258	8 703	1 555	837		483
6 Y MAS CUARTOS	9 553	8 950	8 009	941	280		323
URBANO							
	97 083	76 493	52 506	23 987	4 603	2 222	13 765
TAMAÑO DEL HOGAR							
1 PERSONA	7 602	5 040	3 225	1 815	589	530	1 443
2 PERSONAS	10 584	7 892	5 696	2 196	759	441	1 492
3 PERSONAS	13 639	10 627	7 625	3 002	919	402	1 691
4 PERSONAS	16 749	13 494	9 766	3 728	943	339	1 973
5 PERSONAS	15 753	12 908	9 179	3 729	699	249	1 897
6 PERSONAS	11 850	9 696	6 816	2 880	420	129	1 605
7 PERSONAS	9 228	7 465	4 687	2 778	145	43	1 575
8 Y MAS PERSONAS	11 678	9 371	5 512	3 859	129	89	2 089
CANTIDAD DE CUARTOS							
1 CUARTO	15 957	6 711	1 639	5 072	214	1 769	7 263
2 CUARTOS	19 810	14 568	6 106	8 462	498	389	4 355
3 CUARTOS	21 654	19 036	12 886	6 150	1 100	64	1 454
4 CUARTOS	21 045	18 931	16 106	2 825	1 676		438
5 CUARTOS	10 312	9 312	8 321	991	836		164
6 Y MAS CUARTOS	8 305	7 935	7 448	487	279		91
RURAL							
	40 235	18 304	3 248	15 056	48	813	21 070
TAMAÑO DEL HOGAR							
1 PERSONA	6 041	2 512	542	1 970	16	238	3 275
2 PERSONAS	4 954	2 136	385	1 751	6	105	2 707
3 PERSONAS	5 093	2 202	435	1 767	5	91	2 795
4 PERSONAS	5 322	2 518	501	2 017	6	83	2 715
5 PERSONAS	5 154	2 457	438	2 019	9	93	2 595
6 PERSONAS	4 365	2 019	338	1 681	3	70	2 273
7 PERSONAS	4 165	1 912	264	1 648		57	2 196
8 Y MAS PERSONAS	5 141	2 548	345	2 203	3	76	2 514
CANTIDAD DE CUARTOS							
1 CUARTO	16 157	4 275	299	3 976	15	623	11 244
2 CUARTOS	12 492	6 170	658	5 512	22	135	6 165
3 CUARTOS	6 197	3 872	726	3 146	9	55	2 261
4 CUARTOS	2 875	2 026	622	1 404			849
5 CUARTOS	1 266	946	382	564	1		319
6 Y MAS CUARTOS	1 248	1 015	561	454	1		232

VIVIENDAS PARTICULARES OCUPADAS . TOTAL-URBANO-RURAL

CUADRO 2 .- TAMAÑO DEL HOGAR Y CANTIDAD DE CUARTOS.

TAMAÑO DEL HOGAR Y CANTIDAD DE CUARTOS	TOTAL	TIPO DE VIVIENDA					
		C A S A			DEPARTA- TAMENTO	PIEZA DE INQUILI- NATO	RANCHO PRECARIA Y OTRO
		TOTAL	'A'	'B'			
SAN JUAN							
	99 191	77 304	55 876	21 428	3 777	166	17 944
TAMAÑO DEL HOGAR							
1 PERSONA	5 352	3 519	2 305	1 214	347	15	1 471
2 PERSONAS	11 522	8 794	6 612	2 182	708	39	1 981
3 PERSONAS	15 285	11 966	9 033	2 933	769	34	2 516
4 PERSONAS	19 679	15 838	12 083	3 755	836	40	2 965
5 PERSONAS	17 879	14 529	11 016	3 513	612	14	2 724
6 PERSONAS	12 204	9 610	6 943	2 667	377	9	2 208
7 PERSONAS	8 138	6 365	4 134	2 231	83	10	1 680
8 Y MAS PERSONAS	9 132	6 683	3 750	2 933	45	5	2 399
CANTIDAD DE CUARTOS							
1 CUARTO	9 348	3 664	1 170	2 494	193	97	5 394
2 CUARTOS	17 185	10 238	4 316	5 922	420	60	6 467
3 CUARTOS	25 964	21 508	14 809	6 699	716	9	3 731
4 CUARTOS	28 660	25 109	21 035	4 074	1 933		1 618
5 CUARTOS	11 216	10 335	8 804	1 531	404		477
6 Y MAS CUARTOS	6 818	6 450	5 742	708	111		257
URBANO							
	72 798	60 338	49 684	10 654	3 717	145	8 598
TAMAÑO DEL HOGAR							
1 PERSONA	3 625	2 620	2 052	568	345	14	646
2 PERSONAS	8 814	7 100	5 985	1 115	699	38	977
3 PERSONAS	11 578	9 545	8 121	1 424	756	31	1 246
4 PERSONAS	14 979	12 597	10 769	1 828	823	36	1 523
5 PERSONAS	13 398	11 507	9 769	1 738	600	9	1 282
6 PERSONAS	8 968	7 492	6 131	1 361	373	9	1 094
7 PERSONAS	5 593	4 764	3 623	1 141	78	7	744
8 Y MAS PERSONAS	5 843	4 713	3 234	1 479	43	1	1 086
CANTIDAD DE CUARTOS							
1 CUARTO	5 396	2 425	991	1 434	175	91	2 705
2 CUARTOS	9 954	6 474	3 500	2 974	394	48	3 038
3 CUARTOS	18 487	16 056	12 721	3 335	708	6	1 717
4 CUARTOS	24 020	21 313	19 345	1 968	1 931		776
5 CUARTOS	9 348	8 708	8 005	703	403		237
6 Y MAS CUARTOS	5 593	5 362	5 122	240	106		125
RURAL							
	26 393	16 966	6 192	10 774	60	21	9 346
TAMAÑO DEL HOGAR							
1 PERSONA	1 727	899	253	646	2	1	825
2 PERSONAS	2 708	1 694	627	1 067	9	1	1 004
3 PERSONAS	3 707	2 421	912	1 509	13	3	1 270
4 PERSONAS	4 700	3 241	1 314	1 927	13	4	1 442
5 PERSONAS	4 481	3 022	1 247	1 775	12	5	1 442
6 PERSONAS	3 236	2 118	812	1 306	4		1 114
7 PERSONAS	2 545	1 601	511	1 090	5	3	936
8 Y MAS PERSONAS	3 289	1 970	516	1 454	2	4	1 313
CANTIDAD DE CUARTOS							
1 CUARTO	3 952	1 239	179	1 060	18	6	2 689
2 CUARTOS	7 231	3 764	816	2 948	26	12	3 429
3 CUARTOS	7 477	5 452	2 088	3 364	8	3	2 014
4 CUARTOS	4 640	3 796	1 690	2 106	2		842
5 CUARTOS	1 868	1 627	799	828	1		240
6 Y MAS CUARTOS	1 225	1 088	620	468	5		132

VIVIENDAS PARTICULARES OCUPADAS . TOTAL-URBANO-RURAL

CUADRO 2 .- TAMAÑO DEL HOGAR Y CANTIDAD DE CUARTOS.

TAMAÑO DEL HOGAR Y CANTIDAD DE CUARTOS	TOTAL	TIPO DE VIVIENDA					
		C A S A			DEPARTA- TAMENTO	PIEZA DE INQUILI- NATO	RANCHO PRECARIA Y OTRO
		TOTAL	'A'	'B'			
SAN LUIS							
	50 911	43 221	29 592	13 629	1 116	446	6 128
TAMAÑO DEL HOGAR							
1 PERSONA	5 104	3 787	2 291	1 496	134	108	1 075
2 PERSONAS	8 043	6 811	4 850	1 961	221	85	926
3 PERSONAS	9 007	7 785	5 543	2 242	247	81	894
4 PERSONAS	9 919	8 782	6 482	2 300	254	68	815
5 PERSONAS	7 429	6 558	4 664	1 894	137	40	694
6 PERSONAS	4 719	4 022	2 680	1 342	59	18	620
7 PERSONAS	3 368	2 817	1 661	1 156	37	25	489
8 Y MAS PERSONAS	3 322	2 659	1 421	1 238	27	21	615
CANTIDAD DE CUARTOS							
1 CUARTO	6 223	3 422	1 047	2 375	221	340	2 240
2 CUARTOS	10 278	7 868	3 400	4 468	269	85	2 056
3 CUARTOS	13 545	12 087	8 360	3 727	283	21	1 154
4 CUARTOS	11 023	10 371	8 574	1 797	190		462
5 CUARTOS	5 056	4 796	4 027	769	107		153
6 Y MAS CUARTOS	4 786	4 677	4 184	493	46		63
URBANO							
	35 158	32 184	25 803	6 381	996	396	1 582
TAMAÑO DEL HOGAR							
1 PERSONA	2 820	2 390	1 846	544	120	95	215
2 PERSONAS	5 541	5 066	4 242	824	209	75	191
3 PERSONAS	6 338	5 844	4 845	999	229	71	194
4 PERSONAS	7 292	6 806	5 674	1 132	210	59	217
5 PERSONAS	5 415	5 068	4 133	935	120	35	192
6 PERSONAS	3 330	3 054	2 373	681	54	16	206
7 PERSONAS	2 225	2 011	1 432	579	31	24	159
8 Y MAS PERSONAS	2 197	1 945	1 258	687	23	21	208
CANTIDAD DE CUARTOS							
1 CUARTO	3 532	2 217	829	1 388	202	302	811
2 CUARTOS	5 973	5 152	2 869	2 283	255	75	491
3 CUARTOS	9 584	9 119	7 386	1 733	261	19	185
4 CUARTOS	8 586	8 376	7 751	625	153		57
5 CUARTOS	3 899	3 791	3 552	239	80		28
6 Y MAS CUARTOS	3 584	3 529	3 416	113	45		10
RURAL							
	15 753	11 037	3 789	7 248	120	50	4 546
TAMAÑO DEL HOGAR							
1 PERSONA	2 284	1 397	445	952	14	13	860
2 PERSONAS	2 502	1 745	608	1 137	12	10	735
3 PERSONAS	2 669	1 941	698	1 243	18	10	700
4 PERSONAS	2 627	1 976	808	1 168	44	9	598
5 PERSONAS	2 014	1 490	531	959	17	5	502
6 PERSONAS	1 389	968	307	661	5	2	414
7 PERSONAS	1 143	806	229	577	6	1	330
8 Y MAS PERSONAS	1 125	714	163	551	4		407
CANTIDAD DE CUARTOS							
1 CUARTO	2 691	1 205	218	987	19	38	1 429
2 CUARTOS	4 305	2 716	531	2 185	14	10	1 565
3 CUARTOS	3 961	2 968	974	1 994	22	2	969
4 CUARTOS	2 437	1 995	823	1 172	37		405
5 CUARTOS	1 157	1 005	475	530	27		125
6 Y MAS CUARTOS	1 202	1 148	768	380	1		53

VIVIENDAS PARTICULARES OCUPADAS . TOTAL-URBANO-RURAL

CUADRO 2 .- TAMAÑO DEL HOGAR Y CANTIDAD DE CUARTOS.

TAMAÑO DEL HOGAR Y CANTIDAD DE CUARTOS	TOTAL	TIPO DE VIVIENDA					
		C A S A			DEPARTA- TAMENTO	PIEZA DE INQUILI- NATO	RANCHO PRECARIA Y OTRO
		TOTAL	'A'	'B'			
SANTA CRUZ							
	26 449	22 349	15 871	6 478	1 179	532	2 389
TAMAÑO DEL HOGAR							
1 PERSONA	3 419	2 582	1 387	1 195	153	146	538
2 PERSONAS	4 058	3 354	2 359	995	212	111	381
3 PERSONAS	4 820	4 081	2 986	1 095	256	104	379
4 PERSONAS	5 326	4 603	3 517	1 086	286	66	371
5 PERSONAS	3 850	3 377	2 551	826	146	50	277
6 PERSONAS	2 255	1 982	1 464	518	69	24	180
7 PERSONAS	1 333	1 167	813	354	32	13	121
8 Y MAS PERSONAS	1 388	1 203	794	409	25	18	142
CANTIDAD DE CUARTOS							
1 CUARTO	4 159	2 381	794	1 587	215	390	1 173
2 CUARTOS	5 520	4 523	2 418	2 105	179	114	704
3 CUARTOS	8 206	7 390	5 757	1 633	454	28	334
4 CUARTOS	5 147	4 759	4 070	689	270		118
5 CUARTOS	1 878	1 816	1 547	269	39		23
6 Y MAS CUARTOS	1 539	1 480	1 285	195	22		37
URBANO							
	22 451	18 879	13 892	4 987	1 148	532	1 892
TAMAÑO DEL HOGAR							
1 PERSONA	2 308	1 658	1 037	621	144	146	360
2 PERSONAS	3 297	2 683	1 965	718	206	111	297
3 PERSONAS	4 170	3 495	2 610	885	250	104	321
4 PERSONAS	4 759	4 098	3 171	927	281	66	314
5 PERSONAS	3 477	3 049	2 325	724	146	50	232
6 PERSONAS	2 013	1 779	1 323	456	66	24	144
7 PERSONAS	1 181	1 032	729	303	31	13	105
8 Y MAS PERSONAS	1 246	1 085	732	353	24	18	119
CANTIDAD DE CUARTOS							
1 CUARTO	3 602	2 064	714	1 350	200	390	948
2 CUARTOS	4 635	3 770	2 099	1 671	173	114	578
3 CUARTOS	7 179	6 454	5 209	1 245	447	28	250
4 CUARTOS	4 485	4 127	3 626	501	268		90
5 CUARTOS	1 533	1 482	1 326	156	39		12
6 Y MAS CUARTOS	1 017	982	918	64	21		14
RURAL							
	3 998	3 470	1 979	1 491	31		497
TAMAÑO DEL HOGAR							
1 PERSONA	1 111	924	350	574	9		178
2 PERSONAS	761	671	394	277	6		84
3 PERSONAS	650	586	376	210	6		58
4 PERSONAS	567	505	346	159	5		57
5 PERSONAS	373	328	226	102			45
6 PERSONAS	242	203	141	62	3		36
7 PERSONAS	152	135	84	51	1		16
8 Y MAS PERSONAS	142	118	62	56	1		23
CANTIDAD DE CUARTOS							
1 CUARTO	557	317	80	237	15		225
2 CUARTOS	885	753	319	434	6		126
3 CUARTOS	1 027	936	548	388	7		84
4 CUARTOS	662	632	444	188	2		28
5 CUARTOS	345	334	221	113			11
6 Y MAS CUARTOS	522	498	367	131	1		23

VIVIENDAS PARTICULARES OCUPADAS . TOTAL-URBANO-RURAL

CUADRO 2 .- TAMAÑO DEL HOGAR Y CANTIDAD DE CUARTOS.

TAMAÑO DEL HOGAR Y CANTIDAD DE CUARTOS	TOTAL	TIPO DE VIVIENDA					
		C A S A			DEPARTA- TAMENTO	PIEZA DE INQUILI- NATO	RANCHO PRECARIA Y OTRO
		TOTAL	'A'	'B'			
SANTA FE							
	663 778	516 103	419 496	96 607	78 761	2 380	66 534
TAMAÑO DEL HOGAR							
1 PERSONA	69 324	46 806	35 787	11 019	12 174	952	9 392
2 PERSONAS	137 779	106 789	91 395	15 394	21 797	598	8 595
3 PERSONAS	133 044	106 449	89 238	17 211	17 259	351	8 985
4 PERSONAS	139 991	114 227	96 093	18 134	15 628	214	9 922
5 PERSONAS	87 760	71 467	57 660	13 807	7 441	116	8 736
6 PERSONAS	46 343	36 430	27 623	8 807	2 734	87	7 092
7 PERSONAS	25 272	18 125	12 440	5 685	966	32	6 149
8 Y MAS PERSONAS	24 265	15 810	9 260	6 550	762	30	7 663
CANTIDAD DE CUARTOS							
1 CUARTO	93 300	45 745	21 692	24 053	7 749	2 042	37 764
2 CUARTOS	158 107	114 834	82 617	32 217	22 268	304	20 701
3 CUARTOS	196 357	162 401	137 832	24 569	27 724	34	6 198
4 CUARTOS	118 794	103 049	92 710	10 339	14 319		1 426
5 CUARTOS	55 313	50 685	46 761	3 924	4 329		299
6 Y MAS CUARTOS	41 907	39 389	37 884	1 505	2 372		146
URBANO							
	552 115	425 400	365 000	60 400	78 523	2 235	45 957
TAMAÑO DEL HOGAR							
1 PERSONA	56 971	37 995	31 346	6 649	12 139	876	5 961
2 PERSONAS	118 083	89 803	80 275	9 528	21 746	583	5 951
3 PERSONAS	112 263	88 357	77 699	10 658	17 192	330	6 384
4 PERSONAS	118 169	95 249	84 025	11 224	15 575	206	7 139
5 PERSONAS	72 630	58 753	50 017	8 736	7 412	108	6 357
6 PERSONAS	36 940	29 077	23 402	5 675	2 733	75	5 055
7 PERSONAS	19 200	14 094	10 484	3 610	965	31	4 110
8 Y MAS PERSONAS	17 859	12 072	7 752	4 320	761	26	5 000
CANTIDAD DE CUARTOS							
1 CUARTO	74 343	37 917	19 753	18 164	7 689	1 922	26 815
2 CUARTOS	133 413	96 729	74 824	21 905	22 211	284	14 189
3 CUARTOS	168 164	136 619	122 258	14 361	27 631	29	3 885
4 CUARTOS	98 683	83 531	79 078	4 453	14 304		848
5 CUARTOS	43 927	39 462	38 374	1 088	4 323		142
6 Y MAS CUARTOS	33 585	31 142	30 713	429	2 365		78
RURAL							
	111 663	90 703	54 496	36 207	238	145	20 577
TAMAÑO DEL HOGAR							
1 PERSONA	12 353	8 811	4 441	4 370	35	76	3 431
2 PERSONAS	19 696	16 986	11 120	5 866	51	15	2 644
3 PERSONAS	20 781	18 092	11 539	6 553	67	21	2 601
4 PERSONAS	21 822	18 978	12 068	6 910	53	8	2 783
5 PERSONAS	15 130	12 714	7 643	5 071	29	8	2 379
6 PERSONAS	9 403	7 353	4 221	3 132	1	12	2 037
7 PERSONAS	6 072	4 031	1 956	2 075	1	1	2 039
8 Y MAS PERSONAS	6 406	3 738	1 508	2 230	1	4	2 663
CANTIDAD DE CUARTOS							
1 CUARTO	18 957	7 828	1 939	5 889	60	120	10 949
2 CUARTOS	24 694	18 105	7 793	10 312	57	20	6 512
3 CUARTOS	28 193	25 782	15 574	10 208	93	5	2 313
4 CUARTOS	20 111	19 518	13 632	5 886	15		578
5 CUARTOS	11 386	11 223	8 387	2 836	6		157
6 Y MAS CUARTOS	8 322	8 247	7 171	1 076	7		68

VIVIENDAS PARTICULARES OCUPADAS . TOTAL-URBANO-RURAL

CUADRO 2 .- TAMAÑO DEL HOGAR Y CANTIDAD DE CUARTOS.

TAMAÑO DEL HOGAR Y CANTIDAD DE CUARTOS	TOTAL	TIPO DE VIVIENDA					
		C A S A			DEPARTA- TAMENTO	PIEZA DE INQUILI- NATO	RANCHO PRECARIA Y OTRO
		TOTAL	'A'	'B'			
SANTIAGO DEL ESTERO							
	122 631	75 143	37 880	37 263	1 680	201	45 607
TAMAÑO DEL HOGAR							
1 PERSONA	9 592	5 032	2 153	2 879	173	29	4 358
2 PERSONAS	14 116	8 426	4 328	4 098	310	32	5 348
3 PERSONAS	18 144	11 280	5 780	5 500	349	53	6 462
4 PERSONAS	20 426	13 331	7 254	6 077	334	45	6 716
5 PERSONAS	18 817	12 317	6 748	5 569	279	20	6 201
6 PERSONAS	14 837	9 398	4 979	4 419	139	12	5 288
7 PERSONAS	12 501	7 297	3 390	3 907	58	2	5 144
8 Y MAS PERSONAS	14 198	8 062	3 248	4 814	38	8	6 090
CANTIDAD DE CUARTOS							
1 CUARTO	24 542	6 836	732	6 104	172	128	17 406
2 CUARTOS	39 711	21 073	6 604	14 469	219	50	18 369
3 CUARTOS	28 036	20 917	10 947	9 970	341	23	6 755
4 CUARTOS	16 599	13 820	9 363	4 457	686		2 093
5 CUARTOS	7 445	6 617	5 148	1 469	150		678
6 Y MAS CUARTOS	6 298	5 880	5 086	794	112		306
URBANO							
	63 459	53 949	34 763	19 186	1 667	187	7 656
TAMAÑO DEL HOGAR							
1 PERSONA	4 331	3 254	1 890	1 364	171	25	881
2 PERSONAS	7 051	5 904	3 946	1 958	308	32	807
3 PERSONAS	9 529	8 065	5 238	2 827	344	49	1 071
4 PERSONAS	11 366	9 904	6 661	3 243	333	42	1 087
5 PERSONAS	10 634	9 243	6 278	2 965	279	20	1 092
6 PERSONAS	7 822	6 865	4 594	2 271	137	12	808
7 PERSONAS	6 123	5 180	3 158	2 022	57	1	885
8 Y MAS PERSONAS	6 603	5 534	2 998	2 536	38	6	1 025
CANTIDAD DE CUARTOS							
1 CUARTO	8 133	3 702	623	3 079	168	116	4 147
2 CUARTOS	15 961	13 066	5 771	7 295	217	49	2 629
3 CUARTOS	16 332	15 299	9 954	5 345	339	22	672
4 CUARTOS	12 179	11 333	8 888	2 445	684		162
5 CUARTOS	5 686	5 513	4 803	710	149		24
6 Y MAS CUARTOS	5 168	5 036	4 724	312	110		22
RURAL							
	59 172	21 194	3 117	18 077	13	14	37 951
TAMAÑO DEL HOGAR							
1 PERSONA	5 261	1 778	263	1 515	2	4	3 477
2 PERSONAS	7 065	2 522	382	2 140	2		4 541
3 PERSONAS	8 615	3 215	542	2 673	5	4	5 391
4 PERSONAS	9 060	3 427	593	2 834	1	3	5 629
5 PERSONAS	8 183	3 074	470	2 604			5 109
6 PERSONAS	7 015	2 533	385	2 148	2		4 480
7 PERSONAS	6 378	2 117	232	1 885	1	1	4 259
8 Y MAS PERSONAS	7 595	2 528	250	2 278		2	5 065
CANTIDAD DE CUARTOS							
1 CUARTO	16 409	3 134	109	3 025	4	12	13 259
2 CUARTOS	23 750	8 007	833	7 174	2	1	15 740
3 CUARTOS	11 704	5 618	993	4 625	2	1	6 083
4 CUARTOS	4 420	2 487	475	2 012	2		1 931
5 CUARTOS	1 759	1 104	345	759	1		654
6 Y MAS CUARTOS	1 130	844	362	482	2		284

VIVIENDAS PARTICULARES OCUPADAS . TOTAL-URBANO-RURAL

CUADRO 2 .- TAMAÑO DEL HOGAR Y CANTIDAD DE CUARTOS.

TAMAÑO DEL HOGAR Y CANTIDAD DE CUARTOS	TOTAL	TIPO DE VIVIENDA					
		C A S A			DEPARTA- TAMENTO	PIEZA DE INQUILI- NATO	RANCHO PRECARIA Y OTRO
		TOTAL	'A'	'B'			
TUCUMAN							
	198 289	149 168	83 993	65 175	9 852	1 182	38 087
TAMAÑO DEL HOGAR							
1 PERSONA	14 179	8 918	4 059	4 859	859	218	4 184
2 PERSONAS	21 223	15 004	8 612	6 392	1 818	229	4 172
3 PERSONAS	28 693	21 276	12 482	8 794	2 062	198	5 157
4 PERSONAS	34 818	26 903	16 293	10 610	2 048	186	5 681
5 PERSONAS	32 556	25 514	15 196	10 318	1 564	131	5 347
6 PERSONAS	24 315	19 095	11 051	8 044	827	70	4 323
7 PERSONAS	18 951	14 634	7 869	6 765	370	68	3 879
8 Y MAS PERSONAS	23 554	17 824	8 431	9 393	304	82	5 344
CANTIDAD DE CUARTOS							
1 CUARTO	42 108	20 603	3 444	17 159	504	878	20 123
2 CUARTOS	54 312	39 612	13 358	26 254	1 494	260	12 946
3 CUARTOS	43 597	36 966	23 041	13 925	2 891	44	3 696
4 CUARTOS	31 997	27 911	22 478	5 433	3 071		1 015
5 CUARTOS	14 985	13 433	11 819	1 614	1 353		199
6 Y MAS CUARTOS	11 290	10 643	9 853	790	539		108
URBANO							
	141 521	111 820	77 659	34 161	9 833	861	19 007
TAMAÑO DEL HOGAR							
1 PERSONA	8 516	5 698	3 559	2 139	854	175	1 789
2 PERSONAS	15 220	11 217	7 947	3 270	1 817	193	1 993
3 PERSONAS	21 231	16 306	11 538	4 768	2 060	157	2 708
4 PERSONAS	26 229	21 030	15 168	5 862	2 046	152	3 001
5 PERSONAS	24 292	19 766	14 078	5 688	1 558	90	2 878
6 PERSONAS	17 723	14 618	10 264	4 354	825	37	2 243
7 PERSONAS	12 977	10 716	7 303	3 413	370	34	1 857
8 Y MAS PERSONAS	15 333	12 469	7 802	4 667	303	23	2 538
CANTIDAD DE CUARTOS							
1 CUARTO	21 218	10 817	2 820	7 997	495	635	9 271
2 CUARTOS	35 090	26 370	12 044	14 326	1 491	198	7 031
3 CUARTOS	33 856	28 950	21 178	7 772	2 887	28	1 991
4 CUARTOS	27 705	24 084	21 137	2 947	3 070		551
5 CUARTOS	13 446	11 978	11 184	794	1 353		115
6 Y MAS CUARTOS	10 206	9 621	9 296	325	537		48
RURAL							
	56 768	37 348	6 334	31 014	19	321	19 080
TAMAÑO DEL HOGAR							
1 PERSONA	5 663	3 220	500	2 720	5	43	2 395
2 PERSONAS	6 003	3 787	665	3 122	1	36	2 179
3 PERSONAS	7 462	4 970	944	4 026	2	41	2 449
4 PERSONAS	8 589	5 873	1 125	4 748	2	34	2 680
5 PERSONAS	8 264	5 748	1 118	4 630	6	41	2 469
6 PERSONAS	6 592	4 477	787	3 690	2	33	2 080
7 PERSONAS	5 974	3 918	566	3 352		34	2 022
8 Y MAS PERSONAS	8 221	5 355	629	4 726	1	59	2 806
CANTIDAD DE CUARTOS							
1 CUARTO	20 890	9 786	624	9 162	9	243	10 852
2 CUARTOS	19 222	13 242	1 314	11 928	3	62	5 915
3 CUARTOS	9 741	8 016	1 863	6 153	4	16	1 705
4 CUARTOS	4 292	3 827	1 341	2 486	1		464
5 CUARTOS	1 539	1 455	635	820			84
6 Y MAS CUARTOS	1 084	1 022	557	465	2		60

VIVIENDAS PARTICULARES OCUPADAS . TOTAL-URBANO-RURAL

CUADRO 2 .- TAMAÑO DEL HOGAR Y CANTIDAD DE CUARTOS.

TAMAÑO DEL HOGAR Y CANTIDAD DE CUARTOS	TOTAL	TIPO DE VIVIENDA					
		C A S A			DEPARTA- TAMENTO	PIEZA DE INQUILI- NATO	RANCHO PRECARIA Y OTRO
		TOTAL	'A'	'B'			
TIERRA DEL FUEGO	5 761	4 763	3 140	1 623	227	123	648
TAMAÑO DEL HOGAR							
1 PERSONA	674	476	282	194	19	34	145
2 PERSONAS	908	718	453	265	42	26	122
3 PERSONAS	992	829	553	276	32	27	104
4 PERSONAS	1 156	1 010	693	317	38	14	94
5 PERSONAS	875	749	531	218	50	10	66
6 PERSONAS	506	434	287	147	23	8	41
7 PERSONAS	326	271	173	98	10	3	42
8 Y MAS PERSONAS	324	276	168	108	13	1	34
CANTIDAD DE CUARTOS							
1 CUARTO	840	402	129	273	52	88	298
2 CUARTOS	1 125	886	451	435	30	24	185
3 CUARTOS	1 619	1 457	1 041	416	51	11	100
4 CUARTOS	1 221	1 112	833	279	75		34
5 CUARTOS	492	461	324	137	14		17
6 Y MAS CUARTOS	464	445	362	83	5		14
URBANO	5 043	4 155	2 706	1 449	216	123	549
TAMAÑO DEL HOGAR							
1 PERSONA	499	334	201	133	17	34	114
2 PERSONAS	755	598	373	225	37	26	94
3 PERSONAS	876	729	480	249	32	27	88
4 PERSONAS	1 037	899	599	300	36	14	88
5 PERSONAS	795	677	470	207	48	10	60
6 PERSONAS	471	405	265	140	23	8	35
7 PERSONAS	308	257	164	93	10	3	38
8 Y MAS PERSONAS	302	256	154	102	13	1	32
CANTIDAD DE CUARTOS							
1 CUARTO	726	341	111	230	46	88	251
2 CUARTOS	1 020	806	402	404	27	24	163
3 CUARTOS	1 439	1 298	918	380	49	11	81
4 CUARTOS	1 061	955	697	258	75		31
5 CUARTOS	436	406	290	116	14		16
6 Y MAS CUARTOS	361	349	288	61	5		7
RURAL	718	608	434	174	11		99
TAMAÑO DEL HOGAR							
1 PERSONA	175	142	81	61	2		31
2 PERSONAS	153	120	80	40	5		28
3 PERSONAS	116	100	73	27			16
4 PERSONAS	119	111	94	17	2		6
5 PERSONAS	80	72	61	11	2		6
6 PERSONAS	35	29	22	7			6
7 PERSONAS	18	14	9	5			4
8 Y MAS PERSONAS	22	20	14	6			2
CANTIDAD DE CUARTOS							
1 CUARTO	114	61	18	43	6		47
2 CUARTOS	105	80	49	31	3		22
3 CUARTOS	180	159	123	36	2		19
4 CUARTOS	160	157	136	21			3
5 CUARTOS	56	55	34	21			1
6 Y MAS CUARTOS	103	96	74	22			7

VIVIENDAS PARTICULARES OCUPADAS . TOTAL-URBANO-RURAL

CUADRO 3 .- ANTIGUEDAD APROXIMADA DE LA CONSTRUCCION ORIGINAL Y REGIMEN DE TENENCIA.

ANTIGUEDAD DE LA CONSTRUCCION Y REGIMEN DE TENENCIA	TOTAL	TIPO DE VIVIENDA					
		C A S A			DEPARTAMENTO	PIEZA DE INQUILINATO	RANCHO PRECARIO Y OTRO
		TOTAL	'A'	'B'			
TOTAL DEL PAIS	7 103 853	4 932 339	3 788 673	1 143 666	1 266 351	64 363	840 800
ANTIGUEDAD APROXIMADA DE LA CONSTRUCCION ORIGINAL							
HASTA 5 AÑOS	1 305 865	819 073	504 693	314 380	176 071	3 585	307 136
DE 6 A 10 AÑOS	1 303 646	827 556	597 872	229 684	294 834	5 368	175 888
DE 11 A 20 AÑOS	1 563 107	1 067 010	839 621	227 389	329 119	7 265	159 713
DE 21 A 30 AÑOS	1 229 856	966 649	829 032	137 617	174 171	6 454	82 582
DE 31 A 50 AÑOS	1 055 722	772 404	640 408	131 996	205 106	9 800	68 412
MAS DE 50 AÑOS	645 657	479 647	377 047	102 600	87 050	31 891	47 069
REGIMEN DE TENENCIA							
PROPIETARIO	4 805 916	3 673 186	2 977 248	695 938	793 490	2 222	337 018
INQUILINO O ARRENDATARIO	1 054 437	553 398	421 648	131 750	365 469	59 879	75 691
OCUPANTE EN RELACION DE DEPENDENCIA	338 234	241 516	147 180	94 336	33 146	2 133	61 439
OCUPANTE GRATUITO	820 061	416 876	212 615	204 261	66 400		336 785
OTRO REGIMEN	85 205	47 363	29 982	17 381	7 846	129	29 867
URBANO	5 999 628	4 161 216	3 419 797	741 419	1 262 533	61 644	514 235
ANTIGUEDAD APROXIMADA DE LA CONSTRUCCION ORIGINAL							
HASTA 5 AÑOS	1 073 266	684 967	450 084	234 883	175 289	3 230	209 780
DE 6 A 10 AÑOS	1 136 379	717 120	546 474	170 646	294 179	4 988	120 092
DE 11 A 20 AÑOS	1 356 354	921 142	767 768	153 374	328 345	6 581	100 286
DE 21 A 30 AÑOS	1 068 165	847 049	768 837	78 212	173 590	6 096	41 430
DE 31 A 50 AÑOS	869 488	629 580	568 693	60 887	204 524	9 387	25 997
MAS DE 50 AÑOS	495 976	361 358	317 941	43 417	86 606	31 362	16 650
REGIMEN DE TENENCIA							
PROPIETARIO	4 281 422	3 261 056	2 758 072	502 984	792 732	2 194	225 440
INQUILINO O ARRENDATARIO	975 908	497 668	397 379	100 289	364 121	58 536	55 583
OCUPANTE EN RELACION DE DEPENDENCIA	123 012	76 883	63 258	13 625	32 162	788	13 179
OCUPANTE GRATUITO	557 111	288 978	174 948	114 030	65 709		202 424
OTRO REGIMEN	62 175	36 631	26 140	10 491	7 809	126	17 609
RURAL	1 104 225	771 123	368 876	402 247	3 818	2 719	326 565
ANTIGUEDAD APROXIMADA DE LA CONSTRUCCION ORIGINAL							
HASTA 5 AÑOS	232 599	134 106	54 609	79 497	782	355	97 356
DE 6 A 10 AÑOS	167 267	110 436	51 398	59 038	655	380	55 796
DE 11 A 20 AÑOS	206 753	145 868	71 853	74 015	774	684	59 427
DE 21 A 30 AÑOS	161 691	119 600	60 195	59 405	581	358	41 152
DE 31 A 50 AÑOS	186 234	142 824	71 715	71 109	582	413	42 415
MAS DE 50 AÑOS	149 681	118 289	59 106	59 183	444	529	30 419
REGIMEN DE TENENCIA							
PROPIETARIO	524 494	412 130	219 176	192 954	758	28	111 578
INQUILINO O ARRENDATARIO	78 529	55 730	24 269	31 461	1 348	1 343	20 108
OCUPANTE EN RELACION DE DEPENDENCIA	215 222	164 633	83 922	80 711	984	1 345	48 260
OCUPANTE GRATUITO	262 950	127 898	37 667	90 231	691		134 361
OTRO REGIMEN	23 030	10 732	3 842	6 890	37	3	12 258

VIVIENDAS PARTICULARES OCUPADAS . TOTAL-URBANO-RURAL

CUADRO 3 .- ANTIGUEDAD APROXIMADA DE LA CONSTRUCCION ORIGINAL Y REGIMEN DE TENENCIA.

ANTIGUEDAD DE LA CONSTRUCCION Y REGIMEN DE TENENCIA	TOTAL	TIPO DE VIVIENDA					
		C A S A			DEPARTAMENTO	PIEZA DE INQUILINATO	RANCHO PRECARIO Y OTRO
		TOTAL	'A'	'B'			
CAPITAL FEDERAL	918 758	214 779	213 346	1 433	668 975	27 897	7 107
ANTIGUEDAD APROXIMADA DE LA CONSTRUCCION ORIGINAL							
HASTA 5 AÑOS	72 466	6 919	6 778	141	63 579	126	1 842
DE 6 A 10 AÑOS	159 993	8 931	8 742	189	148 754	96	2 212
DE 11 A 20 AÑOS	210 840	20 228	19 924	304	188 173	364	2 075
DE 21 A 30 AÑOS	112 052	34 602	34 494	108	76 549	554	347
DE 31 A 50 AÑOS	217 850	80 795	80 534	261	133 595	3 194	266
MAS DE 50 AÑOS	145 557	63 304	62 874	430	58 325	23 563	365
REGIMEN DE TENENCIA							
PROPIETARIO	623 309	163 208	162 477	731	458 577	1 021	503
INQUILINO O ARRENDATARIO	227 960	36 186	35 801	385	164 933	26 471	370
OCUPANTE EN RELACION DE DEPENDENCIA	25 702	4 756	4 671	85	19 882	338	726
OCUPANTE GRATUITO	36 915	9 056	8 881	175	23 134		4 725
OTRO REGIMEN	4 872	1 573	1 516	57	2 449	67	783
URBANO	2 401 883	1 992 370	1 987 382	100 342	1 867 618	1 400	473 778
ANTIGUEDAD APROXIMADA DE LA CONSTRUCCION ORIGINAL							
HASTA 5 AÑOS	422 876	384 332	384 738	107 748	68 633	226	119 482
DE 6 A 10 AÑOS	523 173	282 887	276 481	76 674	99 132	472	47 542
DE 11 A 20 AÑOS	417 299	482 300	477 228	34 700	78 138	1 242	86 607
DE 21 A 30 AÑOS	343 843	532 397	530 224	62 847	72 827	1 828	17 362
DE 31 A 50 AÑOS	259 387	257 996	260 370	12 082	46 825	2 029	2 217
MAS DE 50 AÑOS	174 202	104 284	128 942	12 487	12 073	3 174	4 221
REGIMEN DE TENENCIA							
PROPIETARIO	1 491 718	1 422 787	1 491 194	823 282	622 144	339	139 861
INQUILINO O ARRENDATARIO	302 968	242 157	241 075	21 228	119 147	9 209	27 887
OCUPANTE EN RELACION DE DEPENDENCIA	36 883	46 890	47 964	4 303	4 023	809	3 403
OCUPANTE GRATUITO	194 820	124 287	124 224	12 623	27 109		46 824
OTRO REGIMEN	20 394	12 343	11 941	3 888	2 029	8	2 124
RURAL	294 427	171 207	183 381	43 491	1 224	170	18 229
ANTIGUEDAD APROXIMADA DE LA CONSTRUCCION ORIGINAL							
HASTA 5 AÑOS	22 224	22 229	22 224	4 224	102	24	2 422
DE 6 A 10 AÑOS	27 128	12 229	17 224	6 222	222	6	4 222
DE 11 A 20 AÑOS	28 227	14 224	22 224	4 222	222	22	4 222
DE 21 A 30 AÑOS	22 224	27 227	22 224	1 222	222	2	2 227
DE 31 A 50 AÑOS	22 224	22 224	22 224	22 227	222	22	4 224
MAS DE 50 AÑOS	22 224	22 224	22 224	22 224	22	122	2 224
REGIMEN DE TENENCIA							
PROPIETARIO	102 224	22 224	22 224	22 224	222	2	12 224
INQUILINO O ARRENDATARIO	27 227	12 224	22 224	2 222	112	122	2 224
OCUPANTE EN RELACION DE DEPENDENCIA	22 224	22 224	22 224	2 224	222	2	4 224
OCUPANTE GRATUITO	27 224	22 224	22 224	2 222	222		2 224
OTRO REGIMEN	22 224	22 224	22 224	222	2		222

VIVIENDAS PARTICULARES OCUPADAS . TOTAL-URBANO-RURAL

CUADRO 3 .- ANTIGUEDAD APROXIMADA DE LA CONSTRUCCION ORIGINAL Y REGIMEN DE TENENCIA.

ANTIGUEDAD DE LA CONSTRUCCION Y REGIMEN DE TENENCIA	TOTAL	TIPO DE VIVIENDA					
		C A S A			DEPARTAMENTO	PIEZA DE INQUILINATO	RANCHO PRECARIO Y OTRO
		TOTAL	'A'	'B'			
BUENOS AIRES							
	2 865 982	2 163 980	1 813 521	350 459	388 957	10 030	303 015
ANTIGUEDAD APROXIMADA DE LA CONSTRUCCION ORIGINAL							
HASTA 5 AÑOS	510 703	324 967	208 908	116 059	60 994	311	124 431
DE 6 A 10 AÑOS	550 941	378 463	294 042	84 421	99 634	879	71 965
DE 11 A 20 AÑOS	678 761	521 022	453 169	67 853	96 353	1 267	60 119
DE 21 A 30 AÑOS	554 837	460 344	429 646	30 698	71 333	1 837	21 323
DE 31 A 50 AÑOS	358 866	298 366	273 219	25 147	44 997	2 447	13 056
MAS DE 50 AÑOS	211 874	180 818	154 537	26 281	15 646	3 289	12 121
REGIMEN DE TENENCIA							
PROPIETARIO	2 100 578	1 719 053	1 473 020	246 033	232 456	335	148 734
INQUILINO O ARRENDATARIO	372 970	214 718	175 592	39 126	118 557	9 471	30 224
OCUPANTE EN RELACION DE DEPENDENCIA	87 958	68 694	55 915	12 779	6 759	218	12 287
OCUPANTE GRATUITO	273 999	144 541	96 300	48 241	27 367		102 091
OTRO REGIMEN	30 477	16 974	12 694	4 280	3 818	6	9 679
URBANO							
	2 661 553	1 990 130	1 687 762	302 368	387 818	9 834	273 771
ANTIGUEDAD APROXIMADA DE LA CONSTRUCCION ORIGINAL							
HASTA 5 AÑOS	482 674	304 738	194 998	109 740	60 693	285	116 958
DE 6 A 10 AÑOS	523 773	355 607	276 983	78 624	99 331	873	67 962
DE 11 A 20 AÑOS	640 354	486 888	427 138	59 750	96 134	1 245	56 087
DE 21 A 30 AÑOS	523 563	432 547	408 700	23 847	71 222	1 828	17 966
DE 31 A 50 AÑOS	319 367	263 996	248 996	15 000	44 865	2 429	8 077
MAS DE 50 AÑOS	171 822	146 354	130 947	15 407	15 573	3 174	6 721
REGIMEN DE TENENCIA							
PROPIETARIO	1 991 772	1 622 337	1 401 050	221 287	232 144	330	136 961
INQUILINO O ARRENDATARIO	355 868	201 153	167 898	33 255	118 143	9 289	27 283
OCUPANTE EN RELACION DE DEPENDENCIA	39 203	26 832	22 449	4 383	6 553	209	5 609
OCUPANTE GRATUITO	246 620	124 637	84 824	39 813	27 169		94 814
OTRO REGIMEN	28 090	15 171	11 541	3 630	3 809	6	9 104
RURAL							
	204 429	173 850	125 759	48 091	1 139	196	29 244
ANTIGUEDAD APROXIMADA DE LA CONSTRUCCION ORIGINAL							
HASTA 5 AÑOS	28 029	20 229	13 910	6 319	301	26	7 473
DE 6 A 10 AÑOS	27 168	22 856	17 059	5 797	303	6	4 003
DE 11 A 20 AÑOS	38 407	34 134	26 031	8 103	219	22	4 032
DE 21 A 30 AÑOS	31 274	27 797	20 946	6 851	111	9	3 357
DE 31 A 50 AÑOS	39 499	34 370	24 223	10 147	132	18	4 979
MAS DE 50 AÑOS	40 052	34 464	23 590	10 874	73	115	5 400
REGIMEN DE TENENCIA							
PROPIETARIO	108 806	96 716	71 970	24 746	312	5	11 773
INQUILINO O ARRENDATARIO	17 102	13 565	7 694	5 871	414	182	2 941
OCUPANTE EN RELACION DE DEPENDENCIA	48 755	41 862	33 466	8 396	206	9	6 678
OCUPANTE GRATUITO	27 379	19 904	11 476	8 428	198		7 277
OTRO REGIMEN	2 387	1 803	1 153	650	9		575

VIVIENDAS PARTICULARES OCUPADAS . TOTAL-URBANO-RURAL

CUADRO 3 .- ANTIGUEDAD APROXIMADA DE LA CONSTRUCCION ORIGINAL Y REGIMEN DE TENENCIA.

ANTIGUEDAD DE LA CONSTRUCCION Y REGIMEN DE TENENCIA	TOTAL	TIPO DE VIVIENDA					
		C A S A			DEPARTAMENTO	PIEZA DE INQUILINATO	RANCHO PRECARIO Y OTRO
		TOTAL	'A'	'B'			
PARTIDOS DEL GRAN BUENOS AIRES							
	1 755 277	1 258 758	1 054 746	204 012	272 239	7 061	217 219
ANTIGUEDAD APROXIMADA DE LA CONSTRUCCION ORIGINAL							
HASTA 5 AÑOS	339 275	202 702	119 058	83 644	39 547	150	96 876
DE 6 A 10 AÑOS	369 493	243 040	183 327	59 713	69 298	562	56 593
DE 11 A 20 AÑOS	435 138	321 469	281 405	40 064	67 328	1 015	45 326
DE 21 A 30 AÑOS	355 034	287 761	274 546	13 215	52 920	1 448	12 905
DE 31 A 50 AÑOS	187 070	148 298	143 684	4 614	33 022	1 935	3 815
MAS DE 50 AÑOS	69 267	55 488	52 726	2 762	10 124	1 951	1 704
REGIMEN DE TENENCIA							
PROPIETARIO	1 315 283	1 038 653	885 170	153 483	170 803	244	105 583
INQUILINO O ARRENDATARIO	214 534	112 951	95 147	17 804	75 048	6 642	19 893
OCUPANTE EN RELACION DE DEPENDENCIA	24 926	16 878	13 818	3 060	3 347	170	4 531
OCUPANTE GRATUITO	179 930	80 376	53 358	27 018	19 910		79 644
OTRO REGIMEN	20 604	9 900	7 253	2 647	3 131	5	7 568
URBANO							
	1 742 575	1 250 530	1 050 124	200 406	272 141	7 061	212 843
ANTIGUEDAD APROXIMADA DE LA CONSTRUCCION ORIGINAL							
HASTA 5 AÑOS	334 699	200 450	118 002	82 448	39 480	150	94 619
DE 6 A 10 AÑOS	366 870	241 261	182 342	58 919	69 277	562	55 770
DE 11 A 20 AÑOS	432 790	319 737	280 410	39 327	67 320	1 015	44 718
DE 21 A 30 AÑOS	353 572	286 641	273 797	12 844	52 920	1 448	12 563
DE 31 A 50 AÑOS	186 087	147 494	143 115	4 379	33 022	1 935	3 636
MAS DE 50 AÑOS	68 557	54 947	52 458	2 489	10 122	1 951	1 537
REGIMEN DE TENENCIA							
PROPIETARIO	1 307 956	1 033 414	882 056	151 358	170 776	244	103 522
INQUILINO O ARRENDATARIO	213 503	112 182	94 719	17 463	75 037	6 642	19 642
OCUPANTE EN RELACION DE DEPENDENCIA	23 437	16 098	13 348	2 750	3 337	170	3 832
OCUPANTE GRATUITO	177 177	78 985	52 788	26 197	19 860		78 332
OTRO REGIMEN	20 502	9 851	7 213	2 638	3 131	5	7 515
RURAL							
	12 702	8 228	4 622	3 606	98		4 376
ANTIGUEDAD APROXIMADA DE LA CONSTRUCCION ORIGINAL							
HASTA 5 AÑOS	4 576	2 252	1 056	1 196	67		2 257
DE 6 A 10 AÑOS	2 623	1 779	985	794	21		823
DE 11 A 20 AÑOS	2 348	1 732	995	737	8		608
DE 21 A 30 AÑOS	1 462	1 120	749	371			342
DE 31 A 50 AÑOS	983	804	569	235			179
MAS DE 50 AÑOS	710	541	268	273	2		167
REGIMEN DE TENENCIA							
PROPIETARIO	7 327	5 239	3 114	2 125	27		2 061
INQUILINO O ARRENDATARIO	1 031	769	428	341	11		251
OCUPANTE EN RELACION DE DEPENDENCIA	1 489	780	470	310	10		699
OCUPANTE GRATUITO	2 753	1 391	570	821	50		1 312
OTRO REGIMEN	102	49	40	9			53

VIVIENDAS PARTICULARES OCUPADAS . TOTAL-URBANO-RURAL

CUADRO 3 .- ANTIGUEDAD APROXIMADA DE LA CONSTRUCCION ORIGINAL Y REGIMEN DE TENENCIA.

ANTIGUEDAD DE LA CONSTRUCCION Y REGIMEN DE TENENCIA	TOTAL	TIPO DE VIVIENDA					
		C A S A			DEPARTAMENTO	PIEZA DE INQUILINATO	RANCHO PRECARIA Y OTRO
		TOTAL	'A'	'B'			
RESTO DE BUENOS AIRES	1 110 705	905 222	758 775	146 447	116 718	2 969	85 796
ANTIGUEDAD APROXIMADA DE LA CONSTRUCCION ORIGINAL							
HASTA 5 AÑOS	171 428	122 265	89 850	32 415	21 447	161	27 555
DE 6 A 10 AÑOS	181 448	135 423	110 715	24 708	30 336	317	15 372
DE 11 A 20 AÑOS	243 623	199 553	171 764	27 789	29 025	252	14 793
DE 21 A 30 AÑOS	199 803	172 583	155 100	17 483	18 413	389	8 418
DE 31 A 50 AÑOS	171 796	150 068	129 535	20 533	11 975	512	9 241
MAS DE 50 AÑOS	142 607	125 330	101 811	23 519	5 522	1 338	10 417
REGIMEN DE TENENCIA							
PROPIETARIO	785 295	680 400	587 850	92 550	61 653	91	43 151
INQUILINO O ARRENDATARIO	158 436	101 767	80 445	21 322	43 509	2 829	10 331
OCUPANTE EN RELACION DE DEPENDENCIA	63 032	51 816	42 097	9 719	3 412	48	7 756
OCUPANTE GRATUITO	94 069	64 165	42 942	21 223	7 457		22 447
OTRO REGIMEN	9 873	7 074	5 441	1 633	687	1	2 111
URBANO	918 978	739 600	637 638	101 962	115 677	2 773	60 928
ANTIGUEDAD APROXIMADA DE LA CONSTRUCCION ORIGINAL							
HASTA 5 AÑOS	147 975	104 288	76 996	27 292	21 213	135	22 339
DE 6 A 10 AÑOS	156 903	114 346	94 641	19 705	30 054	311	12 192
DE 11 A 20 AÑOS	207 564	167 151	146 728	20 423	28 814	230	11 369
DE 21 A 30 AÑOS	169 991	145 906	134 903	11 003	18 302	380	5 403
DE 31 A 50 AÑOS	133 280	116 502	105 881	10 621	11 843	494	4 441
MAS DE 50 AÑOS	103 265	91 407	78 489	12 918	5 451	1 223	5 184
REGIMEN DE TENENCIA							
PROPIETARIO	683 816	588 923	518 994	69 929	61 368	86	33 439
INQUILINO O ARRENDATARIO	142 365	88 971	73 179	15 792	43 106	2 647	7 641
OCUPANTE EN RELACION DE DEPENDENCIA	15 766	10 734	9 101	1 633	3 216	39	1 777
OCUPANTE GRATUITO	69 443	45 652	32 036	13 616	7 309		16 482
OTRO REGIMEN	7 588	5 320	4 328	992	678	1	1 589
RURAL	191 727	165 622	121 137	44 485	1 041	196	24 868
ANTIGUEDAD APROXIMADA DE LA CONSTRUCCION ORIGINAL							
HASTA 5 AÑOS	23 453	17 977	12 854	5 123	234	26	5 216
DE 6 A 10 AÑOS	24 545	21 077	16 074	5 003	282	6	3 180
DE 11 A 20 AÑOS	36 059	32 402	25 036	7 366	211	22	3 424
DE 21 A 30 AÑOS	29 812	26 677	20 197	6 480	111	9	3 015
DE 31 A 50 AÑOS	38 516	33 566	23 654	9 912	132	18	4 800
MAS DE 50 AÑOS	39 342	33 923	23 322	10 601	71	115	5 233
REGIMEN DE TENENCIA							
PROPIETARIO	101 479	91 477	68 856	22 621	285	5	9 712
INQUILINO O ARRENDATARIO	16 071	12 796	7 266	5 530	403	182	2 690
OCUPANTE EN RELACION DE DEPENDENCIA	47 266	41 082	32 996	8 086	196	9	5 979
OCUPANTE GRATUITO	24 626	18 513	10 906	7 607	148		5 965
OTRO REGIMEN	2 285	1 754	1 113	641	9		522

VIVIENDAS PARTICULARES OCUPADAS . TOTAL-URBANO-RURAL

CUADRO 3 .- ANTIGUEDAD APROXIMADA DE LA CONSTRUCCION ORIGINAL Y REGIMEN DE TENENCIA.

ANTIGUEDAD DE LA CONSTRUCCION Y REGIMEN DE TENENCIA	TOTAL	TIPO DE VIVIENDA					
		C A S A			DEPARTAMENTO	PIEZA DE INQUILINATO	RANCHO PRECARIO Y OTRO
		TOTAL	'A'	'B'			
CATAMARCA	42 868	27 552	17 970	9 582	417	137	14 762
ANTIGUEDAD APROXIMADA DE LA CONSTRUCCION ORIGINAL							
HASTA 5 AÑOS	7 832	5 070	3 135	1 935	52	5	2 705
DE 6 A 10 AÑOS	6 515	4 576	3 194	1 382	113	9	1 817
DE 11 A 20 AÑOS	7 050	4 533	2 889	1 644	63	9	2 445
DE 21 A 30 AÑOS	7 621	5 287	3 735	1 552	55	31	2 248
DE 31 A 50 AÑOS	7 215	4 311	2 726	1 585	111	36	2 757
MAS DE 50 AÑOS	6 635	3 775	2 291	1 484	23	47	2 790
REGIMEN DE TENENCIA							
PROPIETARIO	30 295	21 158	14 156	7 002	125	13	8 999
INQUILINO O ARRENDATARIO	3 794	2 431	1 737	694	173	115	1 075
OCUPANTE EN RELACION DE DEPENDENCIA	1 799	1 017	690	327	40	9	733
OCUPANTE GRATUITO	6 136	2 472	1 079	1 393	73		3 591
OTRO REGIMEN	844	474	308	166	6		364
URBANO	23 634	19 475	14 661	4 814	386	127	3 646
ANTIGUEDAD APROXIMADA DE LA CONSTRUCCION ORIGINAL							
HASTA 5 AÑOS	4 764	3 918	2 636	1 282	46	5	795
DE 6 A 10 AÑOS	4 206	3 558	2 728	830	113	9	526
DE 11 A 20 AÑOS	3 839	3 120	2 343	777	62	9	648
DE 21 A 30 AÑOS	4 604	3 948	3 188	760	45	31	580
DE 31 A 50 AÑOS	3 528	2 782	2 124	658	99	35	612
MAS DE 50 AÑOS	2 693	2 149	1 642	507	21	38	485
REGIMEN DE TENENCIA							
PROPIETARIO	17 828	15 495	11 878	3 617	124	13	2 196
INQUILINO O ARRENDATARIO	2 578	1 858	1 441	417	170	105	445
OCUPANTE EN RELACION DE DEPENDENCIA	509	416	329	87	17	9	67
OCUPANTE GRATUITO	2 304	1 385	779	606	70		849
OTRO REGIMEN	415	321	234	87	5		89
RURAL	19 234	8 077	3 309	4 768	31	10	11 116
ANTIGUEDAD APROXIMADA DE LA CONSTRUCCION ORIGINAL							
HASTA 5 AÑOS	3 068	1 152	499	653	6		1 910
DE 6 A 10 AÑOS	2 309	1 018	466	552			1 291
DE 11 A 20 AÑOS	3 211	1 413	546	867	1		1 797
DE 21 A 30 AÑOS	3 017	1 339	547	792	10		1 668
DE 31 A 50 AÑOS	3 687	1 529	602	927	12	1	2 145
MAS DE 50 AÑOS	3 942	1 626	649	977	2	9	2 305
REGIMEN DE TENENCIA							
PROPIETARIO	12 467	5 663	2 278	3 385	1		6 803
INQUILINO O ARRENDATARIO	1 216	573	296	277	3	10	630
OCUPANTE EN RELACION DE DEPENDENCIA	1 290	601	361	240	23		666
OCUPANTE GRATUITO	3 832	1 087	300	787	3		2 742
OTRO REGIMEN	429	153	74	79	1		275

VIVIENDAS PARTICULARES OCUPADAS . TOTAL-URBANO-RURAL

CUADRO 3 .- ANTIGUEDAD APROXIMADA DE LA CONSTRUCCION ORIGINAL Y REGIMEN DE TENENCIA.

ANTIGUEDAD DE LA CONSTRUCCION Y REGIMEN DE TENENCIA	TOTAL	TIPO DE VIVIENDA					
		CASA			DEPARTAMENTO	PIEZA DE INQUILINATO	RANCHO PRECARIO Y OTRO
		TOTAL	'A'	'B'			
CORDOBA	610 111	517 267	409 430	107 857	47 892	2 995	41 937
ANTIGUEDAD APROXIMADA DE LA CONSTRUCCION ORIGINAL							
HASTA 5 AÑOS	89 788	71 267	52 402	18 865	7 686	53	10 782
DE 6 A 10 AÑOS	93 229	76 032	61 376	14 656	11 181	86	5 930
DE 11 A 20 AÑOS	129 589	111 038	91 695	19 343	11 659	237	6 655
DE 21 A 30 AÑOS	126 679	112 959	97 263	15 696	7 641	595	5 484
DE 31 A 50 AÑOS	108 918	94 181	72 371	21 810	7 048	912	6 777
MAS DE 50 AÑOS	61 908	51 810	34 323	17 487	2 677	1 112	6 309
REGIMEN DE TENENCIA							
PROPIETARIO	406 767	373 430	309 797	63 633	17 512	152	15 673
INQUILINO O ARRENDATARIO	110 284	77 699	59 482	18 217	24 338	2 833	5 414
OCUPANTE EN RELACION DE DEPENDENCIA	26 970	22 728	13 944	8 784	1 129	5	3 108
OCUPANTE GRATUITO	61 194	39 772	23 665	16 107	4 579		16 843
OTRO REGIMEN	4 896	3 658	2 542	1 116	334	5	899
URBANO	493 830	419 885	357 803	62 082	47 213	2 961	23 771
ANTIGUEDAD APROXIMADA DE LA CONSTRUCCION ORIGINAL							
HASTA 5 AÑOS	75 551	60 515	46 186	14 329	7 614	51	7 371
DE 6 A 10 AÑOS	80 600	65 786	55 393	10 393	11 108	86	3 620
DE 11 A 20 AÑOS	108 770	92 931	80 871	12 060	11 595	237	4 007
DE 21 A 30 AÑOS	108 532	97 432	88 754	8 678	7 518	594	2 988
DE 31 A 50 AÑOS	81 694	70 545	60 535	10 010	6 906	906	3 337
MAS DE 50 AÑOS	38 683	32 676	26 064	6 612	2 472	1 087	2 448
REGIMEN DE TENENCIA							
PROPIETARIO	343 944	318 148	277 299	40 849	17 341	152	8 303
INQUILINO O ARRENDATARIO	98 182	67 111	54 762	12 349	24 081	2 799	4 191
OCUPANTE EN RELACION DE DEPENDENCIA	7 266	5 480	4 735	745	993	5	788
OCUPANTE GRATUITO	41 252	26 719	19 045	7 674	4 468		10 065
OTRO REGIMEN	3 186	2 427	1 962	465	330	5	424
RURAL	116 281	97 402	51 627	45 775	679	34	18 166
ANTIGUEDAD APROXIMADA DE LA CONSTRUCCION ORIGINAL							
HASTA 5 AÑOS	14 237	10 752	6 216	4 536	72	2	3 411
DE 6 A 10 AÑOS	12 629	10 246	5 983	4 263	73		2 310
DE 11 A 20 AÑOS	20 819	18 107	10 824	7 283	64		2 648
DE 21 A 30 AÑOS	18 147	15 527	8 509	7 018	123	1	2 496
DE 31 A 50 AÑOS	27 224	23 636	11 836	11 800	142	6	3 440
MAS DE 50 AÑOS	23 225	19 134	8 259	10 875	205	25	3 861
REGIMEN DE TENENCIA							
PROPIETARIO	62 823	55 282	32 498	22 784	171		7 370
INQUILINO O ARRENDATARIO	12 102	10 568	4 720	5 868	257	34	1 223
OCUPANTE EN RELACION DE DEPENDENCIA	19 704	17 248	9 209	8 039	136		2 320
OCUPANTE GRATUITO	19 942	13 053	4 620	8 433	111		6 778
OTRO REGIMEN	1 710	1 231	580	651	4		475

VIVIENDAS PARTICULARES OCUPADAS . TOTAL-URBANO-RURAL

CUADRO 3 .- ANTIGUEDAD APROXIMADA DE LA CONSTRUCCION ORIGINAL Y REGIMEN DE TENENCIA.

ANTIGUEDAD DE LA CONSTRUCCION Y REGIMEN DE TENENCIA	TOTAL	TIPO DE VIVIENDA					
		C A S A			DEPARTAMENTO	PIEZA DE INQUILINATO	RANCHO PRECARIA Y OTRO
		TOTAL	'A'	'B'			
CORRIENTES	140 198	90 286	46 106	44 180	3 000	1 209	45 703
ANTIGUEDAD APROXIMADA DE LA CONSTRUCCION ORIGINAL							
HASTA 5 AÑOS	32 024	17 603	7 237	10 366	1 028	382	13 011
DE 6 A 10 AÑOS	27 417	17 439	8 634	8 805	552	241	9 185
DE 11 A 20 AÑOS	29 349	18 394	8 561	9 833	836	246	9 873
DE 21 A 30 AÑOS	20 421	13 819	7 888	5 931	268	127	6 207
DE 31 A 50 AÑOS	16 626	11 653	6 682	4 971	165	68	4 740
MAS DE 50 AÑOS	14 361	11 378	7 104	4 274	151	145	2 687
REGIMEN DE TENENCIA							
PROPIETARIO	82 045	61 015	33 690	27 325	1 506	29	19 495
INQUILINO O ARRENDATARIO	14 172	9 665	5 971	3 694	1 234	1 167	2 106
OCUPANTE EN RELACION DE DEPENDENCIA	7 189	4 453	1 924	2 529	98	12	2 626
OCUPANTE GRATUITO	33 899	13 745	3 866	9 879	146		20 008
OTRO REGIMEN	2 893	1 408	655	753	16	1	1 468
URBANO	91 671	69 060	40 866	28 194	2 989	1 180	18 442
ANTIGUEDAD APROXIMADA DE LA CONSTRUCCION ORIGINAL							
HASTA 5 AÑOS	20 815	13 500	6 237	7 263	1 027	376	5 912
DE 6 A 10 AÑOS	18 803	13 970	7 739	6 231	551	240	4 042
DE 11 A 20 AÑOS	19 486	14 280	7 692	6 588	834	237	4 135
DE 21 A 30 AÑOS	13 509	10 736	7 170	3 566	266	126	2 381
DE 31 A 50 AÑOS	9 794	8 240	5 802	2 438	161	63	1 330
MAS DE 50 AÑOS	9 264	8 334	6 226	2 108	150	138	642
REGIMEN DE TENENCIA							
PROPIETARIO	58 948	49 564	31 024	18 540	1 506	29	7 849
INQUILINO O ARRENDATARIO	12 513	8 728	5 671	3 057	1 231	1 147	1 407
OCUPANTE EN RELACION DE DEPENDENCIA	1 703	1 275	747	528	92	3	333
OCUPANTE GRATUITO	16 805	8 402	2 838	5 564	144		8 259
OTRO REGIMEN	1 702	1 091	586	505	16	1	594
RURAL	48 527	21 226	5 240	15 986	11	29	27 261
ANTIGUEDAD APROXIMADA DE LA CONSTRUCCION ORIGINAL							
HASTA 5 AÑOS	11 209	4 103	1 000	3 103	1	6	7 099
DE 6 A 10 AÑOS	8 614	3 469	895	2 574	1	1	5 143
DE 11 A 20 AÑOS	9 863	4 114	869	3 245	2	9	5 738
DE 21 A 30 AÑOS	6 912	3 083	718	2 365	2	1	3 826
DE 31 A 50 AÑOS	6 832	3 413	880	2 533	4	5	3 410
MAS DE 50 AÑOS	5 097	3 044	878	2 166	1	7	2 045
REGIMEN DE TENENCIA							
PROPIETARIO	23 097	11 451	2 666	8 785			11 646
INQUILINO O ARRENDATARIO	1 659	937	300	637	3	20	699
OCUPANTE EN RELACION DE DEPENDENCIA	5 486	3 178	1 177	2 001	6	9	2 293
OCUPANTE GRATUITO	17 094	5 343	1 028	4 315	2		11 749
OTRO REGIMEN	1 191	317	69	248			874

VIVIENDAS PARTICULARES OCUPADAS . TOTAL-URBANO-RURAL

CUADRO 3 .- ANTIGUEDAD APROXIMADA DE LA CONSTRUCCION ORIGINAL Y REGIMEN DE TENENCIA.

ANTIGUEDAD DE LA CONSTRUCCION Y REGIMEN DE TENENCIA	TOTAL	TIPO DE VIVIENDA					
		C A S A			DEPARTAMENTO	PIEZA DE INQUILINATO	RANCHO PRECARIA Y OTRO
		TOTAL	'A'	'B'			
CHACO	150 616	98 791	41 555	57 236	2 130	1 048	48 647
ANTIGUEDAD APROXIMADA DE LA CONSTRUCCION ORIGINAL							
HASTA 5 AÑOS	47 661	26 352	10 422	15 930	884	108	20 317
DE 6 A 10 AÑOS	30 606	19 005	7 904	11 101	457	132	11 012
DE 11 A 20 AÑOS	32 587	22 512	9 110	13 402	320	216	9 539
DE 21 A 30 AÑOS	20 719	15 830	7 389	8 441	181	194	4 514
DE 31 A 50 AÑOS	15 196	12 038	5 307	6 731	242	203	2 713
MAS DE 50 AÑOS	3 847	3 054	1 423	1 631	46	195	552
REGIMEN DE TENENCIA							
PROPIETARIO	82 028	66 640	32 147	34 493	798	2	14 588
INQUILINO O ARRENDATARIO	15 496	10 397	4 691	5 706	1 015	1 044	3 040
OCUPANTE EN RELACION DE DEPENDENCIA	8 108	4 012	1 325	2 687	96	2	3 998
OCUPANTE GRATUITO	40 751	15 579	2 643	12 936	213		24 959
OTRO REGIMEN	4 233	2 163	749	1 414	8		2 062
URBANO	94 968	74 938	38 406	36 532	2 122	1 014	16 894
ANTIGUEDAD APROXIMADA DE LA CONSTRUCCION ORIGINAL							
HASTA 5 AÑOS	29 608	20 502	9 297	11 205	881	104	8 121
DE 6 A 10 AÑOS	19 857	15 211	7 494	7 717	457	128	4 061
DE 11 A 20 AÑOS	20 721	17 340	8 628	8 712	318	209	2 854
DE 21 A 30 AÑOS	12 949	11 533	6 861	4 672	180	192	1 044
DE 31 A 50 AÑOS	9 419	8 322	4 862	3 460	240	193	664
MAS DE 50 AÑOS	2 414	2 030	1 264	766	46	188	150
REGIMEN DE TENENCIA							
PROPIETARIO	60 573	53 464	30 137	23 327	797	1	6 311
INQUILINO O ARRENDATARIO	11 568	8 684	4 498	4 186	1 015	1 011	858
OCUPANTE EN RELACION DE DEPENDENCIA	1 950	1 536	894	642	92	2	320
OCUPANTE GRATUITO	18 481	9 630	2 187	7 443	211		8 640
OTRO REGIMEN	2 396	1 624	690	934	7		765
RURAL	55 648	23 853	3 149	20 704	8	34	31 753
ANTIGUEDAD APROXIMADA DE LA CONSTRUCCION ORIGINAL							
HASTA 5 AÑOS	18 053	5 850	1 125	4 725	3	4	12 196
DE 6 A 10 AÑOS	10 749	3 794	410	3 384		4	6 951
DE 11 A 20 AÑOS	11 866	5 172	482	4 690	2	7	6 685
DE 21 A 30 AÑOS	7 770	4 297	528	3 769	1	2	3 470
DE 31 A 50 AÑOS	5 777	3 716	445	3 271	2	10	2 049
MAS DE 50 AÑOS	1 433	1 024	159	865		7	402
REGIMEN DE TENENCIA							
PROPIETARIO	21 455	13 176	2 010	11 166	1	1	8 277
INQUILINO O ARRENDATARIO	3 928	1 713	193	1 520		33	2 182
OCUPANTE EN RELACION DE DEPENDENCIA	6 158	2 476	431	2 045	4		3 678
OCUPANTE GRATUITO	22 270	5 949	456	5 493	2		16 319
OTRO REGIMEN	1 837	539	59	480	1		1 297

VIVIENDAS PARTICULARES OCUPADAS . TOTAL-URBANO-RURAL

CUADRO 3 .- ANTIGUEDAD APROXIMADA DE LA CONSTRUCCION ORIGINAL Y REGIMEN DE TENENCIA.

ANTIGUEDAD DE LA CONSTRUCCION Y REGIMEN DE TENENCIA	TOTAL	TIPO DE VIVIENDA					
		C A S A			DEPARTAMENTO	PIEZA DE INQUILINATO	RANCHO PRECARIO Y OTRO
		TOTAL	'A'	'B'			
CHUBUT	62 710	46 103	33 474	12 629	5 553	1 609	9 445
ANTIGUEDAD APROXIMADA DE LA CONSTRUCCION ORIGINAL							
HASTA 5 AÑOS	14 373	9 357	6 615	2 742	1 818	139	3 059
DE 6 A 10 AÑOS	14 183	10 392	7 389	3 003	1 242	272	2 277
DE 11 A 20 AÑOS	15 045	11 592	8 462	3 130	1 097	408	1 948
DE 21 A 30 AÑOS	8 657	6 675	5 132	1 543	673	375	934
DE 31 A 50 AÑOS	7 243	5 660	4 267	1 393	529	263	791
MAS DE 50 AÑOS	3 209	2 427	1 609	818	194	152	436
REGIMEN DE TENENCIA							
PROPIETARIO	31 761	27 350	21 596	5 754	1 501	55	2 855
INQUILINO O ARRENDATARIO	12 500	7 398	5 568	1 830	2 600	1 485	1 017
OCUPANTE EN RELACION DE DEPENDENCIA	6 339	4 407	3 007	1 400	1 021	67	844
OCUPANTE GRATUITO	11 086	6 330	2 961	3 369	388		4 368
OTRO REGIMEN	1 024	618	342	276	43	2	361
URBANO	50 539	37 494	29 142	8 352	5 480	1 508	6 057
ANTIGUEDAD APROXIMADA DE LA CONSTRUCCION ORIGINAL							
HASTA 5 AÑOS	12 366	7 947	5 665	2 282	1 810	133	2 476
DE 6 A 10 AÑOS	12 347	9 139	6 706	2 433	1 226	264	1 718
DE 11 A 20 AÑOS	12 520	9 875	7 662	2 213	1 077	376	1 192
DE 21 A 30 AÑOS	6 609	5 209	4 447	762	667	351	382
DE 31 A 50 AÑOS	4 858	3 890	3 461	429	522	240	206
MAS DE 50 AÑOS	1 839	1 434	1 201	233	178	144	83
REGIMEN DE TENENCIA							
PROPIETARIO	26 996	23 670	19 585	4 085	1 499	55	1 772
INQUILINO O ARRENDATARIO	11 286	6 489	5 025	1 464	2 577	1 415	805
OCUPANTE EN RELACION DE DEPENDENCIA	3 227	2 011	1 840	171	974	36	206
OCUPANTE GRATUITO	8 408	4 958	2 469	2 489	387		3 063
OTRO REGIMEN	622	366	223	143	43	2	211
RURAL	12 171	8 609	4 332	4 277	73	101	3 388
ANTIGUEDAD APROXIMADA DE LA CONSTRUCCION ORIGINAL							
HASTA 5 AÑOS	2 007	1 410	950	460	8	6	583
DE 6 A 10 AÑOS	1 836	1 253	683	570	16	8	559
DE 11 A 20 AÑOS	2 525	1 717	800	917	20	32	756
DE 21 A 30 AÑOS	2 048	1 466	685	781	6	24	552
DE 31 A 50 AÑOS	2 385	1 770	806	964	7	23	585
MAS DE 50 AÑOS	1 370	993	408	585	16	8	353
REGIMEN DE TENENCIA							
PROPIETARIO	4 765	3 680	2 011	1 669	2		1 083
INQUILINO O ARRENDATARIO	1 214	909	543	366	23	70	212
OCUPANTE EN RELACION DE DEPENDENCIA	3 112	2 396	1 167	1 229	47	31	638
OCUPANTE GRATUITO	2 678	1 372	492	880	1		1 305
OTRO REGIMEN	402	252	119	133			150

VIVIENDAS PARTICULARES OCUPADAS . TOTAL-URBANO-RURAL

CUADRO 3 .- ANTIGUEDAD APROXIMADA DE LA CONSTRUCCION ORIGINAL Y REGIMEN DE TENENCIA.

ANTIGUEDAD DE LA CONSTRUCCION Y REGIMEN DE TENENCIA	TOTAL	TIPO DE VIVIENDA					
		C A S A			DEPARTAMENTO	PIEZA DE INQUILINATO	RANCHO PRECARIO Y OTRO
		TOTAL	'A'	'B'			
ENTRE RIOS	219 880	178 406	122 432	55 974	5 667	268	35 539
ANTIGUEDAD APROXIMADA DE LA CONSTRUCCION ORIGINAL							
HASTA 5 AÑOS	43 049	30 801	18 972	11 829	2 381	2	9 865
DE 6 A 10 AÑOS	34 775	27 442	18 598	8 844	1 015	20	6 298
DE 11 A 20 AÑOS	43 563	34 906	22 464	12 442	1 083	25	7 549
DE 21 A 30 AÑOS	35 731	30 666	22 047	8 619	515	13	4 537
DE 31 A 50 AÑOS	32 325	27 203	19 750	7 453	374	84	4 664
MAS DE 50 AÑOS	30 437	27 388	20 601	6 787	299	124	2 626
REGIMEN DE TENENCIA							
PROPIETARIO	149 616	131 482	94 779	36 703	3 136	1	14 997
INQUILINO O ARRENDATARIO	24 270	19 763	13 935	5 828	1 835	264	2 408
OCUPANTE EN RELACION DE DEPENDENCIA	11 191	8 701	5 258	3 443	308	3	2 179
OCUPANTE GRATUITO	32 320	17 074	7 711	9 363	341		14 905
OTRO REGIMEN	2 483	1 386	749	637	47		1 050
URBANO	152 687	129 760	99 771	29 989	5 633	262	17 032
ANTIGUEDAD APROXIMADA DE LA CONSTRUCCION ORIGINAL							
HASTA 5 AÑOS	29 909	22 461	15 166	7 295	2 371	1	5 076
DE 6 A 10 AÑOS	25 132	20 524	15 303	5 221	1 015	20	3 573
DE 11 A 20 AÑOS	29 448	24 954	18 142	6 812	1 077	25	3 392
DE 21 A 30 AÑOS	25 793	23 215	18 639	4 576	515	11	2 052
DE 31 A 50 AÑOS	21 848	19 568	16 063	3 505	356	81	1 843
MAS DE 50 AÑOS	20 557	19 038	16 458	2 580	299	124	1 096
REGIMEN DE TENENCIA							
PROPIETARIO	110 062	99 976	79 998	19 978	3 130	1	6 955
INQUILINO O ARRENDATARIO	20 772	17 041	12 841	4 200	1 828	261	1 642
OCUPANTE EN RELACION DE DEPENDENCIA	2 465	1 848	1 409	439	302		315
OCUPANTE GRATUITO	17 839	9 921	4 955	4 966	326		7 592
OTRO REGIMEN	1 549	974	568	406	47		528
RURAL	67 193	48 646	22 661	25 985	34	6	18 507
ANTIGUEDAD APROXIMADA DE LA CONSTRUCCION ORIGINAL							
HASTA 5 AÑOS	13 140	8 340	3 806	4 534	10	1	4 789
DE 6 A 10 AÑOS	9 643	6 918	3 295	3 623			2 725
DE 11 A 20 AÑOS	14 115	9 952	4 322	5 630	6		4 157
DE 21 A 30 AÑOS	9 938	7 451	3 408	4 043		2	2 485
DE 31 A 50 AÑOS	10 477	7 635	3 687	3 948	18	3	2 821
MAS DE 50 AÑOS	9 880	8 350	4 143	4 207			1 530
REGIMEN DE TENENCIA							
PROPIETARIO	39 554	31 506	14 781	16 725	6		8 042
INQUILINO O ARRENDATARIO	3 498	2 722	1 094	1 628	7	3	766
OCUPANTE EN RELACION DE DEPENDENCIA	8 726	6 853	3 849	3 004	6	3	1 864
OCUPANTE GRATUITO	14 481	7 153	2 756	4 397	15		7 313
OTRO REGIMEN	934	412	181	231			522

VIVIENDAS PARTICULARES OCUPADAS . TOTAL-URBANO-RURAL

CUADRO 3 .- ANTIGUEDAD APROXIMADA DE LA CONSTRUCCION ORIGINAL Y REGIMEN DE TENENCIA.

ANTIGUEDAD DE LA CONSTRUCCION Y REGIMEN DE TENENCIA	TOTAL	TIPO DE VIVIENDA					
		C A S A			DEPARTAMENTO	PIEZA DE INQUILINATO	RANCHO PRECARIO Y OTRO
		TOTAL	'A'	'B'			
FORMOSA	61 373	33 441	14 387	19 054	551	510	26 871
ANTIGUEDAD APROXIMADA DE LA CONSTRUCCION ORIGINAL							
HASTA 5 AÑOS	22 828	10 653	4 037	6 616	148	62	11 965
DE 6 A 10 AÑOS	14 429	8 103	3 381	4 722	126	116	6 084
DE 11 A 20 AÑOS	12 281	7 146	3 193	3 953	119	123	4 893
DE 21 A 30 AÑOS	6 582	4 032	1 997	2 035	67	80	2 403
DE 31 A 50 AÑOS	4 426	2 953	1 481	1 472	77	109	1 287
MAS DE 50 AÑOS	827	554	298	256	14	20	239
REGIMEN DE TENENCIA							
PROPIETARIO	28 961	21 285	10 449	10 836	141	20	7 515
INQUILINO O ARRENDATARIO	8 712	4 986	2 247	2 739	310	480	2 936
OCUPANTE EN RELACION DE DEPENDENCIA	3 159	1 618	575	1 043	76	9	1 456
OCUPANTE GRATUITO	16 052	4 442	770	3 672	23		11 587
OTRO REGIMEN	4 489	1 110	346	764	1	1	3 377
URBANO	34 735	25 781	13 133	12 648	536	495	7 923
ANTIGUEDAD APROXIMADA DE LA CONSTRUCCION ORIGINAL							
HASTA 5 AÑOS	12 712	8 085	3 474	4 611	138	61	4 428
DE 6 A 10 AÑOS	8 213	6 285	3 101	3 184	122	113	1 693
DE 11 A 20 AÑOS	6 686	5 488	2 980	2 508	119	114	965
DE 21 A 30 AÑOS	3 784	3 115	1 879	1 236	67	78	524
DE 31 A 50 AÑOS	2 798	2 362	1 419	943	77	109	250
MAS DE 50 AÑOS	542	446	280	166	13	20	63
REGIMEN DE TENENCIA							
PROPIETARIO	21 425	18 025	9 817	8 208	139	20	3 241
INQUILINO O ARRENDATARIO	5 555	3 864	2 060	1 804	305	465	921
OCUPANTE EN RELACION DE DEPENDENCIA	800	560	310	250	68	9	163
OCUPANTE GRATUITO	5 576	2 736	662	2 074	23		2 817
OTRO REGIMEN	1 379	596	284	312	1	1	781
RURAL	26 638	7 660	1 254	6 406	15	15	18 948
ANTIGUEDAD APROXIMADA DE LA CONSTRUCCION ORIGINAL							
HASTA 5 AÑOS	10 116	2 568	563	2 005	10	1	7 537
DE 6 A 10 AÑOS	6 216	1 818	280	1 538	4	3	4 391
DE 11 A 20 AÑOS	5 595	1 658	213	1 445		9	3 928
DE 21 A 30 AÑOS	2 798	917	118	799		2	1 879
DE 31 A 50 AÑOS	1 628	591	62	529			1 037
MAS DE 50 AÑOS	285	108	18	90	1		176
REGIMEN DE TENENCIA							
PROPIETARIO	7 536	3 260	632	2 628	2		4 274
INQUILINO O ARRENDATARIO	3 157	1 122	187	935	5	15	2 015
OCUPANTE EN RELACION DE DEPENDENCIA	2 359	1 058	265	793	8		1 293
OCUPANTE GRATUITO	10 476	1 706	108	1 598			8 770
OTRO REGIMEN	3 110	514	62	452			2 596

VIVIENDAS PARTICULARES OCUPADAS . TOTAL-URBANO-RURAL

CUADRO 3 .- ANTIGUEDAD APROXIMADA DE LA CONSTRUCCION ORIGINAL Y REGIMEN DE TENENCIA.

ANTIGUEDAD DE LA CONSTRUCCION Y REGIMEN DE TENENCIA	TOTAL	TIPO DE VIVIENDA					
		C A S A			DEPARTAMENTO	PIEZA DE INQUILINATO	RANCHO PRECARIO Y OTRO
		TOTAL	'A'	'B'			
JUJUY	86 266	58 463	35 394	23 069	2 244	2 598	22 961
ANTIGUEDAD APROXIMADA DE LA CONSTRUCCION ORIGINAL							
HASTA 5 AÑOS	24 125	15 767	8 815	6 952	488	361	7 509
DE 6 A 10 AÑOS	19 686	13 594	8 646	4 948	534	801	4 757
DE 11 A 20 AÑOS	19 162	13 398	8 236	5 162	571	774	4 419
DE 21 A 30 AÑOS	10 245	6 926	4 123	2 803	313	339	2 667
DE 31 A 50 AÑOS	8 576	5 826	3 743	2 083	255	207	2 288
MAS DE 50 AÑOS	4 472	2 952	1 831	1 121	83	116	1 321
REGIMEN DE TENENCIA							
PROPIETARIO	44 678	35 212	23 451	11 761	941	87	8 438
INQUILINO O ARRENDATARIO	11 608	6 059	3 734	2 325	1 020	2 346	2 183
OCUPANTE EN RELACION DE DEPENDENCIA	13 032	9 749	5 880	3 869	101	163	3 019
OCUPANTE GRATUITO	15 798	6 907	2 132	4 775	166		8 725
OTRO REGIMEN	1 150	536	197	339	16	2	596
URBANO	61 186	45 489	31 380	14 109	2 074	2 410	11 213
ANTIGUEDAD APROXIMADA DE LA CONSTRUCCION ORIGINAL							
HASTA 5 AÑOS	18 716	13 201	8 031	5 170	484	331	4 700
DE 6 A 10 AÑOS	14 709	10 656	7 343	3 313	530	753	2 770
DE 11 A 20 AÑOS	14 165	10 759	7 544	3 215	483	711	2 212
DE 21 A 30 AÑOS	6 454	4 956	3 660	1 296	248	314	936
DE 31 A 50 AÑOS	4 945	4 047	3 232	815	246	191	461
MAS DE 50 AÑOS	2 197	1 870	1 570	300	83	110	134
REGIMEN DE TENENCIA							
PROPIETARIO	36 988	31 708	22 444	9 264	938	85	4 257
INQUILINO O ARRENDATARIO	9 422	4 943	3 263	1 680	871	2 280	1 328
OCUPANTE EN RELACION DE DEPENDENCIA	5 240	4 608	3 830	778	89	43	500
OCUPANTE GRATUITO	8 784	3 841	1 655	2 186	160		4 783
OTRO REGIMEN	752	389	188	201	16	2	345
RURAL	25 080	12 974	4 014	8 960	170	188	11 748
ANTIGUEDAD APROXIMADA DE LA CONSTRUCCION ORIGINAL							
HASTA 5 AÑOS	5 409	2 566	784	1 782	4	30	2 809
DE 6 A 10 AÑOS	4 977	2 938	1 303	1 635	4	48	1 987
DE 11 A 20 AÑOS	4 997	2 639	692	1 947	88	63	2 207
DE 21 A 30 AÑOS	3 791	1 970	463	1 507	65	25	1 731
DE 31 A 50 AÑOS	3 631	1 779	511	1 268	9	16	1 827
MAS DE 50 AÑOS	2 275	1 082	261	821		6	1 187
REGIMEN DE TENENCIA							
PROPIETARIO	7 690	3 504	1 007	2 497	3	2	4 181
INQUILINO O ARRENDATARIO	2 186	1 116	471	645	149	66	855
OCUPANTE EN RELACION DE DEPENDENCIA	7 792	5 141	2 050	3 091	12	120	2 519
OCUPANTE GRATUITO	7 014	3 066	477	2 589	6		3 942
OTRO REGIMEN	398	147	9	138			251

VIVIENDAS PARTICULARES OCUPADAS . TOTAL-URBANO-RURAL

CUADRO 3 .- ANTIGUEDAD APROXIMADA DE LA CONSTRUCCION ORIGINAL Y REGIMEN DE TENENCIA.

ANTIGUEDAD DE LA CONSTRUCCION Y REGIMEN DE TENENCIA	TOTAL	TIPO DE VIVIENDA					
		C A S A			DEPARTAMENTO	PIEZA DE INQUILINATO	RANCHO PRECARIO Y OTRO
		TOTAL	'A'	'B'			
LA PAMPA	56 705	52 055	40 949	11 106	826	236	3 588
ANTIGUEDAD APROXIMADA DE LA CONSTRUCCION ORIGINAL							
HASTA 5 AÑOS	11 696	10 477	8 691	1 786	181	34	1 004
DE 6 A 10 AÑOS	8 928	8 322	6 804	1 518	121	29	456
DE 11 A 20 AÑOS	12 212	11 143	9 030	2 113	372	37	660
DE 21 A 30 AÑOS	8 148	7 667	6 188	1 479	54	41	386
DE 31 A 50 AÑOS	8 614	7 966	5 814	2 152	59	34	555
MAS DE 50 AÑOS	7 107	6 480	4 422	2 058	39	61	527
REGIMEN DE TENENCIA							
PROPIETARIO	40 558	38 779	32 249	6 530	380	17	1 382
INQUILINO O ARRENDATARIO	6 680	5 668	3 896	1 772	313	217	482
OCUPANTE EN RELACION DE DEPENDENCIA	4 488	3 875	2 674	1 201	68	2	543
OCUPANTE GRATUITO	4 574	3 444	1 949	1 495	64		1 066
OTRO REGIMEN	405	289	181	108	1		115
URBANO	36 429	34 014	28 742	5 272	807	195	1 413
ANTIGUEDAD APROXIMADA DE LA CONSTRUCCION ORIGINAL							
HASTA 5 AÑOS	8 275	7 673	6 502	1 171	177	32	393
DE 6 A 10 AÑOS	6 291	5 925	5 019	906	116	26	224
DE 11 A 20 AÑOS	8 523	7 802	6 645	1 157	370	36	315
DE 21 A 30 AÑOS	5 686	5 445	4 757	688	51	34	156
DE 31 A 50 AÑOS	4 550	4 281	3 550	731	58	27	184
MAS DE 50 AÑOS	3 104	2 888	2 269	619	35	40	141
REGIMEN DE TENENCIA							
PROPIETARIO	28 333	27 260	23 811	3 449	377	13	683
INQUILINO O ARRENDATARIO	5 044	4 272	3 175	1 097	302	180	290
OCUPANTE EN RELACION DE DEPENDENCIA	650	562	489	73	64	2	22
OCUPANTE GRATUITO	2 243	1 795	1 179	616	63		385
OTRO REGIMEN	159	125	88	37	1		33
RURAL	20 276	18 041	12 207	5 834	19	41	2 175
ANTIGUEDAD APROXIMADA DE LA CONSTRUCCION ORIGINAL							
HASTA 5 AÑOS	3 421	2 804	2 189	615	4	2	611
DE 6 A 10 AÑOS	2 637	2 397	1 785	612	5	3	232
DE 11 A 20 AÑOS	3 689	3 341	2 385	956	2	1	345
DE 21 A 30 AÑOS	2 462	2 222	1 431	791	3	7	230
DE 31 A 50 AÑOS	4 064	3 685	2 264	1 421	1	7	371
MAS DE 50 AÑOS	4 003	3 592	2 153	1 439	4	21	386
REGIMEN DE TENENCIA							
PROPIETARIO	12 225	11 519	8 438	3 081	3	4	699
INQUILINO O ARRENDATARIO	1 636	1 396	721	675	11	37	192
OCUPANTE EN RELACION DE DEPENDENCIA	3 838	3 313	2 185	1 128	4		521
OCUPANTE GRATUITO	2 331	1 649	770	879	1		681
OTRO REGIMEN	246	164	93	71			82

VIVIENDAS PARTICULARES OCUPADAS . TOTAL-URBANO-RURAL

CUADRO 3 .- ANTIGUEDAD APROXIMADA DE LA CONSTRUCCION ORIGINAL Y REGIMEN DE TENENCIA.

ANTIGUEDAD DE LA CONSTRUCCION Y REGIMEN DE TENENCIA	TOTAL	TIPO DE VIVIENDA					
		C A S A			DEPARTAMENTO	PIEZA DE INQUILINATO	RANCHO PRECARIO Y OTRO
		TOTAL	'A'	'B'			
LA RIOJA	34 853	28 853	17 611	11 242	370	45	5 585
ANTIGUEDAD APROXIMADA DE LA CONSTRUCCION ORIGINAL							
HASTA 5 AÑOS	8 691	7 539	5 090	2 449	45	6	1 101
DE 6 A 10 AÑOS	5 994	5 164	3 314	1 850	86	9	735
DE 11 A 20 AÑOS	6 026	4 915	2 978	1 937	134	15	962
DE 21 A 30 AÑOS	5 841	4 896	3 069	1 827	57	4	884
DE 31 A 50 AÑOS	4 768	3 747	2 034	1 713	35	9	972
MAS DE 50 AÑOS	3 538	2 592	1 126	1 466	13	2	931
REGIMEN DE TENENCIA							
PROPIETARIO	25 826	22 391	14 508	7 883	112		3 323
INQUILINO O ARRENDATARIO	3 130	2 523	1 616	907	206	45	356
OCUPANTE EN RELACION DE DEPENDENCIA	1 127	790	392	398	23		314
OCUPANTE GRATUITO	4 251	2 799	921	1 878	25		1 427
OTRO REGIMEN	519	350	174	176	4		165
URBANO	20 953	19 142	14 459	4 683	365	45	1 401
ANTIGUEDAD APROXIMADA DE LA CONSTRUCCION ORIGINAL							
HASTA 5 AÑOS	5 925	5 457	4 105	1 352	43	6	419
DE 6 A 10 AÑOS	4 166	3 805	2 763	1 042	86	9	266
DE 11 A 20 AÑOS	3 819	3 423	2 544	879	133	15	248
DE 21 A 30 AÑOS	3 607	3 338	2 650	688	56	4	209
DE 31 A 50 AÑOS	2 284	2 082	1 610	472	34	9	159
MAS DE 50 AÑOS	1 152	1 037	787	250	13	2	100
REGIMEN DE TENENCIA							
PROPIETARIO	16 043	15 252	12 014	3 238	112		679
INQUILINO O ARRENDATARIO	2 495	2 024	1 475	549	205	45	221
OCUPANTE EN RELACION DE DEPENDENCIA	296	239	184	55	21		36
OCUPANTE GRATUITO	1 898	1 444	661	783	25		429
OTRO REGIMEN	221	183	125	58	2		36
RURAL	13 900	9 711	3 152	6 559	5		4 184
ANTIGUEDAD APROXIMADA DE LA CONSTRUCCION ORIGINAL							
HASTA 5 AÑOS	2 766	2 082	985	1 097	2		682
DE 6 A 10 AÑOS	1 828	1 359	551	808			469
DE 11 A 20 AÑOS	2 207	1 492	434	1 058	1		714
DE 21 A 30 AÑOS	2 234	1 558	419	1 139	1		675
DE 31 A 50 AÑOS	2 479	1 665	424	1 241	1		813
MAS DE 50 AÑOS	2 386	1 555	339	1 216			831
REGIMEN DE TENENCIA							
PROPIETARIO	9 783	7 139	2 494	4 645			2 644
INQUILINO O ARRENDATARIO	635	499	141	358	1		135
OCUPANTE EN RELACION DE DEPENDENCIA	831	551	208	343	2		278
OCUPANTE GRATUITO	2 353	1 355	260	1 095			998
OTRO REGIMEN	298	167	49	118	2		129

VIVIENDAS PARTICULARES OCUPADAS . TOTAL-URBANO-RURAL

CUADRO 3 .- ANTIGUEDAD APROXIMADA DE LA CONSTRUCCION ORIGINAL Y REGIMEN DE TENENCIA.

ANTIGUEDAD DE LA CONSTRUCCION Y REGIMEN DE TENENCIA	TOTAL	TIPO DE VIVIENDA					
		C A S A			DEPARTAMENTO	PIEZA DE INQUILINATO	RANCHO PRECARIA Y OTRO
		TOTAL	'A'	'B'			
MENDOZA	274 527	224 393	178 029	46 364	27 924	2 017	20 193
ANTIGUEDAD APROXIMADA DE LA CONSTRUCCION ORIGINAL							
HASTA 5 AÑOS	47 165	36 742	29 367	7 375	5 075	127	5 221
DE 6 A 10 AÑOS	46 441	36 820	29 816	7 004	5 699	235	3 687
DE 11 A 20 AÑOS	53 932	43 440	33 418	10 022	6 099	411	3 982
DE 21 A 30 AÑOS	59 120	50 839	41 507	9 332	5 050	419	2 812
DE 31 A 50 AÑOS	46 878	39 166	30 885	8 281	4 504	437	2 771
MAS DE 50 AÑOS	20 991	17 386	13 036	4 350	1 497	388	1 720
REGIMEN DE TENENCIA							
PROPIETARIO	166 694	150 080	131 283	18 797	11 876	110	4 628
INQUILINO O ARRENDATARIO	38 694	22 755	18 161	4 594	11 726	1 828	2 385
OCUPANTE EN RELACION DE DEPENDENCIA	33 538	28 078	15 188	12 890	980	66	4 414
OCUPANTE GRATUITO	32 694	21 509	11 903	9 606	3 108		8 077
OTRO REGIMEN	2 907	1 971	1 494	477	234	13	689
URBANO	194 338	156 990	142 450	14 540	27 059	1 740	8 549
ANTIGUEDAD APROXIMADA DE LA CONSTRUCCION ORIGINAL							
HASTA 5 AÑOS	33 088	25 838	23 267	2 571	4 927	107	2 216
DE 6 A 10 AÑOS	34 767	27 145	24 629	2 516	5 575	197	1 850
DE 11 A 20 AÑOS	38 418	30 355	26 802	3 553	5 915	367	1 781
DE 21 A 30 AÑOS	43 719	37 276	34 435	2 841	4 887	373	1 183
DE 31 A 50 AÑOS	31 418	25 735	23 746	1 989	4 346	372	965
MAS DE 50 AÑOS	12 928	10 641	9 571	1 070	1 409	324	554
REGIMEN DE TENENCIA							
PROPIETARIO	137 359	122 912	114 097	8 815	11 733	106	2 608
INQUILINO O ARRENDATARIO	33 483	18 850	16 324	2 526	11 472	1 604	1 557
OCUPANTE EN RELACION DE DEPENDENCIA	5 250	3 753	3 177	576	732	17	748
OCUPANTE GRATUITO	16 407	10 191	7 730	2 461	2 895		3 321
OTRO REGIMEN	1 839	1 284	1 122	162	227	13	315
RURAL	80 189	67 403	35 579	31 824	865	277	11 644
ANTIGUEDAD APROXIMADA DE LA CONSTRUCCION ORIGINAL							
HASTA 5 AÑOS	14 077	10 904	6 100	4 804	148	20	3 005
DE 6 A 10 AÑOS	11 674	9 675	5 187	4 488	124	38	1 837
DE 11 A 20 AÑOS	15 514	13 085	6 616	6 469	184	44	2 201
DE 21 A 30 AÑOS	15 401	13 563	7 072	6 491	163	46	1 629
DE 31 A 50 AÑOS	15 460	13 431	7 139	6 292	158	65	1 806
MAS DE 50 AÑOS	8 063	6 745	3 465	3 280	88	64	1 166
REGIMEN DE TENENCIA							
PROPIETARIO	29 335	27 168	17 186	9 982	143	4	2 020
INQUILINO O ARRENDATARIO	5 211	3 905	1 837	2 068	254	224	828
OCUPANTE EN RELACION DE DEPENDENCIA	28 288	24 325	12 011	12 314	248	49	3 666
OCUPANTE GRATUITO	16 287	11 318	4 173	7 145	213		4 756
OTRO REGIMEN	1 068	687	372	315	7		374

VIVIENDAS PARTICULARES OCUPADAS . TOTAL-URBANO-RURAL

CUADRO 3 .- ANTIGUEDAD APROXIMADA DE LA CONSTRUCCION ORIGINAL Y REGIMEN DE TENENCIA.

ANTIGUEDAD DE LA CONSTRUCCION Y REGIMEN DE TENENCIA	TOTAL	TIPO DE VIVIENDA					
		C A S A			DEPARTAMENTO	PIEZA DE INQUILINATO	RANCHO PRECARIO Y OTRO
		TOTAL	'A'	'B'			
MISIONES	129 028	104 129	28 269	75 860	1 563	1 496	21 840
ANTIGUEDAD APROXIMADA DE LA CONSTRUCCION ORIGINAL							
HASTA 5 AÑOS	47 920	35 854	7 537	28 317	393	254	11 419
DE 6 A 10 AÑOS	30 554	24 720	6 137	18 583	346	349	5 139
DE 11 A 20 AÑOS	26 483	22 518	6 368	16 150	428	409	3 128
DE 21 A 30 AÑOS	13 597	11 863	4 432	7 431	140	244	1 350
DE 31 A 50 AÑOS	8 460	7 341	3 020	4 321	237	230	652
MAS DE 50 AÑOS	2 014	1 833	775	1 058	19	10	152
REGIMEN DE TENENCIA							
PROPIETARIO	67 166	60 062	20 358	39 704	420	15	6 669
INQUILINO O ARRENDATARIO	14 815	11 198	4 135	7 063	868	1 462	1 287
OCUPANTE EN RELACION DE DEPENDENCIA	14 269	10 936	1 755	9 181	138	17	3 178
OCUPANTE GRATUITO	30 732	20 769	1 848	18 921	122		9 841
OTRO REGIMEN	2 046	1 164	173	991	15	2	865
URBANO	67 867	56 368	23 810	32 558	1 534	1 456	8 509
ANTIGUEDAD APROXIMADA DE LA CONSTRUCCION ORIGINAL							
HASTA 5 AÑOS	23 048	18 182	6 197	11 985	385	243	4 238
DE 6 A 10 AÑOS	16 734	13 817	5 238	8 579	343	341	2 233
DE 11 A 20 AÑOS	14 704	12 677	5 495	7 182	424	405	1 198
DE 21 A 30 AÑOS	7 701	6 800	3 751	3 049	137	238	526
DE 31 A 50 AÑOS	4 578	3 861	2 466	1 395	228	221	268
MAS DE 50 AÑOS	1 102	1 031	663	368	17	8	46
REGIMEN DE TENENCIA							
PROPIETARIO	41 277	37 237	17 595	19 642	418	15	3 607
INQUILINO O ARRENDATARIO	12 793	9 483	3 860	5 623	859	1 430	1 021
OCUPANTE EN RELACION DE DEPENDENCIA	2 066	1 655	819	836	124	9	278
OCUPANTE GRATUITO	10 947	7 540	1 399	6 141	118		3 289
OTRO REGIMEN	784	453	137	316	15	2	314
RURAL	61 161	47 761	4 459	43 302	29	40	13 331
ANTIGUEDAD APROXIMADA DE LA CONSTRUCCION ORIGINAL							
HASTA 5 AÑOS	24 872	17 672	1 340	16 332	8	11	7 181
DE 6 A 10 AÑOS	13 820	10 903	899	10 004	3	8	2 906
DE 11 A 20 AÑOS	11 779	9 841	873	8 968	4	4	1 930
DE 21 A 30 AÑOS	5 896	5 063	681	4 382	3	6	824
DE 31 A 50 AÑOS	3 882	3 480	554	2 926	9	9	384
MAS DE 50 AÑOS	912	802	112	690	2	2	106
REGIMEN DE TENENCIA							
PROPIETARIO	25 889	22 825	2 763	20 062	2		3 062
INQUILINO O ARRENDATARIO	2 022	1 715	275	1 440	9	32	266
OCUPANTE EN RELACION DE DEPENDENCIA	12 203	9 281	936	8 345	14	8	2 900
OCUPANTE GRATUITO	19 785	13 229	449	12 780	4		6 552
OTRO REGIMEN	1 262	711	36	675			551

VIVIENDAS PARTICULARES OCUPADAS . TOTAL-URBANO-RURAL

CUADRO 3 .- ANTIGUEDAD APROXIMADA DE LA CONSTRUCCION ORIGINAL Y REGIMEN DE TENENCIA.

ANTIGUEDAD DE LA CONSTRUCCION Y REGIMEN DE TENENCIA	TOTAL	TIPO DE VIVIENDA					
		C A S A			DEPARTAMENTO	PIEZA DE INQUILINATO	RANCHO PRECARIO Y OTRO
		TOTAL	'A'	'B'			
NEUQUEN	52 909	38 698	28 064	10 634	4 061	1 778	8 372
ANTIGUEDAD APROXIMADA DE LA CONSTRUCCION ORIGINAL							
HASTA 5 AÑOS	17 382	12 425	8 255	4 170	2 033	280	2 644
DE 6 A 10 AÑOS	13 715	10 894	8 345	2 549	968	419	1 434
DE 11 A 20 AÑOS	10 201	7 434	5 447	1 987	617	513	1 637
DE 21 A 30 AÑOS	5 861	4 245	3 201	1 044	234	293	1 089
DE 31 A 50 AÑOS	4 479	3 075	2 415	660	176	198	1 030
MAS DE 50 AÑOS	1 271	625	401	224	33	75	538
REGIMEN DE TENENCIA							
PROPIETARIO	28 650	23 801	17 786	6 015	1 793	54	3 002
INQUILINO O ARRENDATARIO	9 377	5 064	3 757	1 307	1 691	1 633	989
OCUPANTE EN RELACION DE DEPENDENCIA	5 958	4 907	3 942	965	245	89	717
OCUPANTE GRATUITO	7 638	4 061	1 906	2 155	276		3 301
OTRO REGIMEN	1 286	865	673	192	56	2	363
URBANO	40 808	32 037	24 186	7 851	3 944	1 630	3 197
ANTIGUEDAD APROXIMADA DE LA CONSTRUCCION ORIGINAL							
HASTA 5 AÑOS	14 147	10 466	7 191	3 275	2 016	248	1 417
DE 6 A 10 AÑOS	11 266	9 374	7 375	1 999	919	372	601
DE 11 A 20 AÑOS	7 839	6 145	4 662	1 483	598	496	600
DE 21 A 30 AÑOS	4 211	3 421	2 767	654	212	262	316
DE 31 A 50 AÑOS	2 780	2 221	1 889	332	166	183	210
MAS DE 50 AÑOS	565	410	302	108	33	69	53
REGIMEN DE TENENCIA							
PROPIETARIO	24 113	21 196	16 279	4 917	1 783	53	1 081
INQUILINO O ARRENDATARIO	8 358	4 424	3 348	1 076	1 672	1 565	697
OCUPANTE EN RELACION DE DEPENDENCIA	3 063	2 780	2 554	226	167	10	106
OCUPANTE GRATUITO	4 509	2 991	1 475	1 516	268		1 250
OTRO REGIMEN	765	646	530	116	54	2	63
RURAL	12 101	6 661	3 878	2 783	117	148	5 175
ANTIGUEDAD APROXIMADA DE LA CONSTRUCCION ORIGINAL							
HASTA 5 AÑOS	3 235	1 959	1 064	895	17	32	1 227
DE 6 A 10 AÑOS	2 449	1 520	970	550	49	47	833
DE 11 A 20 AÑOS	2 362	1 289	785	504	19	17	1 037
DE 21 A 30 AÑOS	1 650	824	434	390	22	31	773
DE 31 A 50 AÑOS	1 699	854	526	328	10	15	820
MAS DE 50 AÑOS	706	215	99	116		6	485
REGIMEN DE TENENCIA							
PROPIETARIO	4 537	2 605	1 507	1 098	10	1	1 921
INQUILINO O ARRENDATARIO	1 019	640	409	231	19	68	292
OCUPANTE EN RELACION DE DEPENDENCIA	2 895	2 127	1 308	739	78	79	611
OCUPANTE GRATUITO	3 129	1 070	431	639	8		2 051
OTRO REGIMEN	521	219	143	76	2		300

VIVIENDAS PARTICULARES OCUPADAS . TOTAL-URBANO-RURAL

CUADRO 3 .- ANTIGUEDAD APROXIMADA DE LA CONSTRUCCION ORIGINAL Y REGIMEN DE TENENCIA.

ANTIGUEDAD DE LA CONSTRUCCION Y REGIMEN DE TENENCIA	TOTAL	TIPO DE VIVIENDA					
		C A S A			DEPARTAMENTO	PIEZA DE INQUILINATO	RANCHO PRECARIO Y OTRO
		TOTAL	'A'	'B'			
RIO NEGRO	92 741	72 275	46 534	25 741	4 978	2 425	13 063
ANTIGUEDAD APROXIMADA DE LA CONSTRUCCION ORIGINAL							
HASTA 5 AÑOS	25 350	18 520	11 079	7 441	1 107	474	5 249
DE 6 A 10 AÑOS	22 135	16 965	11 116	5 849	2 049	585	2 536
DE 11 A 20 AÑOS	19 774	15 992	10 178	5 814	823	653	2 306
DE 21 A 30 AÑOS	13 272	10 983	7 774	3 209	539	362	1 388
DE 31 A 50 AÑOS	9 008	7 282	4 938	2 344	378	269	1 079
MAS DE 50 AÑOS	3 202	2 533	1 449	1 084	82	82	505
REGIMEN DE TENENCIA							
PROPIETARIO	52 340	45 651	32 199	13 452	1 589	90	5 010
INQUILINO O ARRENDATARIO	16 060	9 868	6 450	3 418	2 571	2 223	1 398
OCUPANTE EN RELACION DE DEPENDENCIA	10 944	8 571	4 557	4 014	433	108	1 832
OCUPANTE GRATUITO	12 151	7 303	2 970	4 333	362		4 486
OTRO REGIMEN	1 246	882	358	524	23	4	337
URBANO	66 044	52 656	37 867	14 789	4 895	2 189	6 304
ANTIGUEDAD APROXIMADA DE LA CONSTRUCCION ORIGINAL							
HASTA 5 AÑOS	19 271	14 614	9 411	5 203	1 077	419	3 161
DE 6 A 10 AÑOS	17 408	13 479	9 632	3 847	2 036	535	1 358
DE 11 A 20 AÑOS	13 982	11 608	8 359	3 249	812	599	963
DE 21 A 30 AÑOS	8 751	7 433	6 018	1 415	527	331	460
DE 31 A 50 AÑOS	5 100	4 244	3 463	781	362	231	263
MAS DE 50 AÑOS	1 532	1 278	984	294	81	74	99
REGIMEN DE TENENCIA							
PROPIETARIO	41 057	36 728	27 326	9 402	1 583	88	2 658
INQUILINO O ARRENDATARIO	14 511	8 740	5 989	2 751	2 543	2 076	1 152
OCUPANTE EN RELACION DE DEPENDENCIA	3 301	2 685	2 305	380	397	21	198
OCUPANTE GRATUITO	6 418	3 938	1 987	1 951	349		2 131
OTRO REGIMEN	757	565	260	305	23	4	165
RURAL	26 697	19 619	8 667	10 952	83	236	6 759
ANTIGUEDAD APROXIMADA DE LA CONSTRUCCION ORIGINAL							
HASTA 5 AÑOS	6 079	3 906	1 668	2 238	30	55	2 088
DE 6 A 10 AÑOS	4 727	3 486	1 484	2 002	13	50	1 178
DE 11 A 20 AÑOS	5 792	4 384	1 819	2 565	11	54	1 343
DE 21 A 30 AÑOS	4 521	3 550	1 756	1 794	12	31	928
DE 31 A 50 AÑOS	3 908	3 038	1 475	1 563	16	38	816
MAS DE 50 AÑOS	1 670	1 255	465	790	1	8	406
REGIMEN DE TENENCIA							
PROPIETARIO	11 283	8 923	4 873	4 050	6	2	2 352
INQUILINO O ARRENDATARIO	1 549	1 128	461	667	28	147	246
OCUPANTE EN RELACION DE DEPENDENCIA	7 643	5 886	2 252	3 634	36	87	1 634
OCUPANTE GRATUITO	5 733	3 365	983	2 382	13		2 355
OTRO REGIMEN	489	317	98	219			172

VIVIENDAS PARTICULARES OCUPADAS . TOTAL-URBANO-RURAL

CUADRO 3 .- ANTIGUEDAD APROXIMADA DE LA CONSTRUCCION ORIGINAL Y REGIMEN DE TENENCIA.

ANTIGUEDAD DE LA CONSTRUCCION Y REGIMEN DE TENENCIA	TOTAL	TIPO DE VIVIENDA					
		C A S A			DEPARTAMENTO	PIEZA DE INQUILINATO	RANCHO PRECARIO Y OTRO
		TOTAL	'A'	'B'			
SALTA	137 318	94 797	55 754	39 043	4 651	3 035	34 835
ANTIGUEDAD APROXIMADA DE LA CONSTRUCCION ORIGINAL							
HASTA 5 AÑOS	37 263	21 700	11 291	10 409	1 537	468	13 558
DE 6 A 10 AÑOS	28 987	20 219	11 530	8 689	1 119	658	6 991
DE 11 A 20 AÑOS	29 643	21 570	12 578	8 992	1 049	907	6 117
DE 21 A 30 AÑOS	21 493	16 440	10 999	5 441	530	535	3 988
DE 31 A 50 AÑOS	13 204	10 044	6 578	3 466	326	267	2 567
MAS DE 50 AÑOS	6 728	4 824	2 778	2 046	90	200	1 614
REGIMEN DE TENENCIA							
PROPIETARIO	71 531	60 897	41 788	19 109	2 496	67	8 071
INQUILINO O ARRENDATARIO	21 655	12 999	7 511	5 488	1 722	2 214	4 720
OCUPANTE EN RELACION DE DEPENDENCIA	18 498	10 195	3 371	6 824	176	745	7 382
OCUPANTE GRATUITO	22 887	9 238	2 497	6 741	231		13 418
OTRO REGIMEN	2 747	1 468	587	881	26	9	1 244
URBANO	97 083	76 493	52 506	23 987	4 603	2 222	13 765
ANTIGUEDAD APROXIMADA DE LA CONSTRUCCION ORIGINAL							
HASTA 5 AÑOS	25 294	17 376	10 560	6 816	1 519	418	5 981
DE 6 A 10 AÑOS	22 140	17 187	11 051	6 136	1 112	563	3 278
DE 11 A 20 AÑOS	22 122	18 015	11 970	6 045	1 044	515	2 548
DE 21 A 30 AÑOS	15 643	13 453	10 469	2 984	524	389	1 277
DE 31 A 50 AÑOS	8 550	7 542	6 107	1 435	323	188	497
MAS DE 50 AÑOS	3 334	2 920	2 349	571	81	149	184
REGIMEN DE TENENCIA							
PROPIETARIO	62 657	55 656	40 489	15 167	2 495	66	4 440
INQUILINO O ARRENDATARIO	18 042	11 457	7 203	4 254	1 714	2 116	2 755
OCUPANTE EN RELACION DE DEPENDENCIA	3 652	2 916	2 190	726	142	33	561
OCUPANTE GRATUITO	11 034	5 323	2 066	3 257	227		5 484
OTRO REGIMEN	1 698	1 141	558	583	25	7	525
RURAL	40 235	18 304	3 248	15 056	48	813	21 070
ANTIGUEDAD APROXIMADA DE LA CONSTRUCCION ORIGINAL							
HASTA 5 AÑOS	11 969	4 324	731	3 593	18	50	7 577
DE 6 A 10 AÑOS	6 847	3 032	479	2 553	7	95	3 713
DE 11 A 20 AÑOS	7 521	3 555	608	2 947	5	392	3 569
DE 21 A 30 AÑOS	5 850	2 987	530	2 457	6	146	2 711
DE 31 A 50 AÑOS	4 654	2 502	471	2 031	3	79	2 070
MAS DE 50 AÑOS	3 394	1 904	429	1 475	9	51	1 430
REGIMEN DE TENENCIA							
PROPIETARIO	8 874	5 241	1 299	3 942	1	1	3 631
INQUILINO O ARRENDATARIO	3 613	1 542	308	1 234	8	98	1 965
OCUPANTE EN RELACION DE DEPENDENCIA	14 846	7 279	1 181	6 098	34	712	6 821
OCUPANTE GRATUITO	11 853	3 915	431	3 484	4		7 934
OTRO REGIMEN	1 049	327	29	298	1	2	719

VIVIENDAS PARTICULARES OCUPADAS . TOTAL-URBANO-RURAL

CUADRO 3 .- ANTIGUEDAD APROXIMADA DE LA CONSTRUCCION ORIGINAL Y REGIMEN DE TENENCIA.

ANTIGUEDAD DE LA CONSTRUCCION Y REGIMEN DE TENENCIA	TOTAL	TIPO DE VIVIENDA					
		C A S A			DEPARTAMENTO	PIEZA DE INQUILINATO	RANCHO PRECARIA Y OTRO
		TOTAL	'A'	'B'			
SAN JUAN	99 191	77 304	55 876	21 428	3 777	166	17 944
ANTIGUEDAD APROXIMADA DE LA CONSTRUCCION ORIGINAL							
HASTA 5 AÑOS	25 032	16 692	12 434	4 258	1 320	8	7 012
DE 6 A 10 AÑOS	15 851	13 100	9 666	3 434	718	22	2 011
DE 11 A 20 AÑOS	18 940	15 129	10 597	4 532	972	20	2 819
DE 21 A 30 AÑOS	22 099	19 044	14 873	4 171	493	25	2 537
DE 31 A 50 AÑOS	13 859	10 831	7 290	3 541	248	84	2 696
MAS DE 50 AÑOS	3 410	2 508	1 016	1 492	26	7	869
REGIMEN DE TENENCIA							
PROPIETARIO	62 287	54 411	43 852	10 559	2 412	16	5 448
INQUILINO O ARRENDATARIO	10 814	7 962	5 527	2 435	926	146	1 780
OCUPANTE EN RELACION DE DEPENDENCIA	8 274	5 608	2 458	3 150	48	4	2 614
OCUPANTE GRATUITO	16 293	8 413	3 634	4 779	361		7 519
OTRO REGIMEN	1 523	910	405	505	30		583
URBANO	72 798	60 338	49 684	10 654	3 717	145	8 598
ANTIGUEDAD APROXIMADA DE LA CONSTRUCCION ORIGINAL							
HASTA 5 AÑOS	17 332	12 899	10 694	2 205	1 307	8	3 118
DE 6 A 10 AÑOS	12 484	10 658	8 592	2 066	709	22	1 095
DE 11 A 20 AÑOS	14 283	11 898	9 504	2 394	956	20	1 409
DE 21 A 30 AÑOS	17 548	15 799	13 762	2 037	483	25	1 241
DE 31 A 50 AÑOS	9 622	7 913	6 350	1 563	239	67	1 403
MAS DE 50 AÑOS	1 529	1 171	782	389	23	3	332
REGIMEN DE TENENCIA							
PROPIETARIO	52 446	46 785	40 483	6 302	2 397	15	3 249
INQUILINO O ARRENDATARIO	9 304	6 889	5 146	1 743	916	130	1 369
OCUPANTE EN RELACION DE DEPENDENCIA	1 467	1 127	801	326	36		304
OCUPANTE GRATUITO	8 645	4 884	2 925	1 959	339		3 422
OTRO REGIMEN	936	653	329	324	29		254
RURAL	26 393	16 966	6 192	10 774	60	21	9 346
ANTIGUEDAD APROXIMADA DE LA CONSTRUCCION ORIGINAL							
HASTA 5 AÑOS	7 700	3 793	1 740	2 053	13		3 894
DE 6 A 10 AÑOS	3 367	2 442	1 074	1 368	9		916
DE 11 A 20 AÑOS	4 657	3 231	1 093	2 138	16		1 410
DE 21 A 30 AÑOS	4 551	3 245	1 111	2 134	10		1 296
DE 31 A 50 AÑOS	4 237	2 918	940	1 978	9	17	1 293
MAS DE 50 AÑOS	1 881	1 337	234	1 103	3	4	537
REGIMEN DE TENENCIA							
PROPIETARIO	9 841	7 626	3 369	4 257	15	1	2 199
INQUILINO O ARRENDATARIO	1 510	1 073	381	692	10	16	411
OCUPANTE EN RELACION DE DEPENDENCIA	6 807	4 481	1 657	2 824	12	4	2 310
OCUPANTE GRATUITO	7 648	3 529	709	2 820	22		4 097
OTRO REGIMEN	587	257	76	181	1		329

VIVIENDAS PARTICULARES OCUPADAS . TOTAL-URBANO-RURAL

CUADRO 3 .- ANTIGUEDAD APROXIMADA DE LA CONSTRUCCION ORIGINAL Y REGIMEN DE TENENCIA.

ANTIGUEDAD DE LA CONSTRUCCION Y REGIMEN DE TENENCIA	TOTAL	TIPO DE VIVIENDA					
		C A S A			DEPARTAMENTO	PIEZA DE INQUILINATO	RANCHO PRECARIO Y OTRO
		TOTAL	'A'	'B'			
SAN LUIS	50 911	43 221	29 592	13 629	1 116	446	6 128
ANTIGUEDAD APROXIMADA DE LA CONSTRUCCION ORIGINAL							
HASTA 5 AÑOS	8 689	7 417	5 369	2 048	153	26	1 093
DE 6 A 10 AÑOS	7 590	6 747	4 882	1 865	152	22	669
DE 11 A 20 AÑOS	9 381	7 950	5 460	2 490	358	85	988
DE 21 A 30 AÑOS	9 696	8 567	6 475	2 092	205	67	857
DE 31 A 50 AÑOS	8 123	6 729	4 284	2 445	169	115	1 110
MAS DE 50 AÑOS	7 432	5 811	3 122	2 689	79	131	1 411
REGIMEN DE TENENCIA							
PROPIETARIO	33 914	30 805	22 749	8 056	293	15	2 801
INQUILINO O ARRENDATARIO	6 808	5 233	3 532	1 701	637	427	511
OCUPANTE EN RELACION DE DEPENDENCIA	2 795	2 251	1 178	1 073	36	3	505
OCUPANTE GRATUITO	6 663	4 481	1 877	2 604	143		2 039
OTRO REGIMEN	731	451	256	195	7	1	272
URBANO	35 158	32 184	25 803	6 381	996	396	1 582
ANTIGUEDAD APROXIMADA DE LA CONSTRUCCION ORIGINAL							
HASTA 5 AÑOS	6 444	5 889	4 642	1 247	151	23	381
DE 6 A 10 AÑOS	5 725	5 343	4 295	1 048	148	18	216
DE 11 A 20 AÑOS	6 580	5 924	4 746	1 178	268	82	306
DE 21 A 30 AÑOS	7 508	7 015	5 977	1 038	195	63	235
DE 31 A 50 AÑOS	5 194	4 680	3 634	1 046	164	104	246
MAS DE 50 AÑOS	3 707	3 333	2 509	824	70	106	198
REGIMEN DE TENENCIA							
PROPIETARIO	25 693	24 709	20 707	4 002	289	15	680
INQUILINO O ARRENDATARIO	5 787	4 552	3 312	1 240	549	377	309
OCUPANTE EN RELACION DE DEPENDENCIA	467	391	305	86	33	3	40
OCUPANTE GRATUITO	2 944	2 293	1 296	997	119		532
OTRO REGIMEN	267	239	183	56	6	1	21
RURAL	15 753	11 037	3 789	7 248	120	50	4 546
ANTIGUEDAD APROXIMADA DE LA CONSTRUCCION ORIGINAL							
HASTA 5 AÑOS	2 245	1 528	727	801	2	3	712
DE 6 A 10 AÑOS	1 865	1 404	587	817	4	4	453
DE 11 A 20 AÑOS	2 801	2 026	714	1 312	90	3	682
DE 21 A 30 AÑOS	2 188	1 552	498	1 054	10	4	622
DE 31 A 50 AÑOS	2 929	2 049	650	1 399	5	11	864
MAS DE 50 AÑOS	3 725	2 478	613	1 865	9	25	1 213
REGIMEN DE TENENCIA							
PROPIETARIO	8 221	6 096	2 042	4 054	4		2 121
INQUILINO O ARRENDATARIO	1 021	681	220	461	88	50	202
OCUPANTE EN RELACION DE DEPENDENCIA	2 328	1 860	873	987	3		465
OCUPANTE GRATUITO	3 719	2 188	581	1 607	24		1 507
OTRO REGIMEN	464	212	73	139	1		251

VIVIENDAS PARTICULARES OCUPADAS . TOTAL-URBANO-RURAL

CUADRO 3 .- ANTIGUEDAD APROXIMADA DE LA CONSTRUCCION ORIGINAL Y REGIMEN DE TENENCIA.

ANTIGUEDAD DE LA CONSTRUCCION Y REGIMEN DE TENENCIA	TOTAL	TIPO DE VIVIENDA					
		C A S A			DEPARTAMENTO	PIEZA DE INQUILINATO	RANCHO PRECARIA Y OTRO
		TOTAL	'A'	'B'			
SANTA CRUZ	26 449	22 349	15 871	6 478	1 179	532	2 389
ANTIGUEDAD APROXIMADA DE LA CONSTRUCCION ORIGINAL							
HASTA 5 AÑOS	5 686	4 338	3 224	1 114	469	60	819
DE 6 A 10 AÑOS	6 280	5 298	3 821	1 477	300	100	582
DE 11 A 20 AÑOS	7 618	6 567	4 768	1 799	298	220	533
DE 21 A 30 AÑOS	2 981	2 669	1 939	730	65	85	162
DE 31 A 50 AÑOS	2 398	2 166	1 390	776	27	43	162
MAS DE 50 AÑOS	1 486	1 311	729	582	20	24	131
REGIMEN DE TENENCIA							
PROPIETARIO	13 479	12 089	8 876	3 213	392	14	984
INQUILINO O ARRENDATARIO	5 737	4 208	2 644	1 564	514	507	508
OCUPANTE EN RELACION DE DEPENDENCIA	4 550	4 092	3 279	813	201	9	248
OCUPANTE GRATUITO	2 123	1 640	892	748	65		418
OTRO REGIMEN	560	320	180	140	7	2	231
URBANO	22 451	18 879	13 892	4 987	1 148	532	1 892
ANTIGUEDAD APROXIMADA DE LA CONSTRUCCION ORIGINAL							
HASTA 5 AÑOS	5 077	3 876	2 903	973	454	60	687
DE 6 A 10 AÑOS	5 709	4 826	3 528	1 298	296	100	487
DE 11 A 20 AÑOS	6 973	5 995	4 439	1 556	293	220	465
DE 21 A 30 AÑOS	2 240	1 991	1 524	467	59	85	105
DE 31 A 50 AÑOS	1 597	1 436	1 031	405	26	43	92
MAS DE 50 AÑOS	855	755	467	288	20	24	56
REGIMEN DE TENENCIA							
PROPIETARIO	12 232	10 957	8 198	2 759	391	14	870
INQUILINO O ARRENDATARIO	5 399	3 943	2 519	1 424	513	507	436
OCUPANTE EN RELACION DE DEPENDENCIA	2 709	2 444	2 326	118	186	9	70
OCUPANTE GRATUITO	1 617	1 265	691	574	53		299
OTRO REGIMEN	494	270	158	112	5	2	217
RURAL	3 998	3 470	1 979	1 491	31		497
ANTIGUEDAD APROXIMADA DE LA CONSTRUCCION ORIGINAL							
HASTA 5 AÑOS	609	462	321	141	15		132
DE 6 A 10 AÑOS	571	472	293	179	4		95
DE 11 A 20 AÑOS	645	572	329	243	5		68
DE 21 A 30 AÑOS	741	678	415	263	6		57
DE 31 A 50 AÑOS	801	730	359	371	1		70
MAS DE 50 AÑOS	631	556	262	294			75
REGIMEN DE TENENCIA							
PROPIETARIO	1 247	1 132	678	454	1		114
INQUILINO O ARRENDATARIO	338	265	125	140	1		72
OCUPANTE EN RELACION DE DEPENDENCIA	1 841	1 648	953	695	15		178
OCUPANTE GRATUITO	506	375	201	174	12		119
OTRO REGIMEN	66	50	22	28	2		14

VIVIENDAS PARTICULARES OCUPADAS . TOTAL-URBANO-RURAL

CUADRO 3 .- ANTIGUEDAD APROXIMADA DE LA CONSTRUCCION ORIGINAL Y REGIMEN DE TENENCIA.

ANTIGUEDAD DE LA CONSTRUCCION Y REGIMEN DE TENENCIA	TOTAL	TIPO DE VIVIENDA					
		C A S A			DEPARTAMENTO	PIEZA DE INQUILINATO	RANCHO PRECARIO Y OTRO
		TOTAL	'A'	'B'			
SANTA FE	663 778	516 103	419 496	96 607	78 761	2 380	66 534
ANTIGUEDAD APROXIMADA DE LA CONSTRUCCION ORIGINAL							
HASTA 5 AÑOS	114 389	67 973	47 707	20 266	20 590	45	25 781
DE 6 A 10 AÑOS	105 554	74 154	58 527	15 627	16 663	20	14 717
DE 11 A 20 AÑOS	130 238	102 591	86 059	16 532	15 786	117	11 744
DE 21 A 30 AÑOS	117 513	103 855	92 891	10 964	7 922	135	5 601
DE 31 A 50 AÑOS	116 714	100 831	83 613	17 218	10 570	331	4 982
MAS DE 50 AÑOS	79 370	66 699	50 699	16 000	7 230	1 732	3 709
REGIMEN DE TENENCIA							
PROPIETARIO	468 055	395 958	337 905	58 053	48 631	57	23 409
INQUILINO O ARRENDATARIO	90 914	58 983	45 029	13 954	24 381	2 306	5 244
OCUPANTE EN RELACION DE DEPENDENCIA	21 899	17 356	10 330	7 026	909	16	3 618
OCUPANTE GRATUITO	77 892	40 845	24 227	16 618	4 393		32 654
OTRO REGIMEN	5 018	2 961	2 005	956	447	1	1 609
URBANO	552 115	425 400	365 000	60 400	78 523	2 235	45 957
ANTIGUEDAD APROXIMADA DE LA CONSTRUCCION ORIGINAL							
HASTA 5 AÑOS	95 866	57 257	41 659	15 598	20 489	41	18 079
DE 6 A 10 AÑOS	91 553	64 201	52 442	11 759	16 637	17	10 698
DE 11 A 20 AÑOS	111 824	87 627	76 158	11 469	15 756	114	8 327
DE 21 A 30 AÑOS	102 894	91 083	84 286	6 797	7 900	131	3 780
DE 31 A 50 AÑOS	93 662	79 798	71 263	8 535	10 536	313	3 015
MAS DE 50 AÑOS	56 316	45 434	39 192	6 242	7 205	1 619	2 058
REGIMEN DE TENENCIA							
PROPIETARIO	405 835	339 826	299 248	40 578	48 566	56	17 387
INQUILINO O ARRENDATARIO	82 329	51 671	41 592	10 079	24 328	2 168	4 162
OCUPANTE EN RELACION DE DEPENDENCIA	6 456	4 644	3 935	709	836	10	966
OCUPANTE GRATUITO	53 834	27 220	18 625	8 595	4 351		22 263
OTRO REGIMEN	3 661	2 039	1 600	439	442	1	1 179
RURAL	111 663	90 703	54 496	36 207	238	145	20 577
ANTIGUEDAD APROXIMADA DE LA CONSTRUCCION ORIGINAL							
HASTA 5 AÑOS	18 523	10 716	6 048	4 668	101	4	7 702
DE 6 A 10 AÑOS	14 001	9 953	6 085	3 868	26	3	4 019
DE 11 A 20 AÑOS	18 414	14 964	9 901	5 063	30	3	3 417
DE 21 A 30 AÑOS	14 619	12 772	8 605	4 167	22	4	1 821
DE 31 A 50 AÑOS	23 052	21 033	12 350	8 683	34	18	1 967
MAS DE 50 AÑOS	23 054	21 265	11 507	9 758	25	113	1 651
REGIMEN DE TENENCIA							
PROPIETARIO	62 220	56 132	38 657	17 475	65	1	6 022
INQUILINO O ARRENDATARIO	8 585	7 312	3 437	3 875	53	138	1 082
OCUPANTE EN RELACION DE DEPENDENCIA	15 443	12 712	6 395	6 317	73	6	2 652
OCUPANTE GRATUITO	24 058	13 625	5 602	8 023	42		10 391
OTRO REGIMEN	1 357	922	405	517	5		430

VIVIENDAS PARTICULARES OCUPADAS . TOTAL-URBANO-RURAL

CUADRO 3 .- ANTIGUEDAD APROXIMADA DE LA CONSTRUCCION ORIGINAL Y REGIMEN DE TENENCIA.

ANTIGUEDAD DE LA CONSTRUCCION Y REGIMEN DE TENENCIA	TOTAL	TIPO DE VIVIENDA					
		C A S A			DEPARTAMENTO	PIEZA DE INQUILINATO	RANCHO PRECARIA Y OTRO
		TOTAL	'A'	'B'			
SANTIAGO DEL ESTERO							
	122 631	75 143	37 880	37 263	1 680	201	45 607
ANTIGUEDAD APROXIMADA DE LA CONSTRUCCION ORIGINAL							
HASTA 5 AÑOS	34 506	23 278	11 407	11 871	357	5	10 866
DE 6 A 10 AÑOS	21 780	13 460	6 631	6 829	520	25	7 775
DE 11 A 20 AÑOS	21 998	12 839	6 430	6 409	341	14	8 804
DE 21 A 30 AÑOS	19 057	11 818	6 847	4 971	225	30	6 984
DE 31 A 50 AÑOS	16 867	9 133	4 444	4 689	177	70	7 487
MAS DE 50 AÑOS	8 423	4 615	2 121	2 494	60	57	3 691
REGIMEN DE TENENCIA							
PROPIETARIO	72 816	54 902	30 276	24 626	826	7	17 081
INQUILINO O ARRENDATARIO	8 528	5 271	2 644	2 627	464	190	2 603
OCUPANTE EN RELACION DE DEPENDENCIA	3 868	2 359	935	1 424	61	4	1 444
OCUPANTE GRATUITO	32 999	9 933	2 042	7 891	161		22 905
OTRO REGIMEN	4 420	2 678	1 983	695	168		1 574
URBANO							
	63 459	53 949	34 763	19 186	1 667	187	7 656
ANTIGUEDAD APROXIMADA DE LA CONSTRUCCION ORIGINAL							
HASTA 5 AÑOS	19 100	16 169	10 376	5 793	356	4	2 571
DE 6 A 10 AÑOS	12 025	9 886	5 930	3 956	518	20	1 601
DE 11 A 20 AÑOS	11 326	9 557	5 965	3 592	340	14	1 415
DE 21 A 30 AÑOS	10 568	9 263	6 575	2 688	225	30	1 050
DE 31 A 50 AÑOS	7 225	6 235	4 079	2 156	173	67	750
MAS DE 50 AÑOS	3 215	2 839	1 838	1 001	55	52	269
REGIMEN DE TENENCIA							
PROPIETARIO	46 282	41 865	28 225	13 640	822	5	3 590
INQUILINO O ARRENDATARIO	5 591	4 384	2 530	1 854	461	178	568
OCUPANTE EN RELACION DE DEPENDENCIA	1 018	840	584	256	60	4	114
OCUPANTE GRATUITO	8 000	4 637	1 479	3 158	156		3 207
OTRO REGIMEN	2 568	2 223	1 945	278	168		177
RURAL							
	59 172	21 194	3 117	18 077	13	14	37 951
ANTIGUEDAD APROXIMADA DE LA CONSTRUCCION ORIGINAL							
HASTA 5 AÑOS	15 406	7 109	1 031	6 078	1	1	8 295
DE 6 A 10 AÑOS	9 755	3 574	701	2 873	2	5	6 174
DE 11 A 20 AÑOS	10 672	3 282	465	2 817	1		7 389
DE 21 A 30 AÑOS	8 489	2 555	272	2 283			5 934
DE 31 A 50 AÑOS	9 642	2 898	365	2 533	4	3	6 737
MAS DE 50 AÑOS	5 208	1 776	283	1 493	5	5	3 422
REGIMEN DE TENENCIA							
PROPIETARIO	26 534	13 037	2 051	10 986	4	2	13 491
INQUILINO O ARRENDATARIO	2 937	887	114	773	3	12	2 035
OCUPANTE EN RELACION DE DEPENDENCIA	2 850	1 519	351	1 168	1		1 330
OCUPANTE GRATUITO	24 999	5 296	563	4 733	5		19 698
OTRO REGIMEN	1 852	455	38	417			1 397

VIVIENDAS PARTICULARES OCUPADAS . TOTAL-URBANO-RURAL

CUADRO 3 .- ANTIGUEDAD APROXIMADA DE LA CONSTRUCCION ORIGINAL Y REGIMEN DE TENENCIA.

ANTIGUEDAD DE LA CONSTRUCCION Y REGIMEN DE TENENCIA	TOTAL	TIPO DE VIVIENDA					
		C A S A			DEPARTAMENTO	PIEZA DE INQUILINATO	RANCHO PRECARIA Y OTRO
		TOTAL	'A'	'B'			
TUCUMAN	198 289	149 168	83 993	65 175	9 852	1 182	38 087
ANTIGUEDAD APROXIMADA DE LA CONSTRUCCION ORIGINAL							
HASTA 5 AÑOS	55 003	35 593	14 974	20 619	3 665	207	15 538
DE 6 A 10 AÑOS	36 902	26 812	14 792	12 020	2 394	213	7 483
DE 11 A 20 AÑOS	37 332	29 193	17 885	11 308	1 537	178	6 424
DE 21 A 30 AÑOS	27 042	22 077	14 716	7 361	1 059	62	3 844
DE 31 A 50 AÑOS	24 630	20 681	13 271	7 410	795	167	2 987
MAS DE 50 AÑOS	17 380	14 812	8 355	6 457	402	355	1 811
REGIMEN DE TENENCIA							
PROPIETARIO	119 947	101 224	66 394	34 830	5 548	40	13 135
INQUILINO O ARRENDATARIO	18 287	11 521	7 427	4 094	3 352	888	2 526
OCUPANTE EN RELACION DE DEPENDENCIA	15 314	11 208	3 114	8 174	219	244	3 563
OCUPANTE GRATUITO	40 349	22 016	5 662	16 354	644		17 689
OTRO REGIMEN	4 392	3 119	1 396	1 723	89	10	1 174
URBANO	141 521	111 820	77 659	34 161	9 833	861	19 007
ANTIGUEDAD APROXIMADA DE LA CONSTRUCCION ORIGINAL							
HASTA 5 AÑOS	38 850	25 963	13 354	12 609	3 657	106	9 124
DE 6 A 10 AÑOS	27 421	20 975	13 909	7 066	2 390	156	3 900
DE 11 A 20 AÑOS	28 136	23 374	16 882	6 492	1 537	154	3 071
DE 21 A 30 AÑOS	19 727	16 965	13 714	3 251	1 055	45	1 662
DE 31 A 50 AÑOS	16 438	14 666	12 188	2 478	792	98	882
MAS DE 50 AÑOS	10 949	9 877	7 612	2 265	402	302	368
REGIMEN DE TENENCIA							
PROPIETARIO	93 751	82 889	62 527	20 362	5 542	36	5 284
INQUILINO O ARRENDATARIO	15 930	10 100	7 104	2 996	3 350	800	1 680
OCUPANTE EN RELACION DE DEPENDENCIA	3 786	2 860	1 822	1 038	214	16	696
OCUPANTE GRATUITO	25 030	13 725	4 910	8 815	639		10 666
OTRO REGIMEN	3 024	2 246	1 296	950	88	9	681
RURAL	56 768	37 348	6 334	31 014	19	321	19 080
ANTIGUEDAD APROXIMADA DE LA CONSTRUCCION ORIGINAL							
HASTA 5 AÑOS	16 153	9 630	1 620	8 010	8	101	6 414
DE 6 A 10 AÑOS	9 481	5 837	883	4 954	4	57	3 583
DE 11 A 20 AÑOS	9 196	5 819	1 003	4 816		24	3 353
DE 21 A 30 AÑOS	7 315	5 112	1 002	4 110	4	17	2 182
DE 31 A 50 AÑOS	8 192	6 015	1 083	4 932	3	69	2 105
MAS DE 50 AÑOS	6 431	4 935	743	4 192		53	1 443
REGIMEN DE TENENCIA							
PROPIETARIO	26 196	18 335	3 867	14 468	6	4	7 851
INQUILINO O ARRENDATARIO	2 357	1 421	323	1 098	2	88	846
OCUPANTE EN RELACION DE DEPENDENCIA	11 528	8 428	1 292	7 136	5	228	2 867
OCUPANTE GRATUITO	15 319	8 291	752	7 539	5		7 023
OTRO REGIMEN	1 368	873	100	773	1	1	493

VIVIENDAS PARTICULARES OCUPADAS . TOTAL-URBANO-RURAL

CUADRO 3 .- ANTIGUEDAD APROXIMADA DE LA CONSTRUCCION ORIGINAL Y REGIMEN DE TENENCIA.

ANTIGUEDAD DE LA CONSTRUCCION Y REGIMEN DE TENENCIA	TOTAL	TIPO DE VIVIENDA					
		C A S A			DEPARTAMENTO	PIEZA DE INQUILINATO	RANCHO PRECARIA Y OTRO
		TOTAL	'A'	'B'			
TIERRA DEL FUEGO	5 761	4 763	3 140	1 623	227	123	648
ANTIGUEDAD APROXIMADA DE LA CONSTRUCCION ORIGINAL							
HASTA 5 AÑOS	2 244	1 769	947	822	88	42	345
DE 6 A 10 AÑOS	1 161	904	585	319	91	30	136
DE 11 A 20 AÑOS	1 102	960	722	238	31	17	94
DE 21 A 30 AÑOS	592	546	407	139	3	7	36
DE 31 A 50 AÑOS	484	426	352	74	12	23	23
MAS DE 50 AÑOS	178	158	127	31	2	4	14
REGIMEN DE TENENCIA							
PROPIETARIO	2 615	2 303	1 463	840	29	5	278
INQUILINO O ARRENDATARIO	1 172	843	561	282	83	117	129
OCUPANTE EN RELACION DE DEPENDENCIA	1 265	1 075	818	257	99		91
OCUPANTE GRATUITO	665	507	279	228	15		143
OTRO REGIMEN	44	35	19	16	1	1	7
URBANO	5 043	4 155	2 706	1 449	216	123	549
ANTIGUEDAD APROXIMADA DE LA CONSTRUCCION ORIGINAL							
HASTA 5 AÑOS	1 968	1 522	755	767	88	42	316
DE 6 A 10 AÑOS	1 057	832	539	293	87	30	108
DE 11 A 20 AÑOS	996	879	673	206	27	17	73
DE 21 A 30 AÑOS	513	474	360	114	2	7	30
DE 31 A 50 AÑOS	389	339	289	50	10	23	17
MAS DE 50 AÑOS	120	109	90	19	2	4	5
REGIMEN DE TENENCIA							
PROPIETARIO	2 499	2 189	1 364	825	29	5	276
INQUILINO O ARRENDATARIO	1 138	822	542	280	83	117	116
OCUPANTE EN RELACION DE DEPENDENCIA	766	665	553	112	88		13
OCUPANTE GRATUITO	601	447	230	217	15		139
OTRO REGIMEN	39	32	17	15	1	1	5
RURAL	718	608	434	174	11		99
ANTIGUEDAD APROXIMADA DE LA CONSTRUCCION ORIGINAL							
HASTA 5 AÑOS	276	247	192	55			29
DE 6 A 10 AÑOS	104	72	46	26	4		28
DE 11 A 20 AÑOS	106	81	49	32	4		21
DE 21 A 30 AÑOS	79	72	47	25	1		6
DE 31 A 50 AÑOS	95	87	63	24	2		6
MAS DE 50 AÑOS	58	49	37	12			9
REGIMEN DE TENENCIA							
PROPIETARIO	116	114	99	15			2
INQUILINO O ARRENDATARIO	34	21	19	2			13
OCUPANTE EN RELACION DE DEPENDENCIA	499	410	265	145	11		78
OCUPANTE GRATUITO	64	60	49	11			4
OTRO REGIMEN	5	3	2	1			2

VIVIENDAS PARTICULARES OCUPADAS . TOTAL-URBANO-RURAL

CUADRO 4 .- MATERIAL PREDOMINANTE EN LA CONSTRUCCION.

MATERIAL PREDOMINANTE EN LA CONSTRUCCION	TOTAL	TIPO DE VIVIENDA					
		C A S A			DEPARTAMENTO	PIEZA DE INQUILINATO	RANCHO PRECARIO Y OTRO
		TOTAL	'A'	'B'			
TOTAL DEL PAIS	7 103 853	4 932 339	3 788 673	1 143 666	1 266 351	64 363	840 800
DE LOS PISOS							
MOSAICO O SIMILAR	3 892 710	3 207 450	2 977 170	230 280	641 893	17 306	26 061
MADERA	981 223	362 462	292 610	69 852	552 792	26 200	39 769
CEMENTO O LADRILLO FIJO	1 506 247	1 141 632	500 157	641 475	56 129	20 451	288 035
TIERRA	624 378	179 075		179 075		15	445 288
OTROS	99 295	41 720	18 736	22 984	15 537	391	41 647
DE LAS PAREDES EXTERIORES							
MAMPOSTERIA	5 978 178	4 444 671	3 589 400	855 271	1 244 343	49 710	239 454
ADOBE	435 958	222 561	102 545	120 016	9 961	3 807	199 629
MADERA	475 180	232 670	83 719	148 951	10 075	9 349	223 086
OTROS	214 537	32 437	13 009	19 428	1 972	1 497	178 631
DEL TECHO							
MOSAICO, LOSA O CUB.ASF.	3 401 735	2 239 638	2 001 490	238 148	1 108 138	23 429	30 530
CHAPA METALICA	2 172 698	1 711 226	1 126 913	584 313	101 705	30 623	329 144
TEJA	432 293	402 956	375 730	27 226	22 493	1 156	5 688
CHAPA DE FIBROCEMENTO	463 563	314 241	176 253	137 988	19 136	3 761	126 425
OTROS	633 564	264 278	108 287	155 991	14 879	5 394	349 013
URBANO							
	5 999 628	4 161 216	3 419 797	741 419	1 262 533	61 644	514 235
DE LOS PISOS							
MOSAICO O SIMILAR	3 578 110	2 898 988	2 732 678	166 310	639 542	16 963	22 617
MADERA	911 028	306 237	276 059	30 178	552 599	25 627	26 565
CEMENTO O LADRILLO FIJO	1 157 456	837 657	394 948	442 709	54 896	18 648	246 255
TIERRA	281 795	87 599		87 599		15	194 181
OTROS	71 239	30 735	16 112	14 623	15 496	391	24 617
DE LAS PAREDES EXTERIORES							
MAMPOSTERIA	5 322 234	3 845 076	3 255 947	589 129	1 241 111	48 030	188 017
ADOBE	198 698	118 334	74 958	43 376	9 468	3 276	67 620
MADERA	377 810	175 712	77 876	97 836	10 004	8 850	183 244
OTROS	100 886	22 094	11 016	11 078	1 950	1 488	75 354
DEL TECHO							
MOSAICO, LOSA O CUB.ASF.	3 246 033	2 089 843	1 895 014	194 829	1 106 613	23 282	26 295
CHAPA METALICA	1 643 428	1 283 706	928 017	355 689	100 571	28 590	230 561
TEJA	391 554	366 025	353 219	12 806	22 117	1 074	2 338
CHAPA DE FIBROCEMENTO	405 077	267 680	157 979	109 701	18 901	3 560	114 936
OTROS	313 536	153 962	85 568	68 394	14 331	5 138	140 105
RURAL							
	1 104 225	771 123	368 876	402 247	3 818	2 719	326 565
DE LOS PISOS							
MOSAICO O SIMILAR	314 600	308 462	244 492	63 970	2 351	343	3 444
MADERA	70 195	56 225	16 551	39 674	193	573	13 204
CEMENTO O LADRILLO FIJO	348 791	303 975	105 209	198 766	1 233	1 803	41 780
TIERRA	342 583	91 476		91 476			251 107
OTROS	28 056	10 985	2 624	8 361	41		17 030
DE LAS PAREDES EXTERIORES							
MAMPOSTERIA	655 944	599 595	333 453	266 142	3 232	1 680	51 437
ADOBE	237 260	104 227	27 587	76 640	493	531	132 009
MADERA	97 370	56 958	5 843	51 115	71	499	39 842
OTROS	113 651	10 343	1 993	8 350	22	9	103 277
DEL TECHO							
MOSAICO, LOSA O CUB.ASF.	155 702	149 795	106 476	43 319	1 525	147	4 235
CHAPA METALICA	529 270	427 520	198 896	228 624	1 134	2 033	98 583
TEJA	40 739	36 931	22 511	14 420	376	82	3 350
CHAPA DE FIBROCEMENTO	58 486	46 561	18 274	28 287	235	201	11 489
OTROS	320 028	110 316	22 719	87 597	548	256	208 908

VIVIENDAS PARTICULARES OCUPADAS . TOTAL-URBANO-RURAL

CUADRO 4 .- MATERIAL PREDOMINANTE EN LA CONSTRUCCION.

MATERIAL PREDOMINANTE EN LA CONSTRUCCION	TOTAL	TIPO DE VIVIENDA					
		C A S A			DEPARTAMENTO	PIEZA DE INQUILINATO	RANCHO PRECARIO Y OTRO
		TOTAL	'A'	'B'			
CAPITAL FEDERAL							
	918 758	214 779	213 346	1 433	668 975	27 897	7 107
DE LOS PISOS							
MOSAICO O SIMILAR	331 564	122 387	121 993	394	203 646	5 035	496
MADERA	548 044	83 429	83 094	335	444 075	20 011	529
CEMENTO O LADRILLO FIJO	31 203	8 516	7 870	646	15 053	2 445	5 189
TIERRA	551	48	48	48		15	488
OTROS	7 396	399	389	10	6 201	391	405
DE LAS PAREDES EXTERIORES							
MAMPOSTERIA	905 856	211 598	210 362	1 236	666 681	22 276	5 301
ADOBE	687	325	325		246	70	46
MADERA	10 171	2 467	2 280	187	1 557	4 881	1 266
OTROS	2 044	389	379	10	491	670	494
DEL TECHO							
MOSAICO, LOSA O CUB.ASF.	824 442	164 985	164 598	387	644 643	14 052	762
CHAPA METALICA	70 991	38 690	37 931	759	17 929	10 640	3 732
TEJA	7 754	6 656	6 645	11	836	252	10
CHAPA DE FIBROCEMENTO	8 534	3 032	2 797	235	2 769	866	1 867
OTROS	7 037	1 416	1 375	41	2 798	2 087	736
URBANO							
	1 461 500	1 790 120	1 467 765	302 363	307 810	9 694	173 774
DE LOS PISOS							
MOSAICO O SIMILAR	1 007 701	1 200 416	1 219 112	89 697	193 917	3 381	18 494
MADERA	126 559	140 907	139 370	5 561	46 941	3 343	17 807
CEMENTO O LADRILLO FIJO	421 240	421 067	389 269	212 297	22 810	3 100	179 164
TIERRA	36 110	15 782	15 782	15 782			40 800
OTROS	30 932	13 623	7 259	4 047	6 793		19 760
DE LAS PAREDES EXTERIORES							
MAMPOSTERIA	1 266 142	1 071 107	1 040 131	491 478	329 336	7 147	101 394
ADOBE	10 910	3 117	4 217	4 217	440	104	7 271
MADERA	121 174	28 600	27 859	27 171	7 161	2 109	170 000
OTROS	44 958	10 375	2 068	4 009	918	950	32 140
DEL TECHO							
MOSAICO, LOSA O CUB.ASF.	1 274 403	604 247	601 234	24 251	420 040	3 214	21 204
CHAPA METALICA	227 059	645 476	112 434	112 962	60 394	6 070	104 417
TEJA	170 932	133 114	134 961	7 903	17 917	10	971
CHAPA DE FIBROCEMENTO	200 203	131 407	131 116	10 331	10 409	104	90 162
OTROS	37 340	20 944	10 185	5 761	2 010	200	45 271
RURAL							
	456 458	128 600	125 729	60 904	3 139	194	20 244
DE LOS PISOS							
MOSAICO O SIMILAR	92 981	91 801	64 870	4 211	910	10	764
MADERA	10 939	10 211	7 721	4 691	10	21	2 648
CEMENTO O LADRILLO FIJO	20 104	40 411	24 704	27 209	204	109	2 220
TIERRA	20 107	7 291	7 279	7 279			19 750
OTROS	5 226	2 210	1 180	212	10		1 741
DE LAS PAREDES EXTERIORES							
MAMPOSTERIA	174 272	249 467	110 264	40 203	1 120	170	2 902
ADOBE	21 000	9 200	4 376	5 100	7	10	11 011
MADERA	7 261	3 617	1 160	1 209	1	1	3 292
OTROS	2 000	1 200	200	400			4 200
DEL TECHO							
MOSAICO, LOSA O CUB.ASF.	40 307	19 803	10 200	2 775	202	14	490
CHAPA METALICA	204 500	120 200	91 244	40 120	100	101	22 070
TEJA	2 500	2 470	2 370	500	100		10
CHAPA DE FIBROCEMENTO	10 700	22 000	2 000	3 000	100	10	3 000
OTROS	2 500	1 000	1 000	200	10		2 700

VIVIENDAS PARTICULARES OCUPADAS . TOTAL-URBANO-RURAL

CUADRO 4 .- MATERIAL PREDOMINANTE EN LA CONSTRUCCION.

MATERIAL PREDOMINANTE EN LA CONSTRUCCION	TOTAL	TIPO DE VIVIENDA					
		C A S A			DEPARTAMENTO	PIEZA DE INQUILINATO	RANCHO PRECARIO Y OTRO
		TOTAL	'A'	'B'			
BUENOS AIRES							
	2 865 982	2 163 980	1 813 521	350 459	388 957	10 030	303 015
DE LOS PISOS							
MOSAICO O SIMILAR	1 791 192	1 480 413	1 411 703	68 710	293 872	3 453	13 454
MADERA	247 478	159 199	146 707	12 492	64 981	3 370	19 928
CEMENTO O LADRILLO FIJO	693 150	485 298	244 462	240 836	23 151	3 207	181 494
TIERRA	98 753	23 101		23 101			75 652
OTROS	35 409	15 969	10 649	5 320	6 953		12 487
DE LAS PAREDES EXTERIORES							
MAMPOSTERIA	2 537 219	2 037 276	1 745 695	291 581	380 463	7 323	112 157
ADOBE	40 095	18 437	8 911	9 526	453	147	21 058
MADERA	238 797	96 603	52 758	43 845	7 102	2 110	132 982
OTROS	49 871	11 664	6 157	5 507	939	450	36 818
DEL TECHO							
MOSAICO, LOSA O CUB.ASF.	1 215 297	905 950	818 824	87 126	294 362	3 228	11 757
CHAPA METALICA	992 161	776 775	603 620	173 155	60 652	5 441	149 293
TEJA	280 119	261 392	257 921	3 471	18 070	78	579
CHAPA DE FIBROCEMENTO	300 392	193 276	117 130	76 146	13 035	783	93 298
OTROS	78 013	26 587	16 026	10 561	2 838	500	48 088
URBANO							
	2 661 553	1 990 130	1 687 762	302 368	387 818	9 834	273 771
DE LOS PISOS							
MOSAICO O SIMILAR	1 697 701	1 388 611	1 329 112	59 499	293 017	3 383	12 690
MADERA	234 539	148 987	139 376	9 611	64 943	3 349	17 260
CEMENTO O LADRILLO FIJO	621 046	422 867	209 760	213 107	22 915	3 102	172 162
TIERRA	76 596	15 702		15 702			60 894
OTROS	31 671	13 963	9 514	4 449	6 943		10 765
DE LAS PAREDES EXTERIORES							
MAMPOSTERIA	2 366 942	1 877 209	1 626 131	251 078	379 336	7 147	103 250
ADOBE	18 940	8 829	4 533	4 296	446	128	9 537
MADERA	231 636	93 586	51 450	42 136	7 101	2 109	128 840
OTROS	44 035	10 506	5 648	4 858	935	450	32 144
DEL TECHO							
MOSAICO, LOSA O CUB.ASF.	1 194 920	886 587	802 236	84 351	293 860	3 214	11 259
CHAPA METALICA	837 655	645 456	512 474	132 982	60 304	5 278	126 617
TEJA	270 432	251 914	248 951	2 963	17 917	78	523
CHAPA DE FIBROCEMENTO	285 151	181 427	109 116	72 311	12 909	764	90 051
OTROS	73 395	24 746	14 985	9 761	2 828	500	45 321
RURAL							
	204 429	173 850	125 759	48 091	1 139	196	29 244
DE LOS PISOS							
MOSAICO O SIMILAR	93 491	91 802	82 591	9 211	855	70	764
MADERA	12 939	10 212	7 331	2 881	38	21	2 668
CEMENTO O LADRILLO FIJO	72 104	62 431	34 702	27 729	236	105	9 332
TIERRA	22 157	7 399		7 399			14 758
OTROS	3 738	2 006	1 135	871	10		1 722
DE LAS PAREDES EXTERIORES							
MAMPOSTERIA	170 277	160 067	119 564	40 503	1 127	176	8 907
ADOBE	21 155	9 608	4 378	5 230	7	19	11 521
MADERA	7 161	3 017	1 308	1 709	1	1	4 142
OTROS	5 836	1 158	509	649	4		4 674
DEL TECHO							
MOSAICO, LOSA O CUB.ASF.	20 377	19 363	16 588	2 775	502	14	498
CHAPA METALICA	154 506	131 319	91 146	40 173	348	163	22 676
TEJA	9 687	9 478	8 970	508	153		56
CHAPA DE FIBROCEMENTO	15 241	11 849	8 014	3 835	126	19	3 247
OTROS	4 618	1 841	1 041	800	10		2 767

VIVIENDAS PARTICULARES OCUPADAS . TOTAL-URBANO-RURAL

CUADRO 4 .- MATERIAL PREDOMINANTE EN LA CONSTRUCCION.

MATERIAL PREDOMINANTE EN LA CONSTRUCCION	TOTAL	TIPO DE VIVIENDA					
		C A S A			DEPARTAMENTO	PIEZA DE INQUILINATO	RANCHO PRECARIO Y OTRO
		TOTAL	'A'	'B'			
PARTIDOS DEL GRAN BUENOS AIRES							
	1 755 277	1 258 758	1 054 746	204 012	272 239	7 061	217 219
DE LOS PISOS							
MOSAICO O SIMILAR	1 038 558	829 278	795 673	33 605	197 636	2 361	9 283
MADERA	178 771	110 036	103 143	6 893	50 945	2 687	15 103
CEMENTO O LADRILLO FIJO	467 430	304 378	150 631	153 747	18 463	2 013	142 576
TIERRA	49 894	7 296		7 296			42 598
OTROS	20 624	7 770	5 299	2 471	5 195		7 659
DE LAS PAREDES EXTERIORES							
MAMPOSTERIA	1 520 507	1 172 224	1 008 647	163 577	264 835	4 775	78 673
ADOBE	7 190	4 000	2 267	1 733	287	101	2 802
MADERA	194 639	75 691	40 473	35 218	6 366	1 809	110 773
OTROS	32 941	6 843	3 359	3 484	751	376	24 971
DEL TECHO							
MOSAICO, LOSA O CUB.ASF.	931 726	697 574	626 316	71 258	222 209	2 519	9 424
CHAPA METALICA	353 622	230 014	164 527	65 487	27 411	3 612	92 585
TEJA	191 167	179 486	177 522	1 964	11 341	21	319
CHAPA DE FIBROCEMENTO	221 189	134 052	75 925	58 127	9 082	485	77 570
OTROS	57 573	17 632	10 456	7 176	2 196	424	37 321
URBANO							
	1 742 575	1 250 530	1 050 124	200 406	272 141	7 061	212 843
DE LOS PISOS							
MOSAICO O SIMILAR	1 035 573	826 444	793 270	33 174	197 570	2 361	9 198
MADERA	176 434	108 424	102 235	6 189	50 943	2 687	14 380
CEMENTO O LADRILLO FIJO	462 365	300 956	149 337	151 619	18 433	2 013	140 963
TIERRA	47 767	7 005		7 005			40 762
OTROS	20 436	7 701	5 282	2 419	5 195		7 540
DE LAS PAREDES EXTERIORES							
MAMPOSTERIA	1 512 390	1 165 531	1 004 591	160 940	264 737	4 775	77 347
ADOBE	5 827	3 407	2 065	1 342	287	101	2 032
MADERA	192 216	74 840	40 164	34 676	6 366	1 809	109 201
OTROS	32 142	6 752	3 304	3 448	751	376	24 263
DEL TECHO							
MOSAICO, LOSA O CUB.ASF.	929 561	695 602	624 899	70 703	222 167	2 519	9 273
CHAPA METALICA	346 942	225 847	162 493	63 354	27 357	3 612	90 126
TEJA	190 505	178 827	176 949	1 878	11 339	21	318
CHAPA DE FIBROCEMENTO	218 740	132 796	75 381	57 415	9 082	485	76 377
OTROS	56 827	17 458	10 402	7 056	2 196	424	36 749
RURAL							
	12 702	8 228	4 622	3 606	98		4 376
DE LOS PISOS							
MOSAICO O SIMILAR	2 985	2 834	2 403	431	66		85
MADERA	2 337	1 612	908	704	2		723
CEMENTO O LADRILLO FIJO	5 065	3 422	1 294	2 128	30		1 613
TIERRA	2 127	291		291			1 836
OTROS	188	69	17	52			119
DE LAS PAREDES EXTERIORES							
MAMPOSTERIA	8 117	6 693	4 056	2 637	98		1 326
ADOBE	1 363	593	202	391			770
MADERA	2 423	851	309	542			1 572
OTROS	799	91	55	36			708
DEL TECHO							
MOSAICO, LOSA O CUB.ASF.	2 165	1 972	1 417	555	42		151
CHAPA METALICA	6 680	4 167	2 034	2 133	54		2 459
TEJA	662	659	573	86	2		1
CHAPA DE FIBROCEMENTO	2 449	1 256	544	712			1 193
OTROS	746	174	54	120			572

VIVIENDAS PARTICULARES OCUPADAS . TOTAL-URBANO-RURAL

CUADRO 4 .- MATERIAL PREDOMINANTE EN LA CONSTRUCCION.

MATERIAL PREDOMINANTE EN LA CONSTRUCCION	TOTAL	TIPO DE VIVIENDA					
		C A S A			DEPARTAMENTO	PIEZA DE INQUILINATO	RANCHO PRECARIO Y OTRO
		TOTAL	'A'	'B'			
RESTO DE BUENOS AIRES							
	1 110 705	905 222	758 775	146 447	116 718	2 969	85 796
DE LOS PISOS							
MOSAICO O SIMILAR	752 634	651 135	616 030	35 105	96 236	1 092	4 171
MADERA	68 707	49 163	43 564	5 599	14 036	683	4 825
CEMENTO O LADRILLO FIJO	225 720	180 920	93 831	87 089	4 688	1 194	38 918
TIERRA	48 859	15 805		15 805			33 054
OTROS	14 765	8 199	5 350	2 849	1 758		4 828
DE LAS PAREDES EXTERIORES							
MAMPOSTERIA	1 016 712	865 052	737 048	128 004	115 628	2 548	33 484
ADOBE	32 905	14 437	6 644	7 793	166	46	18 256
MADERA	44 158	20 912	12 285	8 627	736	301	22 209
OTROS	16 930	4 821	2 798	2 023	188	74	11 847
DEL TECHO							
MOSAICO, LOSA O CUB.ASF.	283 571	208 376	192 508	15 868	72 153	709	2 333
CHAPA METALICA	638 539	546 761	439 093	107 668	33 241	1 829	56 708
TEJA	88 952	81 906	80 399	1 507	6 729	57	260
CHAPA DE FIBROCEMENTO	79 203	59 224	41 205	18 019	3 953	298	15 728
OTROS	20 440	8 955	5 570	3 385	642	76	10 767
URBANO							
	918 978	739 600	637 638	101 962	115 677	2 773	60 928
DE LOS PISOS							
MOSAICO O SIMILAR	662 128	562 167	535 842	26 325	95 447	1 022	3 492
MADERA	58 105	40 563	37 141	3 422	14 000	662	2 880
CEMENTO O LAORILLO FIJO	158 681	121 911	60 423	61 488	4 482	1 089	31 199
TIERRA	28 829	8 697		8 697			20 132
OTROS	11 235	6 262	4 232	2 030	1 748		3 225
DE LAS PAREDES EXTERIORES							
MAMPOSTERIA	854 552	711 678	621 540	90 138	114 599	2 372	25 903
ADOBE	13 113	5 422	2 468	2 954	159	27	7 505
MADERA	39 420	18 746	11 286	7 460	735	300	19 639
OTROS	11 893	3 754	2 344	1 410	184	74	7 881
DEL TECHO							
MOSAICO, LOSA O CUB.ASF.	265 359	190 985	177 337	13 648	71 693	695	1 986
CHAPA METALICA	490 713	419 609	349 981	69 628	32 947	1 666	36 491
TEJA	79 927	73 087	72 002	1 085	6 578	57	205
CHAPA DE FIBROCEMENTO	66 411	48 631	33 735	14 896	3 827	279	13 674
OTROS	16 568	7 288	4 583	2 705	632	76	8 572
RURAL							
	191 727	165 622	121 137	44 485	1 041	196	24 868
DE LOS PISOS							
MOSAICO O SIMILAR	90 506	88 968	80 188	8 780	789	70	679
MADERA	10 602	8 600	6 423	2 177	36	21	1 945
CEMENTO O LADRILLO FIJO	67 039	59 009	33 408	25 601	206	105	7 719
TIERRA	20 030	7 108		7 108			12 922
OTROS	3 550	1 937	1 118	819	10		1 603
DE LAS PAREDES EXTERIORES							
MAMPOSTERIA	162 160	153 374	115 508	37 866	1 029	176	7 581
ADOBE	19 792	9 015	4 176	4 839	7	19	10 751
MADERA	4 738	2 166	999	1 167	1	1	2 570
OTROS	5 037	1 067	454	613	4		3 966
DEL TECHO							
MOSAICO, LOSA O CUB.ASF.	18 212	17 391	15 171	2 220	460	14	347
CHAPA METALICA	147 826	127 152	89 112	38 040	294	163	20 217
TEJA	9 025	8 819	8 397	422	151		55
CHAPA DE FIBROCEMENTO	12 792	10 593	7 470	3 123	126	19	2 054
OTROS	3 872	1 667	987	680	10		2 195

VIVIENDAS PARTICULARES OCUPADAS . TOTAL-URBANO-RURAL

CUADRO 4 .- MATERIAL PREDOMINANTE EN LA CONSTRUCCION.

MATERIAL PREDOMINANTE EN LA CONSTRUCCION	TOTAL	TIPO DE VIVIENDA					
		C A S A			DEPARTAMENTO	PIEZA DE INQUILINATO	RANCHO PRECARIO Y OTRO
		TOTAL	'A'	'B'			
CATAMARCA							
	42 868	27 552	17 970	9 582	417	137	14 762
DE LOS PISOS							
MOSAICO O SIMILAR	16 659	15 780	14 548	1 232	390	51	438
MADERA	138	105	72	33	1		32
CEMENTO O LADRILLO FIJO	8 126	6 154	3 350	2 804	22	86	1 864
TIERRA	16 936	5 095		5 095			11 841
OTROS	1 009	418		418	4		587
DE LAS PAREDES EXTERIORES							
MAMPOSTERIA	20 744	17 979	14 193	3 786	386	67	2 312
ADOBE	18 645	9 061	3 636	5 425	30	61	9 493
MADERA	341	124	66	58	1		216
OTROS	3 138	388	75	313		9	2 741
DEL TECHO							
MOSAICO, LOSA O CUB.ASF.	13 594	12 781	10 846	1 935	318	25	470
CHAPA METALICA	7 385	5 189	2 969	2 220	35	37	2 124
TEJA	2 083	1 888	1 545	343	34	15	146
CHAPA DE FIBROCEMENTO	1 747	1 392	731	661	15	10	330
OTROS	18 059	6 302	1 879	4 423	15	50	11 692
URBANO							
	23 634	19 475	14 661	4 814	386	127	3 646
DE LOS PISOS							
MOSAICO O SIMILAR	13 945	13 330	12 574	756	365	48	202
MADERA	73	64	53	11	1		8
CEMENTO O LADRILLO FIJO	4 106	3 426	2 034	1 392	16	79	585
TIERRA	5 078	2 377		2 377			2 701
OTROS	432	278		278	4		150
DE LAS PAREDES EXTERIORES							
MAMPOSTERIA	16 103	14 850	12 224	2 626	360	57	836
ADOBE	7 096	4 464	2 363	2 101	26	61	2 545
MADERA	77	43	22	21			34
OTROS	358	118	52	66		9	231
DEL TECHO							
MOSAICO, LOSA O CUB.ASF.	11 929	11 347	9 747	1 600	314	22	246
CHAPA METALICA	2 731	2 399	1 771	628	29	30	273
TEJA	1 674	1 589	1 361	228	23	15	47
CHAPA DE FIBROCEMENTO	1 013	857	468	389	8	10	138
OTROS	6 287	3 283	1 314	1 969	12	50	2 942
RURAL							
	19 234	8 077	3 309	4 768	31	10	11 116
DE LOS PISOS							
MOSAICO O SIMILAR	2 714	2 450	1 974	476	25	3	236
MADERA	65	41	19	22			24
CEMENTO O LADRILLO FIJO	4 020	2 728	1 316	1 412	6	7	1 279
TIERRA	11 858	2 718		2 718			9 140
OTROS	577	140		140			437
DE LAS PAREDES EXTERIORES							
MAMPOSTERIA	4 641	3 129	1 969	1 160	26	10	1 476
ADOBE	11 549	4 597	1 273	3 324	4		6 948
MADERA	264	81	44	37	1		182
OTROS	2 780	270	23	247			2 510
DEL TECHO							
MOSAICO, LOSA O CUB.ASF.	1 665	1 434	1 099	335	4	3	224
CHAPA METALICA	4 654	2 790	1 198	1 592	6	7	1 851
TEJA	409	299	184	115	11		99
CHAPA DE FIBROCEMENTO	734	535	263	272	7		192
OTROS	11 772	3 019	565	2 454	3		8 750

VIVIENDAS PARTICULARES OCUPADAS . TOTAL-URBANO-RURAL

CUADRO 4 .- MATERIAL PREDOMINANTE EN LA CONSTRUCCION.

MATERIAL PREDOMINANTE EN LA CONSTRUCCION	TOTAL	TIPO DE VIVIENDA					
		C A S A			DEPARTA- TAMENTO	PIEZA DE INQUILI- NATO	RANCHO PRECARIA Y OTRO
		TOTAL	'A'	'B'			
CORDOBA							
	610 111	517 287	409 430	107 857	47 892	2 995	41 937
DE LOS PISOS							
MOSAICO O SIMILAR	439 069	396 884	364 107	32 777	37 653	1 817	2 715
MADERA	15 398	8 007	6 514	1 493	6 604	207	580
CEMENTO O LADRILLO FIJO	115 172	94 599	36 843	57 756	3 352	971	16 250
TIERRA	34 141	14 128		14 128			20 013
OTROS	6 331	3 669	1 966	1 703	283		2 379
DE LAS PAREDES EXTERIORES							
MAMPOSTERIA	586 421	508 207	406 802	101 405	47 637	2 943	27 634
ADOBE	16 730	7 056	1 675	5 381	91	47	9 536
MADERA	1 326	668	462	206	23		635
OTROS	5 634	1 356	491	865	141	5	4 132
DEL TECHO							
MOSAICO, LOSA O CUB.ASF.	449 616	394 837	334 875	59 962	43 986	1 652	9 141
CHAPA METALICA	99 255	76 683	40 266	36 417	2 351	1 138	19 083
TEJA	34 059	32 018	28 050	3 968	1 019	40	982
CHAPA DE FIBROCEMENTO	8 130	5 496	2 910	2 586	232	121	2 281
OTROS	19 051	8 253	3 329	4 924	304	44	10 450
URBANO							
	493 830	419 885	357 803	62 082	47 213	2 961	23 771
DE LOS PISOS							
MOSAICO O SIMILAR	387 978	346 808	325 088	21 720	37 149	1 800	2 221
MADERA	13 112	6 104	5 540	564	6 570	207	231
CEMENTO O LADRILLO FIJO	73 588	57 907	25 390	32 517	3 211	954	11 516
TIERRA	14 769	6 440		6 440			8 329
OTROS	4 383	2 626	1 785	841	283		1 474
DE LAS PAREDES EXTERIORES							
MAMPOSTERIA	486 363	417 077	356 328	60 749	46 966	2 909	19 411
ADOBE	4 434	1 696	680	1 016	86	47	2 605
MADERA	885	524	401	123	21		340
OTROS	2 148	588	394	194	140	5	1 415
DEL TECHO							
MOSAICO, LOSA O CUB.ASF.	397 940	345 091	301 796	43 295	43 587	1 647	7 615
CHAPA METALICA	56 872	41 798	27 177	14 621	2 175	1 111	11 788
TEJA	26 421	25 195	24 127	1 068	944	39	243
CHAPA DE FIBROCEMENTO	5 408	3 350	2 054	1 296	208	121	1 729
OTROS	7 189	4 451	2 649	1 802	299	43	2 396
RURAL							
	116 281	97 402	51 627	45 775	679	34	18 166
DE LOS PISOS							
MOSAICO O SIMILAR	51 091	50 076	39 019	11 057	504	17	494
MADERA	2 286	1 903	974	929	34		349
CEMENTO O LADRILLO FIJO	41 584	36 692	11 453	25 239	141	17	4 734
TIERRA	19 372	7 688		7 688			11 684
OTROS	1 948	1 043	181	862			905
DE LAS PAREDES EXTERIORES							
MAMPOSTERIA	100 058	91 130	50 474	40 656	671	34	8 223
ADOBE	12 296	5 360	995	4 365	5		6 931
MADERA	441	144	61	83	2		295
OTROS	3 486	768	97	671	1		2 717
DEL TECHO							
MOSAICO, LOSA O CUB.ASF.	51 676	49 746	33 079	16 667	399	5	1 526
CHAPA METALICA	42 383	34 885	13 089	21 796	176	27	7 295
TEJA	7 638	6 823	3 923	2 900	75	1	739
CHAPA DE FIBROCEMENTO	2 722	2 146	856	1 290	24		552
OTROS	11 862	3 802	680	3 122	5	1	8 054

VIVIENDAS PARTICULARES OCUPADAS . TOTAL-URBANO-RURAL

CUADRO 4 .- MATERIAL PREDOMINANTE EN LA CONSTRUCCION.

MATERIAL PREDOMINANTE EN LA CONSTRUCCION	TOTAL	TIPO DE VIVIENDA					
		C A S A			DEPARTAMENTO	PIEZA DE INQUILINATO	RANCHO PRECARIO Y OTRO
		TOTAL	'A'	'B'			
CORRIENTES							
	140 198	90 286	46 106	44 180	3 000	1 209	45 703
DE LOS PISOS							
MOSAICO O SIMILAR	46 698	43 062	35 987	7 075	2 803	542	291
MADERA	1 632	1 195	834	361	36	13	388
CEMENTO O LADRILLO FIJO	39 860	34 515	8 890	25 625	143	654	4 548
TIERRA	47 518	9 796		9 796			37 722
OTROS	4 490	1 718	395	1 323	18		2 754
DE LAS PAREDES EXTERIORES							
MAMPOSTERIA	93 629	83 094	44 887	38 207	2 986	1 149	6 400
ADOBE	21 453	4 104	649	3 455	5	24	17 320
MADERA	5 434	2 156	452	1 704	3	33	3 242
OTROS	19 682	932	118	814	6	3	18 741
DEL TECHO							
MOSAICO, LOSA O CUB.ASF.	9 900	7 746	6 506	1 240	1 964	40	150
CHAPA METALICA	69 466	60 395	31 460	28 935	896	905	7 270
TEJA	5 227	4 929	3 993	936	44	36	218
CHAPA DE FIBROCEMENTO	8 756	6 532	2 662	3 870	73	146	2 005
OTROS	46 849	10 684	1 485	9 199	23	82	36 060
URBANO							
	91 671	69 060	40 866	28 194	2 989	1 180	18 442
DE LOS PISOS							
MOSAICO O SIMILAR	42 622	39 067	33 289	5 778	2 799	533	223
MADERA	1 259	974	749	225	36	13	236
CEMENTO O LADRILLO FIJO	26 389	22 607	6 517	16 090	136	634	3 012
TIERRA	19 318	5 339		5 389			13 929
OTROS	2 083	1 023	311	712	18		1 042
DE LAS PAREDES EXTERIORES							
MAMPOSTERIA	74 028	65 412	39 979	25 433	2 976	1 120	4 520
ADOBE	8 584	1 894	513	1 381	4	24	6 662
MADERA	3 802	1 441	314	1 127	3	33	2 325
OTROS	5 257	313	60	253	6	3	4 935
DEL TECHO							
MOSAICO, LOSA O CUB.ASF.	9 452	7 363	6 286	1 077	1 963	40	86
CHAPA METALICA	52 294	46 715	27 535	19 180	889	880	3 810
TEJA	4 376	4 245	3 751	494	42	36	53
CHAPA DE FIBROCEMENTO	6 609	4 913	2 205	2 708	72	146	1 478
OTROS	18 940	5 824	1 089	4 735	23	78	13 015
RURAL							
	48 527	21 226	5 240	15 986	11	29	27 261
DE LOS PISOS							
MOSAICO O SIMILAR	4 076	3 995	2 698	1 297	4	9	68
MADERA	373	221	85	136			152
CEMENTO O LADRILLO FIJO	13 471	11 908	2 373	9 535	7	20	1 536
TIERRA	28 200	4 407		4 407			23 793
OTROS	2 407	695	84	611			1 712
DE LAS PAREDES EXTERIORES							
MAMPOSTERIA	19 601	17 682	4 908	12 774	10	29	1 880
ADOBE	12 869	2 210	136	2 074	1		10 658
MADERA	1 632	715	138	577			917
OTROS	14 425	619	58	561			13 806
DEL TECHO							
MOSAICO, LOSA O CUB.ASF.	448	383	220	163	1		64
CHAPA METALICA	17 172	13 680	3 925	9 755	7	25	3 460
TEJA	851	684	242	442	2		165
CHAPA DE FIBROCEMENTO	2 147	1 619	457	1 162	1		527
OTROS	27 909	4 860	396	4 464		4	23 045

VIVIENDAS PARTICULARES OCUPADAS . TOTAL-URBANO-RURAL

CUADRO 4 .- MATERIAL PREDOMINANTE EN LA CONSTRUCCION.

MATERIAL PREDOMINANTE EN LA CONSTRUCCION	TOTAL	TIPO DE VIVIENDA					
		C A S A			DEPARTAMENTO	PIEZA DE INQUILINATO	RANCHO PRECARIO Y OTRO
		TOTAL	'A'	'B'			
CHACO	150 616	98 791	41 555	57 236	2 130	1 048	48 647
DE LOS PISOS							
MOSAICO O SIMILAR	47 231	44 470	33 722	10 748	1 945	566	250
MADERA	1 380	953	707	246	24		403
CEMENTO O LADRILLO FIJO	43 918	39 326	6 912	32 414	140	482	3 970
TIERRA	54 372	12 444		12 444			41 928
OTROS	3 715	1 598	214	1 384	21		2 096
DE LAS PAREDES EXTERIORES							
MAMPOSTERIA	104 783	92 677	40 899	51 778	2 124	1 019	8 963
ADOBE	19 709	2 961	181	2 780	1	7	16 740
MADERA	7 265	2 157	409	1 748	5	18	5 085
OTROS	18 859	996	66	930		4	17 859
DEL TECHO							
MOSAICO, LOSA O CUB.ASF.	27 449	25 188	19 421	5 767	1 591	357	313
CHAPA METALICA	78 216	60 581	16 550	44 031	412	586	16 637
TEJA	4 267	3 612	3 217	395	88	5	562
CHAPA DE FIBROCEMENTO	7 000	4 831	1 541	3 290	33	97	2 039
OTROS	33 684	4 579	826	3 753	6	3	29 096
URBANO	94 968	74 938	38 406	36 532	2 122	1 014	16 894
DE LOS PISOS							
MOSAICO O SIMILAR	42 351	39 651	31 444	8 207	1 940	560	200
MADERA	996	797	681	116	24		175
CEMENTO O LADRILLO FIJO	29 994	26 783	6 083	20 700	137	454	2 620
TIERRA	19 854	6 703		6 703			13 151
OTROS	1 773	1 004	198	806	21		748
DE LAS PAREDES EXTERIORES							
MAMPOSTERIA	81 124	72 308	37 866	34 442	2 116	988	5 712
ADOBE	6 562	1 122	155	967	1	7	5 432
MADERA	3 487	1 133	330	803	5	15	2 334
OTROS	3 795	375	55	320		4	3 416
DEL TECHO							
MOSAICO, LOSA O CUB.ASF.	25 702	23 512	18 712	4 800	1 589	353	248
CHAPA METALICA	49 792	41 647	14 568	27 079	408	561	7 176
TEJA	3 348	3 151	2 957	194	86	5	106
CHAPA DE FIBROCEMENTO	5 699	3 978	1 401	2 577	33	92	1 596
OTROS	10 427	2 650	768	1 882	6	3	7 768
RURAL	55 648	23 853	3 149	20 704	8	34	31 753
DE LOS PISOS							
MOSAICO O SIMILAR	4 880	4 819	2 278	2 541	5	6	50
MADERA	384	156	26	130			228
CEMENTO O LADRILLO FIJO	13 924	12 543	829	11 714	3	28	1 350
TIERRA	34 518	5 741		5 741			28 777
OTROS	1 942	594	16	578			1 348
DE LAS PAREDES EXTERIORES							
MAMPOSTERIA	23 659	20 369	3 033	17 336	8	31	3 251
ADOBE	13 147	1 839	26	1 813			11 308
MADERA	3 778	1 024	79	945		3	2 751
OTROS	15 064	621	11	610			14 443
DEL TECHO							
MOSAICO, LOSA O CUB.ASF.	1 747	1 676	709	967	2	4	65
CHAPA METALICA	28 424	18 934	1 982	16 952	4	25	9 461
TEJA	919	461	260	201	2		456
CHAPA DE FIBROCEMENTO	1 301	853	140	713		5	443
OTROS	23 257	1 929	58	1 871			21 328

VIVIENDAS PARTICULARES OCUPADAS . TOTAL-URBANO-RURAL

CUADRO 4 .- MATERIAL PREDOMINANTE EN LA CONSTRUCCION.

MATERIAL PREDOMINANTE EN LA CONSTRUCCION	TOTAL	TIPO DE VIVIENDA					
		C A S A			DEPARTAMENTO	PIEZA DE INQUILINATO	RANCHO PRECARIO Y OTRO
		TOTAL	'A'	'B'			
CHUBUT	62 710	46 103	33 474	12 629	5 553	1 609	9 445
DE LOS PISOS							
MOSAICO O SIMILAR	32 831	27 561	24 843	2 718	4 201	512	557
MADERA	7 043	5 282	4 178	1 104	738	229	794
CEMENTO O LADRILLO FIJO	17 392	11 737	4 453	7 284	532	868	4 255
TIERRA	3 933	700		700			3 233
OTROS	1 511	823		823	82		606
DE LAS PAREDES EXTERIORES							
MAMPOSTERIA	48 745	38 797	30 254	8 543	5 340	1 326	3 282
ADOBE	4 172	1 895	323	1 572	22	34	2 221
MADERA	4 610	2 590	1 466	1 124	79	81	1 860
OTROS	5 183	2 821	1 431	1 390	112	168	2 082
DEL TECHO							
MOSAICO, LOSA O CUB.ASF.	26 905	21 449	18 704	2 745	4 385	566	505
CHAPA METALICA	23 470	17 529	10 666	6 863	920	798	4 223
TEJA	1 309	1 194	1 075	119	76	3	36
CHAPA DE FIBROCEMENTO	4 450	3 329	2 203	1 126	116	124	881
OTROS	6 576	2 602	826	1 776	56	118	3 800
URBANO	50 539	37 494	29 142	8 352	5 480	1 508	6 057
DE LOS PISOS							
MOSAICO O SIMILAR	29 990	24 808	22 497	2 311	4 180	501	501
MADERA	5 065	3 785	3 351	434	724	203	353
CEMENTO O LADRILLO FIJO	12 788	8 087	3 294	4 793	495	804	3 402
TIERRA	1 516	149		149			1 367
OTROS	1 180	665		665	81		434
DE LAS PAREDES EXTERIORES							
MAMPOSTERIA	41 905	32 645	26 426	6 219	5 272	1 242	2 746
ADOBE	648	183	71	112	20	20	425
MADERA	3 298	2 054	1 279	775	77	80	1 087
OTROS	4 688	2 612	1 366	1 246	111	166	1 799
DEL TECHO							
MOSAICO, LOSA O CUB.ASF.	25 563	20 198	17 642	2 556	4 360	548	457
CHAPA METALICA	16 801	12 262	8 258	4 004	893	732	2 914
TEJA	1 029	946	900	46	71	3	9
CHAPA DE FIBROCEMENTO	3 425	2 538	1 777	761	100	112	675
OTROS	3 721	1 550	565	985	56	113	2 002
RURAL	12 171	8 609	4 332	4 277	73	101	3 388
DE LOS PISOS							
MOSAICO O SIMILAR	2 841	2 753	2 346	407	21	11	56
MADERA	1 978	1 497	827	670	14	26	441
CEMENTO O LADRILLO FIJO	4 604	3 650	1 159	2 491	37	64	853
TIERRA	2 417	551		551			1 866
OTROS	331	158		158	1		172
DE LAS PAREDES EXTERIORES							
MAMPOSTERIA	6 840	6 152	3 828	2 324	68	84	536
ADOBE	3 524	1 712	252	1 460	2	14	1 796
MADERA	1 312	536	187	349	2	1	773
OTROS	495	209	65	144	1	2	283
DEL TECHO							
MOSAICO, LOSA O CUB.ASF.	1 342	1 251	1 062	189	25	18	48
CHAPA METALICA	6 669	5 267	2 408	2 859	27	66	1 309
TEJA	280	248	175	73	5		27
CHAPA DE FIBROCEMENTO	1 025	791	426	365	16	12	206
OTROS	2 855	1 052	261	791		5	1 798

VIVIENDAS PARTICULARES OCUPADAS . TOTAL-URBANO-RURAL

CUADRO 4 .- MATERIAL PREDOMINANTE EN LA CONSTRUCCION.

MATERIAL PREDOMINANTE EN LA CONSTRUCCION	TOTAL	TIPO DE VIVIENDA					
		C A S A			DEPARTAMENTO	PIEZA DE INQUILINATO	RANCHO PRECARIA Y OTRO
		TOTAL	'A'	'B'			
ENTRE RIOS							
	219 880	178 406	122 432	55 974	5 667	268	35 539
DE LOS PISOS							
MOSAICO O SIMILAR	121 336	115 526	99 129	16 397	4 573	161	1 076
MADERA	6 941	5 417	4 410	1 007	813	9	702
CEMENTO O LADRILLO FIJO	60 526	50 302	18 448	31 854	252	98	9 874
TIERRA	27 985	5 725		5 725			22 260
OTROS	3 092	1 436	445	991	29		1 627
DE LAS PAREDES EXTERIORES							
MAMPOSTERIA	190 540	171 784	120 046	51 738	5 636	262	12 858
ADOBE	13 293	2 068	503	1 565	1		11 224
MADERA	7 627	3 777	1 605	2 172	30		3 820
OTROS	8 420	777	278	499		6	7 637
DEL TECHO							
MOSAICO, LOSA O CUB.ASF.	44 647	39 546	35 818	3 728	4 676	11	414
CHAPA METALICA	132 163	118 272	74 669	43 603	781	239	12 871
TEJA	6 098	5 771	5 160	611	142	7	178
CHAPA DE FIBROCEMENTO	13 046	9 744	5 434	4 310	48	4	3 250
OTROS	23 926	5 073	1 351	3 722	20	7	18 826
URBANO							
	152 687	129 760	99 771	29 989	5 633	262	17 032
DE LOS PISOS							
MOSAICO O SIMILAR	96 973	91 503	82 500	9 003	4 540	161	769
MADERA	5 146	4 088	3 855	233	813	9	236
CEMENTO O LADRILLO FIJO	37 461	30 915	13 096	17 819	251	92	6 203
TIERRA	11 401	2 414		2 414			8 987
OTROS	1 706	840	320	520	29		837
DE LAS PAREDES EXTERIORES							
MAMPOSTERIA	139 698	126 232	98 136	28 096	5 602	256	7 608
ADOBE	4 244	776	306	470	1		3 467
MADERA	4 965	2 364	1 139	1 225	30		2 571
OTROS	3 780	388	190	198		6	3 386
DEL TECHO							
MOSAICO, LOSA O CUB.ASF.	41 386	36 379	33 469	2 910	4 665	9	333
CHAPA METALICA	86 433	78 899	56 751	22 148	763	237	6 534
TEJA	4 930	4 682	4 348	334	137	7	104
CHAPA DE FIBROCEMENTO	9 356	7 087	4 333	2 754	48	2	2 219
OTROS	10 582	2 713	870	1 843	20	7	7 842
RURAL							
	67 193	48 646	22 661	25 985	34	6	18 507
DE LOS PISOS							
MOSAICO O SIMILAR	24 363	24 023	16 629	7 394	33		307
MADERA	1 795	1 329	555	774			466
CEMENTO O LADRILLO FIJO	23 065	19 387	5 352	14 035	1	6	3 671
TIERRA	16 584	3 311		3 311			13 273
OTROS	1 386	596	125	471			790
DE LAS PAREDES EXTERIORES							
MAMPOSTERIA	50 842	45 552	21 910	23 642	34	6	5 250
ADOBE	9 049	1 292	197	1 095			7 757
MADERA	2 662	1 413	466	947			1 249
OTROS	4 640	389	88	301			4 251
DEL TECHO							
MOSAICO, LOSA O CUB.ASF.	3 261	3 167	2 349	818	11	2	81
CHAPA METALICA	45 730	39 373	17 918	21 455	18	2	6 337
TEJA	1 168	1 089	812	277	5		74
CHAPA DE FIBROCEMENTO	3 690	2 657	1 101	1 556		2	1 031
OTROS	13 344	2 360	481	1 879			10 984

VIVIENDAS PARTICULARES OCUPADAS . TOTAL-URBANO-RURAL

CUADRO 4 .- MATERIAL PREDOMINANTE EN LA CONSTRUCCION.

MATERIAL PREDOMINANTE EN LA CONSTRUCCION	TOTAL	TIPO DE VIVIENDA					
		C A S A			DEPARTAMENTO	PIEZA DE INQUILINATO	RANCHO PRECARIO Y OTRO
		TOTAL	'A'	'B'			
FORMOSA							
	61 373	33 441	14 387	19 054	551	510	26 871
DE LOS PISOS							
MOSAICO O SIMILAR	14 442	13 791	11 392	2 399	487	119	45
MADERA	808	147	25	122	2		659
CEMENTO O LADRILLO FIJO	14 730	12 999	2 970	10 029	61	391	1 279
TIERRA	29 180	5 937		5 937			23 243
OTROS	2 213	567		567	1		1 645
DE LAS PAREDES EXTERIORES							
MAMPOSTERIA	33 358	29 959	14 152	15 807	550	469	2 380
ADOBE	6 651	1 359	142	1 217		33	5 259
MADERA	7 893	1 057	60	997		5	6 831
OTROS	13 471	1 066	33	1 033	1	3	12 401
DEL TECHO							
MOSAICO, LOSA O CUB.ASF.	4 712	4 354	3 810	544	264	20	74
CHAPA METALICA	24 037	19 929	7 996	11 933	241	261	3 606
TEJA	2 567	1 816	1 206	610	8	35	708
CHAPA DE FIBROCEMENTO	4 037	3 018	1 189	1 829	32	106	881
OTROS	26 020	4 324	186	4 138	6	88	21 602
URBANO							
	34 735	25 781	13 133	12 648	536	495	7 923
DE LOS PISOS							
MOSAICO O SIMILAR	13 142	12 517	10 628	1 889	481	119	25
MADERA	386	77	21	56	2		307
CEMENTO O LADRILLO FIJO	10 836	9 648	2 484	7 164	52	376	760
TIERRA	9 476	3 184		3 184			6 292
OTROS	895	355		355	1		539
DE LAS PAREDES EXTERIORES							
MAMPOSTERIA	26 703	24 269	12 927	11 342	535	454	1 445
ADOBE	2 499	669	130	539		33	1 797
MADERA	2 188	482	51	431		5	1 701
OTROS	3 345	361	25	336	1	3	2 980
DEL TECHO							
MOSAICO, LOSA O CUB.ASF.	4 409	4 097	3 642	455	262	20	30
CHAPA METALICA	17 200	15 191	7 074	8 117	229	246	1 534
TEJA	1 618	1 493	1 136	357	7	35	83
CHAPA DE FIBROCEMENTO	3 288	2 552	1 125	1 427	32	106	598
OTROS	8 220	2 448	156	2 292	6	88	5 678
RURAL							
	26 638	7 660	1 254	6 406	15	15	18 948
DE LOS PISOS							
MOSAICO O SIMILAR	1 300	1 274	764	510	6		20
MADERA	422	70	4	66			352
CEMENTO O LADRILLO FIJO	3 894	3 351	486	2 865	9	15	519
TIERRA	19 704	2 753		2 753			16 951
OTROS	1 318	212		212			1 106
DE LAS PAREDES EXTERIORES							
MAMPOSTERIA	6 655	5 690	1 225	4 465	15	15	935
ADOBE	4 152	690	12	678			3 462
MADERA	5 705	575	9	566			5 130
OTROS	10 126	705	8	697			9 421
DEL TECHO							
MOSAICO, LOSA O CUB.ASF.	303	257	168	89	2		44
CHAPA METALICA	6 837	4 738	922	3 816	12	15	2 072
TEJA	949	323	70	253	1		625
CHAPA DE FIBROCEMENTO	749	466	64	402			283
OTROS	17 800	1 876	30	1 846			15 924

VIVIENDAS PARTICULARES OCUPADAS . TOTAL-URBANO-RURAL

CUADRO 4 .- MATERIAL PREDOMINANTE EN LA CONSTRUCCION.

MATERIAL PREDOMINANTE EN LA CONSTRUCCION	TOTAL	TIPO DE VIVIENDA					
		C A S A			DEPARTAMENTO	PIEZA DE INQUILINATO	RANCHO PRECARIA Y OTRO
		TOTAL	'A'	'B'			
JUJUY							
	86 266	58 463	35 394	23 069	2 244	2 598	22 961
DE LOS PISOS							
MOSAICO O SIMILAR	25 882	23 225	20 970	2 255	1 772	707	178
MADERA	1 302	983	764	219	91	17	211
CEMENTO O LADRILLO FIJO	31 074	25 274	13 492	11 782	370	1 874	3 556
TIERRA	26 898	8 539		8 539			18 359
OTROS	1 110	442	168	274	11		657
DE LAS PAREDES EXTERIORES							
MAMPOSTERIA	52 816	43 601	30 954	12 647	2 128	2 020	5 067
ADOBE	22 577	11 595	3 709	7 886	107	515	10 360
MADERA	7 158	2 874	580	2 294	7	53	4 224
OTROS	3 715	393	151	242	2	10	3 310
DEL TECHO							
MOSAICO, LOSA O CUB.ASF.	16 422	14 298	13 089	1 209	1 597	410	117
CHAPA METALICA	50 689	33 278	16 199	17 079	531	1 984	14 896
TEJA	3 244	3 065	2 740	325	63	45	71
CHAPA DE FIBROCEMENTO	5 897	4 905	2 925	1 980	44	108	840
OTROS	10 014	2 917	441	2 476	9	51	7 037
URBANO							
	61 186	45 489	31 380	14 109	2 074	2 410	11 213
DE LOS PISOS							
MOSAICO O SIMILAR	23 768	21 349	19 504	1 845	1 619	681	119
MADERA	1 006	788	680	108	90	15	113
CEMENTO O LADRILLO FIJO	23 312	18 668	11 083	7 585	359	1 714	2 571
TIERRA	12 455	4 423		4 423			8 032
OTROS	645	261	113	148	6		378
DE LAS PAREDES EXTERIORES							
MAMPOSTERIA	45 357	37 317	27 934	9 383	1 970	1 903	4 167
ADOBE	9 477	6 030	2 899	3 131	95	448	2 904
MADERA	4 821	1 968	454	1 514	7	50	2 796
OTROS	1 531	174	93	81	2	9	1 346
DEL TECHO							
MOSAICO, LOSA O CUB.ASF.	15 829	13 808	12 728	1 080	1 507	408	106
CHAPA METALICA	36 558	25 032	13 782	11 250	464	1 812	9 250
TEJA	2 642	2 527	2 408	119	58	43	14
CHAPA DE FIBROCEMENTO	3 911	3 259	2 245	1 014	41	102	509
OTROS	2 246	863	217	646	4	45	1 334
RURAL							
	25 080	12 974	4 014	8 960	170	188	11 748
DE LOS PISOS							
MOSAICO O SIMILAR	2 114	1 876	1 466	410	153	26	59
MADERA	296	195	84	111	1	2	98
CEMENTO O LADRILLO FIJO	7 762	6 606	2 409	4 197	11	160	985
TIERRA	14 443	4 116		4 116			10 327
OTROS	465	181	55	126	5		279
DE LAS PAREDES EXTERIORES							
MAMPOSTERIA	7 459	6 284	3 020	3 264	158	117	900
ADOBE	13 100	5 565	810	4 755	12	67	7 456
MADERA	2 337	906	126	780		3	1 428
OTROS	2 184	219	58	161		1	1 964
DEL TECHO							
MOSAICO, LOSA O CUB.ASF.	593	490	361	129	90	2	11
CHAPA METALICA	14 131	8 246	2 417	5 829	67	172	5 646
TEJA	602	538	332	206	5	2	57
CHAPA DE FIBROCEMENTO	1 986	1 646	680	966	3	6	331
OTROS	7 768	2 054	224	1 830	5	6	5 703

VIVIENDAS PARTICULARES OCUPADAS . TOTAL-URBANO-RURAL

CUADRO 4 .- MATERIAL PREDOMINANTE EN LA CONSTRUCCION.

MATERIAL PREDOMINANTE EN LA CONSTRUCCION	TOTAL	TIPO DE VIVIENDA					
		C A S A			DEPARTAMENTO	PIEZA DE INQUILINATO	RANCHO PRECARIO Y OTRO
		TOTAL	'A'	'B'			
LA PAMPA							
	56 705	52 055	40 949	11 106	826	236	3 588
DE LOS PISOS							
MOSAICO O SIMILAR	38 655	37 689	34 965	2 724	750	78	138
MADERA	2 911	2 573	1 558	1 015	37	34	267
CEMENTO O LADRILLO FIJO	10 543	9 552	4 426	5 126	38	124	829
TIERRA	4 028	1 939		1 939			2 089
OTROS	568	302		302	1		265
DE LAS PAREDES EXTERIORES							
MAMPOSTERIA	50 473	48 023	39 295	8 728	824	228	1 398
ADOBE	4 786	3 518	1 447	2 071	1	5	1 262
MADERA	271	164	85	79	1	1	105
OTROS	1 175	350	122	228		2	823
DEL TECHO							
MOSAICO, LOSA O CUB.ASF.	19 978	19 171	17 979	1 192	650	57	100
CHAPA METALICA	32 196	29 168	19 881	9 287	143	166	2 719
TEJA	1 328	1 323	1 302	21	3		2
CHAPA DE FIBROCEMENTO	2 176	1 975	1 538	437	28	7	166
OTROS	1 027	418	249	169	2	6	601
URBANO							
	36 429	34 014	28 742	5 272	807	195	1 413
DE LOS PISOS							
MOSAICO O SIMILAR	28 638	27 734	26 045	1 689	739	73	92
MADERA	1 011	892	623	269	33	27	59
CEMENTO O LADRILLO FIJO	5 234	4 605	2 074	2 531	34	95	500
TIERRA	1 273	612		612			661
OTROS	273	171		171	1		101
DE LAS PAREDES EXTERIORES							
MAMPOSTERIA	35 060	33 161	28 300	4 861	806	189	904
ADOBE	1 006	677	311	366		4	325
MADERA	109	76	48	28	1	1	31
OTROS	254	100	83	17		1	153
DEL TECHO							
MOSAICO, LOSA O CUB.ASF.	17 000	16 221	15 239	982	646	57	76
CHAPA METALICA	16 486	15 076	11 143	3 933	129	127	1 154
TEJA	936	933	925	8	3		
CHAPA DE FIBROCEMENTO	1 696	1 569	1 278	291	27	7	93
OTROS	311	215	157	58	2	4	90
RURAL							
	20 276	18 041	12 207	5 834	19	41	2 175
DE LOS PISOS							
MOSAICO O SIMILAR	10 017	9 955	8 920	1 035	11	5	46
MADERA	1 900	1 681	935	746	4	7	208
CEMENTO O LADRILLO FIJO	5 309	4 947	2 352	2 595	4	29	329
TIERRA	2 755	1 327		1 327			1 428
OTROS	295	131		131			164
DE LAS PAREDES EXTERIORES							
MAMPOSTERIA	15 413	14 862	10 995	3 867	18	39	494
ADOBE	3 780	2 841	1 136	1 705	1	1	937
MADERA	162	88	37	51			74
OTROS	921	250	39	211		1	670
DEL TECHO							
MOSAICO, LOSA O CUB.ASF.	2 978	2 950	2 740	210	4		24
CHAPA METALICA	15 710	14 092	8 738	5 354	14	39	1 565
TEJA	392	390	377	13			2
CHAPA DE FIBROCEMENTO	480	406	260	146	1		73
OTROS	716	203	92	111		2	511

VIVIENDAS PARTICULARES OCUPADAS . TOTAL-URBANO-RURAL

CUADRO 4 .- MATERIAL PREDOMINANTE EN LA CONSTRUCCION.

MATERIAL PREDOMINANTE EN LA CONSTRUCCION	TOTAL	TIPO DE VIVIENDA					
		C A S A			DEPARTAMENTO	PIEZA DE INQUILINATO	RANCHO PRECARIO Y OTRO
		TOTAL	'A'	'B'			
LA RIOJA							
	34 853	28 853	17 611	11 242	370	45	5 585
DE LOS PISOS							
MOSAICO O SIMILAR	14 828	14 409	13 439	970	334	24	61
MADERA	113	76	53	23	1		36
CEMENTO O LADRILLO FIJO	7 544	7 131	4 119	3 012	30	21	362
TIERRA	11 625	6 753		6 753			4 872
OTROS	743	484		484	5		254
DE LAS PAREDES EXTERIORES							
MAMPOSTERIA	23 464	21 984	15 829	6 155	351	34	1 095
ADOBE	9 895	6 376	1 679	4 697	19	11	3 489
MADERA	142	76	32	44			66
OTROS	1 352	417	71	346			935
DEL TECHO							
MOSAICO, LOSA O CUB.ASF.	16 696	16 184	13 236	2 948	318	26	168
CHAPA METALICA	2 644	2 177	1 234	943	23	4	440
TEJA	577	556	378	178	3		18
CHAPA DE FIBROCEMENTO	958	808	386	422	9	6	135
OTROS	13 978	9 128	2 377	6 751	17	9	4 824
URBANO							
	20 953	19 142	14 459	4 683	365	45	1 401
DE LOS PISOS							
MOSAICO O SIMILAR	12 748	12 366	11 750	616	329	24	29
MADERA	57	44	39	5	1		12
CEMENTO O LADRILLO FIJO	4 540	4 285	2 670	1 615	30	21	204
TIERRA	3 317	2 240		2 240			1 077
OTROS	291	207		207	5		79
DE LAS PAREDES EXTERIORES							
MAMPOSTERIA	18 391	17 282	13 510	3 772	347	34	728
ADOBE	2 229	1 736	890	846	18	11	464
MADERA	73	51	31	20			22
OTROS	260	73	28	45			187
DEL TECHO							
MOSAICO, LOSA O CUB.ASF.	13 837	13 359	11 355	2 004	314	26	138
CHAPA METALICA	2 177	1 782	1 111	671	23	4	368
TEJA	429	415	317	98	2		12
CHAPA DE FIBROCEMENTO	782	646	324	322	9	6	121
OTROS	3 728	2 940	1 352	1 588	17	9	762
RURAL							
	13 900	9 711	3 152	6 559	5		4 184
DE LOS PISOS							
MOSAICO O SIMILAR	2 080	2 043	1 689	354	5		32
MADERA	56	32	14	18			24
CEMENTO O LADRILLO FIJO	3 004	2 846	1 449	1 397			158
TIERRA	8 308	4 513		4 513			3 795
OTROS	452	277		277			175
DE LAS PAREDES EXTERIORES							
MAMPOSTERIA	5 073	4 702	2 319	2 383	4		367
ADOBE	7 666	4 640	789	3 851	1		3 025
MADERA	69	25	1	24			44
OTROS	1 092	344	43	301			748
DEL TECHO							
MOSAICO, LOSA O CUB.ASF.	2 859	2 825	1 881	944	4		30
CHAPA METALICA	467	395	123	272			72
TEJA	148	141	61	80	1		6
CHAPA DE FIBROCEMENTO	176	162	62	100			14
OTROS	10 250	6 188	1 025	5 163			4 062

VIVIENDAS PARTICULARES OCUPADAS . TOTAL-URBANO-RURAL

CUADRO 4 .- MATERIAL PREDOMINANTE EN LA CONSTRUCCION.

MATERIAL PREDOMINANTE EN LA CONSTRUCCION	TOTAL	TIPO DE VIVIENDA					
		C A S A			DEPARTA- TAMENTO	PIEZA DE INQUILI- NATO	RANCHO PRECARIA Y OTRO
		TOTAL	'A'	'B'			
MENDOZA							
	274 527	224 393	178 029	46 364	27 924	2 017	20 193
DE LOS PISOS							
MOSAICO O SIMILAR	166 040	145 409	138 707	6 702	19 192	720	719
MADERA	7 365	3 926	3 651	275	3 224	48	167
CEMENTO O LADRILLO FIJO	75 695	63 625	33 963	29 662	5 246	1 249	5 575
TIERRA	21 141	8 721		8 721			12 420
OTROS	4 286	2 712	1 708	1 004	262		1 312
DE LAS PAREDES EXTERIORES							
MAMPOSTERIA	164 150	140 024	120 724	19 300	19 544	649	3 933
ADOBE	105 203	82 318	55 982	26 336	8 278	1 353	13 254
MADERA	1 172	774	540	234	39	8	351
OTROS	4 002	1 277	783	494	63	7	2 655
DEL TECHO							
MOSAICO, LOSA O CUB.ASF.	122 156	102 351	92 728	9 623	18 036	536	1 233
CHAPA METALICA	36 081	31 319	24 006	7 313	2 254	453	2 055
TEJA	11 327	11 034	10 821	213	250	1	42
CHAPA DE FIBROCEMENTO	3 601	3 057	2 245	812	194	26	324
OTROS	101 362	76 632	48 229	28 403	7 190	1 001	16 539
URBANO							
	194 338	156 990	142 450	14 540	27 059	1 740	8 549
DE LOS PISOS							
MOSAICO O SIMILAR	143 999	123 951	121 045	2 906	18 928	675	445
MADERA	6 523	3 218	3 156	62	3 206	42	57
CEMENTO O LADRILLO FIJO	33 527	25 513	17 248	8 265	4 678	1 023	2 313
TIERRA	8 251	3 064		3 064			5 187
OTROS	2 038	1 244	1 001	243	247		547
DE LAS PAREDES EXTERIORES							
MAMPOSTERIA	125 926	104 409	98 755	5 654	19 089	539	1 889
ADOBE	66 693	51 690	42 990	8 700	7 884	1 189	5 930
MADERA	502	298	238	60	34	5	165
OTROS	1 217	593	467	126	52	7	565
DEL TECHO							
MOSAICO, LOSA O CUB.ASF.	101 870	82 926	79 403	3 523	17 821	479	644
CHAPA METALICA	21 311	17 993	16 516	1 477	2 090	380	848
TEJA	9 934	9 680	9 645	35	231	1	22
CHAPA DE FIBROCEMENTO	1 752	1 458	1 276	182	171	17	106
OTROS	59 471	44 933	35 610	9 323	6 746	863	6 929
RURAL							
	80 189	67 403	35 579	31 824	865	277	11 644
DE LOS PISOS							
MOSAICO O SIMILAR	22 041	21 458	17 662	3 796	264	45	274
MADERA	842	708	495	213	18	6	110
CEMENTO O LADRILLO FIJO	42 168	38 112	16 715	21 397	568	226	3 262
TIERRA	12 890	5 657		5 657			7 233
OTROS	2 248	1 468	707	761	15		765
DE LAS PAREDES EXTERIORES							
MAMPOSTERIA	38 224	35 615	21 969	13 646	455	110	2 044
ADOBE	38 510	30 628	12 992	17 636	394	164	7 324
MADERA	670	476	302	174	5	3	186
OTROS	2 785	684	316	368	11		2 090
DEL TECHO							
MOSAICO, LOSA O CUB.ASF.	20 286	19 425	13 325	6 100	215	57	589
CHAPA METALICA	14 770	13 326	7 490	5 836	164	73	1 207
TEJA	1 393	1 354	1 176	178	19		20
CHAPA DE FIBROCEMENTO	1 849	1 599	969	630	23	9	218
OTROS	41 891	31 699	12 619	19 080	444	138	9 610

VIVIENDAS PARTICULARES OCUPADAS . TOTAL-URBANO-RURAL

CUADRO 4 .- MATERIAL PREDOMINANTE EN LA CONSTRUCCION.

MATERIAL PREDOMINANTE EN LA CONSTRUCCION	TOTAL	TIPO DE VIVIENDA					
		C A S A			DEPARTAMENTO	PIEZA DE INQUILINATO	RANCHO PRECARIO Y OTRO
		TOTAL	'A'	'B'			
MISIONES							
	129 028	104 129	28 269	75 860	1 563	1 496	21 840
DE LOS PISOS							
MOSAICO O SIMILAR	30 476	28 558	20 139	8 419	1 331	434	153
MADERA	55 699	47 325	4 867	42 458	97	414	7 863
CEMENTO O LADRILLO FIJO	23 169	20 299	3 161	17 138	123	648	2 099
TIERRA	17 732	7 182		7 182			10 550
OTROS	1 952	765	102	663	12		1 175
DE LAS PAREDES EXTERIORES							
MAMPOSTERIA	38 592	35 927	22 272	13 655	1 471	619	575
ADOBE	1 630	972	137	835	3	14	641
MADERA	84 375	66 974	5 846	61 128	88	863	16 450
OTROS	4 431	256	14	242	1		4 174
DEL TECHO							
MOSAICO, LOSA O CUB.ASF.	6 221	4 932	2 628	2 304	787	62	440
CHAPA METALICA	48 388	44 237	17 296	26 941	647	893	2 611
TEJA	6 716	6 313	3 677	2 636	51	70	282
CHAPA DE FIBROCEMENTO	19 961	18 158	4 018	14 140	53	161	1 589
OTROS	47 742	30 489	650	29 839	25	310	16 918
URBANO							
	67 867	56 368	23 810	32 558	1 534	1 456	8 509
DE LOS PISOS							
MOSAICO O SIMILAR	25 269	23 428	17 731	5 697	1 308	428	105
MADERA	19 398	16 287	3 382	12 905	94	386	2 631
CEMENTO O LADRILLO FIJO	16 176	13 831	2 608	11 223	120	642	1 583
TIERRA	6 135	2 407		2 407			3 728
OTROS	889	415	89	326	12		462
DE LAS PAREDES EXTERIORES							
MAMPOSTERIA	28 914	26 572	19 130	7 442	1 446	607	289
ADOBE	484	307	95	212	3	14	160
MADERA	37 316	29 401	4 575	24 826	84	835	6 996
OTROS	1 153	88	10	78	1		1 064
DEL TECHO							
MOSAICO, LOSA O CUB.ASF.	4 554	3 586	2 477	1 109	780	61	127
CHAPA METALICA	32 528	29 461	14 660	14 801	634	880	1 553
TEJA	3 960	3 780	3 071	709	49	70	61
CHAPA DE FIBROCEMENTO	10 550	9 455	3 167	6 288	53	145	897
OTROS	16 275	10 086	435	9 651	18	300	5 871
RURAL							
	61 161	47 761	4 459	43 302	29	40	13 331
DE LOS PISOS							
MOSAICO O SIMILAR	5 207	5 130	2 408	2 722	23	6	48
MADERA	36 301	31 038	1 485	29 553	3	28	5 232
CEMENTO O LADRILLO FIJO	6 993	6 468	553	5 915	3	6	516
TIERRA	11 597	4 775		4 775			6 822
OTROS	1 063	350	13	337			713
DE LAS PAREDES EXTERIORES							
MAMPOSTERIA	9 678	9 355	3 142	6 213	25	12	286
ADOBE	1 146	665	42	623			481
MADERA	47 059	37 573	1 271	36 302	4	28	9 454
OTROS	3 278	168	4	164			3 110
DEL TECHO							
MOSAICO, LOSA O CUB.ASF.	1 667	1 346	151	1 195	7	1	313
CHAPA METALICA	15 860	14 776	2 636	12 140	13	13	1 058
TEJA	2 756	2 533	606	1 927	2		221
CHAPA DE FIBROCEMENTO	9 411	8 703	851	7 852		16	692
OTROS	31 467	20 403	215	20 188	7	10	11 047

VIVIENDAS PARTICULARES OCUPADAS . TOTAL-URBANO-RURAL

CUADRO 4 .- MATERIAL PREDOMINANTE EN LA CONSTRUCCION.

MATERIAL PREDOMINANTE EN LA CONSTRUCCION	TOTAL	TIPO DE VIVIENDA					
		C A S A			DEPARTAMENTO	PIEZA DE INQUILINATO	RANCHO PRECARIA Y OTRO
		TOTAL	'A'	'B'			
NEUQUEN							
	52 909	38 698	28 064	10 634	4 061	1 778	8 372
DE LOS PISOS							
MOSAICO O SIMILAR	23 183	19 512	18 340	1 172	3 217	333	121
MADERA	2 250	1 724	1 421	303	137	48	341
CEMENTO O LADRILLO FIJO	20 139	15 946	8 303	7 643	620	1 397	2 176
TIERRA	6 092	959		959			5 133
OTROS	1 245	557		557	87		601
DE LAS PAREDES EXTERIORES							
MAMPOSTERIA	40 198	33 499	25 898	7 601	3 901	1 237	1 561
ADOBE	7 525	3 091	1 011	2 080	89	463	3 882
MADERA	2 908	1 687	939	748	64	68	1 089
OTROS	2 278	421	216	205	7	10	1 840
DEL TECHO							
MOSAICO, LOSA O CUB.ASF.	17 796	14 195	12 632	1 563	3 090	351	160
CHAPA METALICA	18 488	15 101	9 823	5 278	674	776	1 937
TEJA	2 205	2 145	2 058	87	42	3	15
CHAPA DE FIBROCEMENTO	5 380	4 145	2 679	1 466	162	387	686
OTROS	9 040	3 112	872	2 240	93	261	5 574
URBANO							
	40 808	32 037	24 186	7 851	3 944	1 630	3 197
DE LOS PISOS							
MOSAICO O SIMILAR	21 278	17 705	16 669	1 036	3 157	308	108
MADERA	1 373	1 086	943	143	129	46	112
CEMENTO O LADRILLO FIJO	15 744	12 321	6 574	5 747	575	1 276	1 572
TIERRA	1 634	510		510			1 124
OTROS	779	415		415	83		281
DE LAS PAREDES EXTERIORES							
MAMPOSTERIA	34 852	28 640	22 675	5 965	3 829	1 167	1 216
ADOBE	3 612	2 082	751	1 331	81	423	1 026
MADERA	1 656	1 066	606	460	27	31	532
OTROS	688	249	154	95	7	9	423
DEL TECHO							
MOSAICO, LOSA O CUB.ASF.	16 961	13 407	11 948	1 459	3 076	334	144
CHAPA METALICA	13 594	11 290	7 635	3 655	603	663	1 038
TEJA	1 909	1 857	1 802	55	38	3	11
CHAPA DE FIBROCEMENTO	4 323	3 339	2 210	1 129	147	377	460
OTROS	4 021	2 144	591	1 553	80	253	1 544
RURAL							
	12 101	6 661	3 878	2 783	117	148	5 175
DE LOS PISOS							
MOSAICO O SIMILAR	1 905	1 807	1 671	136	60	25	13
MADERA	877	638	478	160	8	2	229
CEMENTO O LADRILLO FIJO	4 395	3 625	1 729	1 896	45	121	604
TIERRA	4 458	449		449			4 009
OTROS	466	142		142	4		320
DE LAS PAREDES EXTERIORES							
MAMPOSTERIA	5 346	4 859	3 223	1 636	72	70	345
ADOBE	3 913	1 009	260	749	8	40	2 856
MADERA	1 252	621	333	288	37	37	557
OTROS	1 590	172	62	110		1	1 417
DEL TECHO							
MOSAICO, LOSA O CUB.ASF.	835	788	684	104	14	17	16
CHAPA METALICA	4 894	3 811	2 188	1 623	71	113	899
TEJA	296	288	256	32	4		4
CHAPA DE FIBROCEMENTO	1 057	806	469	337	15	10	226
OTROS	5 019	968	281	687	13	8	4 030

VIVIENDAS PARTICULARES OCUPADAS . TOTAL-URBANO-RURAL

CUADRO 4 .- MATERIAL PREDOMINANTE EN LA CONSTRUCCION.

MATERIAL PREDOMINANTE EN LA CONSTRUCCION	TOTAL	TIPO DE VIVIENDA					
		C A S A			DEPARTAMENTO	PIEZA DE INQUILINATO	RANCHO PRECARIO Y OTRO
		TOTAL	'A'	'B'			
RIO NEGRO							
	92 741	72 275	46 534	25 741	4 978	2 425	13 063
DE LOS PISOS							
MOSAICO O SIMILAR	40 431	36 459	33 361	3 098	3 322	426	224
MADERA	6 328	4 144	2 659	1 485	655	181	1 348
CEMENTO O LADRILLO FIJO	35 478	28 197	10 514	17 683	810	1 818	4 653
TIERRA	8 479	2 434		2 434			6 045
OTROS	2 025	1 041		1 041	191		793
DE LAS PAREDES EXTERIORES							
MAMPOSTERIA	74 452	64 033	44 545	19 488	4 866	2 035	3 518
ADOBE	8 406	4 015	572	3 443	29	160	4 202
MADERA	7 887	3 778	1 266	2 512	76	211	3 822
OTROS	1 996	449	151	298	7	19	1 521
DEL TECHO							
MOSAICO, LOSA O CUB.ASF.	21 887	18 734	16 122	2 612	2 518	364	271
CHAPA METALICA	43 888	36 554	20 476	16 078	1 177	1 397	4 760
TEJA	2 147	1 933	1 823	110	155	18	41
CHAPA DE FIBROCEMENTO	12 479	9 805	6 739	3 066	999	311	1 364
OTROS	12 340	5 249	1 374	3 875	129	335	6 627
URBANO							
	66 044	52 656	37 867	14 789	4 895	2 189	6 304
DE LOS PISOS							
MOSAICO O SIMILAR	34 426	30 560	28 277	2 283	3 287	403	176
MADERA	4 925	3 127	2 104	1 023	643	176	979
CEMENTO O LADRILLO FIJO	22 719	17 557	7 486	10 071	776	1 610	2 776
TIERRA	2 587	664		664			1 923
OTROS	1 387	748		748	189		450
DE LAS PAREDES EXTERIORES							
MAMPOSTERIA	56 949	48 360	36 484	11 876	4 793	1 831	1 965
ADOBE	1 893	929	238	691	27	135	802
MADERA	6 239	3 065	1 020	2 045	69	207	2 898
OTROS	963	302	125	177	6	16	639
DEL TECHO							
MOSAICO, LOSA O CUB.ASF.	19 674	16 609	14 517	2 092	2 497	354	214
CHAPA METALICA	27 145	22 936	14 880	8 056	1 141	1 218	1 850
TEJA	1 838	1 659	1 594	65	146	18	15
CHAPA DE FIBROCEMENTO	9 851	7 823	5 786	2 037	990	280	758
OTROS	7 536	3 629	1 090	2 539	121	319	3 467
RURAL							
	26 697	19 619	8 667	10 952	83	236	6 759
DE LOS PISOS							
MOSAICO O SIMILAR	6 005	5 899	5 084	815	35	23	48
MADERA	1 403	1 017	555	462	12	5	369
CEMENTO O LADRILLO FIJO	12 759	10 640	3 028	7 612	34	208	1 877
TIERRA	5 892	1 770		1 770			4 122
OTROS	638	293		293	2		343
DE LAS PAREDES EXTERIORES							
MAMPOSTERIA	17 503	15 673	8 061	7 612	73	204	1 553
ADOBE	6 513	3 086	334	2 752	2	25	3 400
MADERA	1 648	713	246	467	7	4	924
OTROS	1 033	147	26	121	1	3	882
DEL TECHO							
MOSAICO, LOSA O CUB.ASF.	2 213	2 125	1 605	520	21	10	57
CHAPA METALICA	16 743	13 618	5 596	8 022	36	179	2 910
TEJA	309	274	229	45	9		26
CHAPA DE FIBROCEMENTO	2 628	1 982	953	1 029	9	31	606
OTROS	4 804	1 620	284	1 336	8	16	3 160

VIVIENDAS PARTICULARES OCUPADAS . TOTAL-URBANO-RURAL

CUADRO 4 .- MATERIAL PREDOMINANTE EN LA CONSTRUCCION.

MATERIAL PREDOMINANTE EN LA CONSTRUCCION	TOTAL	TIPO DE VIVIENDA					
		C A S A			DEPARTAMENTO	PIEZA DE INQUILINATO	RANCHO PRECARIO Y OTRO
		TOTAL	'A'	'B'			
SALTA							
	137 318	94 797	55 754	39 043	4 651	3 035	34 835
DE LOS PISOS							
MOSAICO O SIMILAR	54 595	50 000	44 224	5 776	3 488	719	388
MADERA	4 929	2 158	1 067	1 091	845	419	1 507
CEMENTO O LADRILLO FIJO	31 640	26 369	10 173	16 196	167	1 897	3 207
TIERRA	43 707	15 434		15 434			28 273
OTROS	2 447	836	290	546	151		1 460
DE LAS PAREDES EXTERIORES							
MAMPOSTERIA	75 441	66 524	49 795	16 729	4 560	1 683	2 674
ADOBE	28 078	16 380	3 555	12 825	71	591	11 036
MADERA	23 515	11 321	2 266	9 055	15	745	11 434
OTROS	10 284	572	138	434	5	16	9 691
DEL TECHO							
MOSAICO, LOSA O CUB.ASF.	26 470	22 985	21 370	1 615	3 187	134	164
CHAPA METALICA	61 537	41 185	15 121	26 064	355	2 208	17 789
TEJA	19 339	17 775	14 786	2 989	876	257	431
CHAPA DE FIBROCEMENTO	10 690	8 215	3 840	4 375	125	349	2 001
OTROS	19 282	4 637	637	4 000	108	87	14 450
URBANO							
	97 083	76 493	52 506	23 987	4 603	2 222	13 765
DE LOS PISOS							
MOSAICO O SIMILAR	51 746	47 271	42 437	4 834	3 459	692	324
MADERA	2 475	1 320	963	357	844	15	296
CEMENTO O LADRILLO FIJO	23 175	19 453	8 846	10 607	149	1 515	2 058
TIERRA	18 233	7 819		7 819			10 414
OTROS	1 454	630	260	370	151		673
DE LAS PAREDES EXTERIORES							
MAMPOSTERIA	67 461	59 801	47 585	12 216	4 530	1 426	1 704
ADOBE	11 532	7 743	2 754	4 989	55	445	3 289
MADERA	15 384	8 680	2 085	6 595	13	335	6 356
OTROS	2 706	269	82	187	5	16	2 416
DEL TECHO							
MOSAICO, LOSA O CUB.ASF.	25 745	22 318	20 888	1 430	3 185	130	112
CHAPA METALICA	40 644	30 529	13 931	16 598	332	1 542	8 241
TEJA	16 547	15 316	13 756	1 560	859	200	172
CHAPA DE FIBROCEMENTO	8 655	6 750	3 512	3 238	119	295	1 491
OTROS	5 492	1 580	419	1 161	108	55	3 749
RURAL							
	40 235	18 304	3 248	15 056	48	813	21 070
DE LOS PISOS							
MOSAICO O SIMILAR	2 849	2 729	1 787	942	29	27	64
MADERA	2 454	838	104	734	1	404	1 211
CEMENTO O LADRILLO FIJO	8 465	6 916	1 327	5 589	18	382	1 149
TIERRA	25 474	7 615		7 615			17 859
OTROS	993	206	30	176			787
DE LAS PAREDES EXTERIORES							
MAMPOSTERIA	7 980	6 723	2 210	4 513	30	257	970
ADOBE	16 546	8 637	801	7 836	16	146	7 747
MADERA	8 131	2 641	181	2 460	2	410	5 078
OTROS	7 578	303	56	247			7 275
DEL TECHO							
MOSAICO, LOSA O CUB.ASF.	725	667	482	185	2	4	52
CHAPA METALICA	20 893	10 656	1 190	9 466	23	666	9 548
TEJA	2 792	2 459	1 030	1 429	17	57	259
CHAPA DE FIBROCEMENTO	2 035	1 465	328	1 137	6	54	510
OTROS	13 790	3 057	218	2 839		32	10 701

VIVIENDAS PARTICULARES OCUPADAS . TOTAL-URBANO-RURAL

CUADRO 4 .- MATERIAL PREDOMINANTE EN LA CONSTRUCCION.

MATERIAL PREDOMINANTE EN LA CONSTRUCCION	TOTAL	TIPO DE VIVIENDA					
		C A S A			DEPARTAMENTO	PIEZA DE INQUILINATO	RANCHO PRECARIA Y OTRO
		TOTAL	'A'	'B'			
SAN JUAN							
	99 191	77 304	55 876	21 428	3 777	166	17 944
DE LOS PISOS							
MOSAICO O SIMILAR	52 003	47 403	44 686	2 717	3 427	72	1 101
MADERA	363	302	277	25	16		45
CEMENTO O LADRILLO FIJO	22 555	18 967	10 374	8 593	288	94	3 206
TIERRA	22 161	9 546		9 546			12 615
OTROS	2 109	1 086	539	547	46		977
DE LAS PAREDES EXTERIORES							
MAPOSTERIA	47 223	43 353	39 876	3 477	3 351	26	493
ADOBE	44 237	32 624	15 326	17 298	412	139	11 062
MADERA	994	465	301	164	5		524
OTROS	6 737	862	373	489	9	1	5 865
DEL TECHO							
MOSAICO, LOSA O CUB.ASF.	38 650	35 377	34 183	1 194	3 195	14	64
CHAPA METALICA	829	510	283	227	6	5	308
TEJA	2 645	2 599	2 478	121	11		35
CHAPA DE FIBROCEMENTO	1 073	647	428	219	19		407
OTROS	55 994	38 171	18 504	19 667	546	147	17 130
URBANO							
	72 798	60 338	49 684	10 654	3 717	145	8 598
DE LOS PISOS							
MOSAICO O SIMILAR	47 280	42 934	41 216	1 718	3 407	71	868
MADERA	256	221	217	4	16		19
CEMENTO O LADRILLO FIJO	13 871	11 745	7 783	3 962	248	74	1 804
TIERRA	10 250	4 668		4 668			5 582
OTROS	1 141	770	468	302	46		325
DE LAS PAREDES EXTERIORES							
MAPOSTERIA	41 345	37 687	36 127	1 560	3 325	26	307
ADOBE	29 011	22 033	13 123	8 910	381	119	6 478
MADERA	666	293	223	70	5		368
OTROS	1 776	325	211	114	6		1 445
DEL TECHO							
MOSAICO, LOSA O CUB.ASF.	35 161	31 938	31 437	501	3 180	14	29
CHAPA METALICA	435	240	169	71	5	5	185
TEJA	2 469	2 440	2 370	70	11		18
CHAPA DE FIBROCEMENTO	773	412	266	146	19		342
OTROS	33 960	25 308	15 442	9 866	502	126	8 024
RURAL							
	26 393	16 966	6 192	10 774	60	21	9 346
DE LOS PISOS							
MOSAICO O SIMILAR	4 723	4 469	3 470	999	20	1	233
MADERA	107	81	60	21			26
CEMENTO O LADRILLO FIJO	8 684	7 222	2 591	4 631	40	20	1 402
TIERRA	11 911	4 878		4 878			7 033
OTROS	968	316	71	245			652
DE LAS PAREDES EXTERIORES							
MAPOSTERIA	5 878	5 666	3 749	1 917	26		186
ADOBE	15 226	10 591	2 203	8 388	31	20	4 584
MADERA	328	172	78	94			156
OTROS	4 961	537	162	375	3	1	4 420
DEL TECHO							
MOSAICO, LOSA O CUB.ASF.	3 489	3 439	2 746	693	15		35
CHAPA METALICA	394	270	114	156	1		123
TEJA	176	159	108	51			17
CHAPA DE FIBROCEMENTO	300	235	162	73			65
OTROS	22 034	12 863	3 062	9 801	44	21	9 106

VIVIENDAS PARTICULARES OCUPADAS . TOTAL-URBANO-RURAL

CUADRO 4 .- MATERIAL PREDOMINANTE EN LA CONSTRUCCION.

MATERIAL PREDOMINANTE EN LA CONSTRUCCION	TOTAL	TIPO DE VIVIENDA					
		C A S A			DEPARTAMENTO	PIEZA DE INQUILINATO	RANCHO PRECARIO Y OTRO
		TOTAL	'A'	'B'			
SAN LUIS							
	50 911	43 221	29 592	13 629	1 116	446	6 128
DE LOS PISOS							
MOSAICO O SIMILAR	28 137	26 981	24 675	2 306	848	176	132
MADERA	1 543	1 280	942	338	92	26	145
CEMENTO O LADRILLO FIJO	10 816	9 569	3 975	5 594	161	244	842
TIERRA	9 354	4 803		4 803			4 551
OTROS	1 061	588		588	15		458
DE LAS PAREDES EXTERIORES							
MAMPOSTERIA	40 322	37 545	28 573	8 972	1 083	377	1 317
ADOBE	7 078	4 145	796	3 349	24	67	2 842
MADERA	319	175	109	66	8	1	135
OTROS	3 192	1 356	114	1 242	1	1	1 834
DEL TECHO							
MOSAICO, LOSA O CUB.ASF.	27 163	25 812	21 822	3 990	814	140	397
CHAPA METALICA	12 329	10 401	5 465	4 936	186	231	1 511
TEJA	1 541	1 423	1 024	399	76	4	38
CHAPA DE FIBROCEMENTO	863	732	414	318	4	11	116
OTROS	9 015	4 853	867	3 986	36	60	4 066
URBANO							
	35 158	32 184	25 803	6 381	996	396	1 582
DE LOS PISOS							
MOSAICO O SIMILAR	25 034	23 981	22 384	1 597	791	170	92
MADERA	887	800	712	88	57	15	15
CEMENTO O LADRILLO FIJO	6 510	5 693	2 707	2 986	135	211	471
TIERRA	2 287	1 417		1 417			870
OTROS	440	293		293	13		134
DE LAS PAREDES EXTERIORES							
MAMPOSTERIA	32 966	30 759	25 261	5 498	977	342	888
ADOBE	1 884	1 287	468	819	17	53	527
MADERA	103	61	43	18	1		41
OTROS	205	77	31	46	1	1	126
DEL TECHO							
MOSAICO, LOSA O CUB.ASF.	24 571	23 327	20 247	3 080	786	133	325
CHAPA METALICA	6 370	5 523	3 765	1 758	166	192	489
TEJA	1 015	973	813	160	14	4	24
CHAPA DE FIBROCEMENTO	512	435	275	160	2	11	64
OTROS	2 690	1 926	703	1 223	28	56	680
RURAL							
	15 753	11 037	3 789	7 248	120	50	4 546
DE LOS PISOS							
MOSAICO O SIMILAR	3 103	3 000	2 291	709	57	6	40
MADERA	656	480	230	250	35	11	130
CEMENTO O LADRILLO FIJO	4 306	3 876	1 268	2 608	26	33	371
TIERRA	7 067	3 386		3 386			3 681
OTROS	621	295		295	2		324
DE LAS PAREDES EXTERIORES							
MAMPOSTERIA	7 356	6 786	3 312	3 474	106	35	429
ADOBE	5 194	2 858	328	2 530	7	14	2 315
MADERA	216	114	66	48	7	1	94
OTROS	2 987	1 279	83	1 196			1 708
DEL TECHO							
MOSAICO, LOSA O CUB.ASF.	2 592	2 485	1 575	910	28	7	72
CHAPA METALICA	5 959	4 878	1 700	3 178	20	39	1 022
TEJA	526	450	211	239	62		14
CHAPA DE FIBROCEMENTO	351	297	139	158	2		52
OTROS	6 325	2 927	164	2 763	8	4	3 386

VIVIENDAS PARTICULARES OCUPADAS . TOTAL-URBANO-RURAL

CUADRO 4 .- MATERIAL PREDOMINANTE EN LA CONSTRUCCION.

MATERIAL PREDOMINANTE EN LA CONSTRUCCION	TOTAL	TIPO DE VIVIENDA					
		C A S A			DEPARTAMENTO	PIEZA DE INQUILINATO	RANCHO PRECARIO Y OTRO
		TOTAL	'A'	'B'			
SANTA CRUZ							
	26 449	22 349	15 871	6 478	1 179	532	2 389
DE LOS PISOS							
MOSAICO O SIMILAR	14 493	13 124	11 314	1 810	850	168	351
MADERA	5 576	4 766	3 183	1 583	145	76	589
CEMENTO O LADRILLO FIJO	5 500	3 990	1 374	2 616	159	288	1 063
TIERRA	185	50		50			135
OTROS	695	419		419	25		251
DE LAS PAREDES EXTERIORES							
MAMPOSTERIA	19 734	17 710	13 654	4 056	1 135	415	474
ADOBE	556	423	104	319	1	10	122
MADERA	2 877	2 246	1 430	816	23	34	574
OTROS	3 282	1 970	683	1 287	20	73	1 219
DEL TECHO							
MOSAICO, LOSA O CUB.ASF.	4 745	4 175	3 377	798	377	145	48
CHAPA METALICA	19 759	16 804	11 645	5 159	760	328	1 867
TEJA	221	186	175	11	31	2	2
CHAPA DE FIBROCEMENTO	696	608	463	145	9	15	64
OTROS	1 028	576	211	365	2	42	408
URBANO							
	22 451	18 879	13 892	4 987	1 148	532	1 892
DE LOS PISOS							
MOSAICO O SIMILAR	13 117	11 820	10 219	1 601	828	168	301
MADERA	4 409	3 724	2 591	1 133	143	76	466
CEMENTO O LADRILLO FIJO	4 275	2 969	1 082	1 887	153	288	865
TIERRA	113	31		31			82
OTROS	537	335		335	24		178
DE LAS PAREDES EXTERIORES							
MAMPOSTERIA	17 304	15 406	12 191	3 215	1 105	415	378
ADOBE	204	155	50	105	1	10	38
MADERA	2 306	1 768	1 123	645	22	34	482
OTROS	2 637	1 550	528	1 022	20	73	994
DEL TECHO							
MOSAICO, LOSA O CUB.ASF.	4 648	4 087	3 307	780	373	145	43
CHAPA METALICA	16 188	13 632	9 857	3 775	733	328	1 495
TEJA	188	153	145	8	31	2	2
CHAPA DE FIBROCEMENTO	608	526	404	122	9	15	58
OTROS	819	481	179	302	2	42	294
RURAL							
	3 998	3 470	1 979	1 491	31		497
DE LOS PISOS							
MOSAICO O SIMILAR	1 376	1 304	1 095	209	22		50
MADERA	1 167	1 042	592	450	2		123
CEMENTO O LADRILLO FIJO	1 225	1 021	292	729	6		198
TIERRA	72	19		19			53
OTROS	158	84		84	1		73
DE LAS PAREDES EXTERIORES							
MAMPOSTERIA	2 430	2 304	1 463	841	30		96
ADOBE	352	268	54	214			84
MADERA	571	478	307	171	1		92
OTROS	645	420	155	265			225
DEL TECHO							
MOSAICO, LOSA O CUB.ASF.	97	88	70	18	4		5
CHAPA METALICA	3 571	3 172	1 788	1 384	27		372
TEJA	33	33	30	3			
CHAPA DE FIBROCEMENTO	88	82	59	23			6
OTROS	209	95	32	63			114

VIVIENDAS PARTICULARES OCUPADAS . TOTAL-URBANO-RURAL

CUADRO 4 .- MATERIAL PREDOMINANTE EN LA CONSTRUCCION.

MATERIAL PREDOMINANTE EN LA CONSTRUCCION	TOTAL	TIPO DE VIVIENDA					
		CASA			DEPARTAMENTO	PIEZA DE INQUILINATO	RANCHO PRECARIO Y OTRO
		TOTAL	'A'	'B'			
SANTA FE							
	663 778	516 103	419 496	96 607	78 761	2 380	66 534
DE LOS PISOS							
MOSAICO O SIMILAR	425 337	378 640	351 684	26 956	43 846	733	2 118
MADERA	56 071	24 493	22 774	1 719	29 181	979	1 418
CEMENTO O LADRILLO FIJO	128 570	101 725	43 872	57 853	4 695	668	21 482
TIERRA	45 718	8 646		8 646			37 072
OTROS	8 082	2 599	1 166	1 433	1 039		4 444
DE LAS PAREDES EXTERIORES							
MAMPOSTERIA	605 132	503 089	412 469	90 620	77 764	2 278	22 001
ADOBE	21 321	3 464	1 165	2 299	58	31	17 768
MADERA	18 659	7 677	5 132	2 545	789	71	10 122
OTROS	18 666	1 873	730	1 143	150		16 643
DEL TECHO							
MOSAICO, LOSA O CUB.ASF.	369 866	298 076	271 525	26 551	67 755	1 058	2 977
CHAPA METALICA	225 211	181 006	120 295	60 711	8 988	1 152	34 065
TEJA	14 968	14 341	13 422	919	390	78	159
CHAPA DE FIBROCEMENTO	22 249	14 154	9 436	4 718	1 009	63	7 023
OTROS	31 484	8 526	4 818	3 708	619	29	22 310
URBANO							
	552 115	425 400	365 000	60 400	78 523	2 235	45 957
DE LOS PISOS							
MOSAICO O SIMILAR	372 256	326 035	309 300	16 735	43 647	705	1 869
MADERA	53 554	22 347	21 381	966	29 165	922	1 120
CEMENTO O LADRILLO FIJO	92 823	69 899	33 304	36 595	4 672	608	17 644
TIERRA	27 128	5 122		5 122			22 006
OTROS	6 354	1 997	1 015	982	1 039		3 318
DE LAS PAREDES EXTERIORES							
MAMPOSTERIA	510 902	414 758	358 481	56 277	77 526	2 137	16 481
ADOBE	11 665	2 192	907	1 285	58	27	9 388
MADERA	16 644	6 892	4 931	1 961	789	71	8 892
OTROS	12 904	1 558	681	877	150		11 196
DEL TECHO							
MOSAICO, LOSA O CUB.ASF.	341 656	270 313	249 067	21 246	67 593	1 058	2 692
CHAPA METALICA	161 145	125 696	92 633	33 063	8 913	1 019	25 517
TEJA	12 458	11 889	11 375	514	389	78	102
CHAPA DE FIBROCEMENTO	18 545	11 396	7 876	3 520	1 009	54	6 086
OTROS	18 311	6 106	4 049	2 057	619	26	11 560
RURAL							
	111 663	90 703	54 496	36 207	238	145	20 577
DE LOS PISOS							
MOSAICO O SIMILAR	53 081	52 605	42 384	10 221	199	28	249
MADERA	2 517	2 146	1 393	753	16	57	298
CEMENTO O LADRILLO FIJO	35 747	31 826	10 568	21 258	23	60	3 838
TIERRA	18 590	3 524		3 524			15 066
OTROS	1 728	602	151	451			1 126
DE LAS PAREDES EXTERIORES							
MAMPOSTERIA	94 230	88 331	53 988	34 343	238	141	5 520
ADOBE	9 656	1 272	258	1 014		4	8 380
MADERA	2 015	785	201	584			1 230
OTROS	5 762	315	49	266			5 447
DEL TECHO							
MOSAICO, LOSA O CUB.ASF.	28 210	27 763	22 458	5 305	162		285
CHAPA METALICA	64 066	55 310	27 662	27 648	75	133	8 548
TEJA	2 510	2 452	2 047	405	1		57
CHAPA DE FIBROCEMENTO	3 704	2 758	1 560	1 198		9	937
OTROS	13 173	2 420	769	1 651		3	10 750

VIVIENDAS PARTICULARES OCUPADAS . TOTAL-URBANO-RURAL

CUADRO 4 .- MATERIAL PREDOMINANTE EN LA CONSTRUCCION.

MATERIAL PREDOMINANTE EN LA CONSTRUCCION	TOTAL	TIPO DE VIVIENDA					
		C A S A			DEPARTAMENTO	PIEZA DE INQUILINATO	RANCHO PRECARIO Y OTRO
		TOTAL	'A'	'B'			
SANTIAGO DEL ESTERO							
	122 631	75 143	37 880	37 263	1 680	201	45 607
DE LOS PISOS							
MOSAICO O SIMILAR	45 264	43 306	34 266	9 040	1 630	77	251
MADERA	455	226	97	129	12	2	215
CEMENTO O LADRILLO FIJO	20 919	18 080	3 175	14 905	30	122	2 687
TIERRA	52 123	12 236		12 236			39 887
OTROS	3 870	1 295	342	953	8		2 567
DE LAS PAREDES EXTERIORES							
MAMPOSTERIA	83 006	72 426	37 626	34 800	1 675	193	8 712
ADOBE	20 196	1 875	133	1 742		7	18 314
MADERA	3 135	496	90	406		1	2 638
OTROS	16 294	346	31	315	5		15 943
DEL TECHO							
MOSAICO, LOSA O CUB.ASF.	41 841	39 695	27 356	12 339	1 585	58	503
CHAPA METALICA	25 278	20 358	7 503	12 855	54	85	4 781
TEJA	3 069	2 890	1 559	1 331	31	11	137
CHAPA DE FIBROCEMENTO	7 557	6 514	576	5 938	8	5	1 030
OTROS	44 886	5 686	886	4 800	2	42	39 156
URBANO							
	63 459	53 949	34 763	19 186	1 667	187	7 656
DE LOS PISOS							
MOSAICO O SIMILAR	40 402	38 535	32 138	6 397	1 622	76	169
MADERA	191	126	72	54	12	2	51
CEMENTO O LADRILLO FIJO	10 526	9 316	2 226	7 090	25	109	1 076
TIERRA	11 027	5 185		5 185			5 842
OTROS	1 313	787	327	460	8		518
DE LAS PAREDES EXTERIORES							
MAMPOSTERIA	58 387	53 019	34 561	18 458	1 662	180	3 526
ADOBE	2 934	545	101	444		6	2 383
MADERA	566	244	75	169		1	321
OTROS	1 572	141	26	115	5		1 426
DEL TECHO							
MOSAICO, LOSA O CUB.ASF.	36 779	34 748	25 637	9 111	1 583	58	390
CHAPA METALICA	13 173	11 314	6 540	4 774	44	72	1 743
TEJA	1 960	1 857	1 276	581	31	11	61
CHAPA DE FIBROCEMENTO	3 811	3 259	505	2 754	7	4	541
OTROS	7 736	2 771	805	1 966	2	42	4 921
RURAL							
	59 172	21 194	3 117	18 077	13	14	37 951
DE LOS PISOS							
MOSAICO O SIMILAR	4 862	4 771	2 128	2 643	8	1	82
MADERA	264	100	25	75			164
CEMENTO O LADRILLO FIJO	10 393	8 764	949	7 815	5	13	1 611
TIERRA	41 096	7 051		7 051			34 045
OTROS	2 557	508	15	493			2 049
DE LAS PAREDES EXTERIORES							
MAMPOSTERIA	24 619	19 407	3 065	16 342	13	13	5 186
ADOBE	17 262	1 330	32	1 298		1	15 931
MADERA	2 569	252	15	237			2 317
OTROS	14 722	205	5	200			14 517
DEL TECHO							
MOSAICO, LOSA O CUB.ASF.	5 062	4 947	1 719	3 228	2		113
CHAPA METALICA	12 105	9 044	963	8 081	10	13	3 038
TEJA	1 109	1 033	283	750			76
CHAPA DE FIBROCEMENTO	3 746	3 255	71	3 184	1	1	489
OTROS	37 150	2 915	81	2 834			34 235

VIVIENDAS PARTICULARES OCUPADAS . TOTAL-URBANO-RURAL

CUADRO 4 .- MATERIAL PREDOMINANTE EN LA CONSTRUCCION.

MATERIAL PREDOMINANTE EN LA CONSTRUCCION	TOTAL	TIPO DE VIVIENDA					
		C A S A			DEPARTAMENTO	PIEZA DE INQUILINATO	RANCHO PRECARIO Y OTRO
		TOTAL	'A'	'B'			
TUCUMAN							
	198 289	149 168	83 993	65 175	9 852	1 182	38 087
DE LOS PISOS							
MOSAICO O SIMILAR	90 961	81 585	67 798	13 787	8 214	376	786
MADERA	4 268	2 162	1 145	1 017	951	13	1 142
CEMENTO O LADRILLO FIJO	57 948	48 985	14 687	34 298	640	793	7 530
TIERRA	41 761	14 857		14 857			26 904
OTROS	3 351	1 579	363	1 216	47		1 725
DE LAS PAREDES EXTERIORES							
MAMPOSTERIA	139 866	123 781	79 105	44 676	9 700	1 075	5 310
ADOBE	13 025	4 490	579	3 911	20	18	8 497
MADERA	35 533	20 088	4 229	15 859	132	89	15 224
OTROS	9 865	809	80	729			9 056
DEL TECHO							
MOSAICO, LOSA O CUB.ASF.	55 050	46 676	39 945	6 731	7 962	122	290
CHAPA METALICA	93 938	71 367	28 941	42 426	1 557	811	20 203
TEJA	19 402	18 023	10 604	7 419	187	196	996
CHAPA DE FIBROCEMENTO	13 708	9 728	3 874	5 854	118	45	3 817
OTROS	16 191	3 374	629	2 745	28	8	12 781
URBANO							
	141 521	111 820	77 659	34 161	9 833	861	19 007
DE LOS PISOS							
MOSAICO O SIMILAR	80 670	71 548	63 845	7 703	8 203	342	577
MADERA	3 614	1 756	1 105	651	951	9	898
CEMENTO O LADRILLO FIJO	37 055	30 583	12 387	18 196	633	510	5 329
TIERRA	18 543	7 029		7 029			11 514
OTROS	1 639	904	322	582	46		689
DE LAS PAREDES EXTERIORES							
MAMPOSTERIA	107 899	94 725	73 269	21 456	9 683	778	2 713
ADOBE	2 372	963	301	662	18	2	1 389
MADERA	28 491	15 781	4 023	11 758	132	81	12 497
OTROS	2 759	351	66	285			2 408
DEL TECHO							
MOSAICO, LOSA O CUB.ASF.	51 811	43 529	38 561	4 968	7 956	119	207
CHAPA METALICA	61 194	46 936	25 620	21 316	1 547	548	12 163
TEJA	13 609	12 604	9 478	3 126	185	174	646
CHAPA DE FIBROCEMENTO	10 653	7 490	3 494	3 996	117	18	3 028
OTROS	4 254	1 261	506	755	28	2	2 963
RURAL							
	56 768	37 348	6 334	31 014	19	321	19 080
DE LOS PISOS							
MOSAICO O SIMILAR	10 291	10 037	3 953	6 084	11	34	209
MADERA	654	406	40	366		4	244
CEMENTO O LADRILLO FIJO	20 893	18 402	2 300	16 102	7	283	2 201
TIERRA	23 218	7 828		7 828			15 390
OTROS	1 712	675	41	634	1		1 036
DE LAS PAREDES EXTERIORES							
MAMPOSTERIA	31 967	29 056	5 836	23 220	17	297	2 597
ADOBE	10 653	3 527	278	3 249	2	16	7 108
MADERA	7 042	4 307	206	4 101		8	2 727
OTROS	7 106	458	14	444			6 648
DEL TECHO							
MOSAICO, LOSA O CUB.ASF.	3 239	3 147	1 384	1 763	6	3	83
CHAPA METALICA	32 744	24 431	3 321	21 110	10	263	8 040
TEJA	5 793	5 419	1 126	4 293	2	22	350
CHAPA DE FIBROCEMENTO	3 055	2 238	380	1 858	1	27	789
OTROS	11 937	2 113	123	1 990		6	9 818

VIVIENDAS PARTICULARES OCUPADAS . TOTAL-URBANO-RURAL

CUADRO 4 .- MATERIAL PREDOMINANTE EN LA CONSTRUCCION.

MATERIAL PREDOMINANTE EN LA CONSTRUCCION	TOTAL	TIPO DE VIVIENDA					
		C A S A			DEPARTAMENTO	PIEZA DE INQUILINATO	RANCHO PRECARIO Y OTRO
		TOTAL	'A'	'B'			
TIERRA DEL FUEGO							
	5 761	4 763	3 140	1 623	227	123	648
DE LOS PISOS							
MOSAICO O SIMILAR	1 403	1 276	1 178	98	102	7	18
MADERA	3 188	2 590	1 611	979	34	104	460
CEMENTO O LADRILLO FIJO	580	477	351	126	46	12	45
TIERRA	5	2		2			3
OTROS	585	418		418	45		122
DE LAS PAREDES EXTERIORES							
MAMPOSTERIA	2 014	1 781	1 495	286	187	7	39
ADOBE	10	9	5	4			1
MADERA	2 771	2 276	1 316	960	28	76	391
OTROS	966	697	324	373	12	40	217
DEL TECHO							
MOSAICO, LOSA O CUB.ASF.	232	141	96	45	78	1	12
CHAPA METALICA	4 299	3 718	2 618	1 100	133	85	363
TEJA	81	74	71	3	7		
CHAPA DE FIBROCEMENTO	183	140	95	45	2	10	31
OTROS	966	690	260	430	7	27	242
URBANO							
	5 043	4 155	2 706	1 449	216	123	549
DE LOS PISOS							
MOSAICO O SIMILAR	1 213	1 089	993	96	101	7	16
MADERA	2 729	2 196	1 371	825	27	104	402
CEMENTO O LADRILLO FIJO	558	463	342	121	43	12	40
TIERRA	3	2		2			1
OTROS	540	405		405	45		90
DE LAS PAREDES EXTERIORES							
MAMPOSTERIA	1 799	1 580	1 305	275	179	7	33
ADOBE	8	7	4	3			1
MADERA	2 425	1 974	1 135	839	26	76	349
OTROS	811	594	262	332	11	40	166
DEL TECHO							
MOSAICO, LOSA O CUB.ASF.	194	108	75	33	73	1	12
CHAPA METALICA	3 711	3 209	2 236	973	128	85	289
TEJA	78	71	68	3	7		
CHAPA DE FIBROCEMENTO	172	129	85	44	2	10	31
OTROS	888	638	242	396	6	27	217
RURAL							
	718	608	434	174	11		99
DE LOS PISOS							
MOSAICO O SIMILAR	190	187	185	2	1		2
MADERA	459	394	240	154	7		58
CEMENTO O LADRILLO FIJO	22	14	9	5	3		5
TIERRA	2						2
OTROS	45	13		13			32
DE LAS PAREDES EXTERIORES							
MAMPOSTERIA	215	201	190	11	8		6
ADOBE	2	2	1	1			
MADERA	346	302	181	121	2		42
OTROS	155	103	62	41	1		51
DEL TECHO							
MOSAICO, LOSA O CUB.ASF.	38	33	21	12	5		
CHAPA METALICA	588	509	382	127	5		74
TEJA	3	3	3				
CHAPA DE FIBROCEMENTO	11	11	10	1			
OTROS	78	52	18	34	1		25

VIVIENDAS PARTICULARES OCUPADAS . TOTAL-URBANO-RURAL

CUADRO 5 .- SERVICIO DE ALUMBRADO Y COMBUSTIBLE EMPLEADO PARA COCINAR.

SERVICIO DE ALUMBRADO Y COMBUSTIBLE EMPLEADO PARA COCINAR	TOTAL	TIPO DE VIVIENDA					
		C A S A			DEPARTA- TAMENTO	PIEZA DE INQUILI- NATO	RANCHO PRECARIA Y OTRO
		TOTAL	'A'	'B'			
TOTAL DEL PAIS	7 103 853	4 932 339	3 788 673	1 143 666	1 266 351	64 363	840 800
SERVICIO DE ALUMBRADO							
ELECTRICIDAD DE RED PUBL	6 099 123	4 409 908	3 660 319	749 589	1 266 351	60 590	362 274
ELECTRICIDAD POR GENERACION PROPIA	69 774	63 120	48 846	14 274			6 654
NO TIENE ELECTRICIDAD	934 956	459 311	79 508	379 803		3 773	471 872
COMBUSTIBLE EMPLEADO PARA COCINAR							
GAS DE RED	2 079 631	1 053 901	1 033 594	20 307	1 008 432	15 984	1 314
GAS ENVASADO	4 169 414	3 460 453	2 651 666	808 787	249 981	39 788	419 192
OTRO	854 808	417 985	103 413	314 572	7 938	8 591	420 294
URBANO	5 999 628	4 161 216	3 419 797	741 419	1 262 533	61 644	514 235
SERVICIO DE ALUMBRADO							
ELECTRICIDAD DE RED PUBL	5 663 387	4 010 958	3 398 059	612 899	1 262 533	59 209	330 687
ELECTRICIDAD POR GENERACION PROPIA	14 820	11 213	6 906	4 307			3 607
NO TIENE ELECTRICIDAD	321 421	139 045	14 832	124 213		2 435	179 941
COMBUSTIBLE EMPLEADO PARA COCINAR							
GAS DE RED	2 072 140	1 046 603	1 027 474	19 129	1 008 380	15 959	1 198
GAS ENVASADO	3 597 529	2 950 751	2 337 151	613 600	246 534	38 564	361 680
OTRO	329 959	163 862	55 172	108 690	7 619	7 121	151 357
RURAL	1 104 225	771 123	368 876	402 247	3 818	2 719	326 565
SERVICIO DE ALUMBRADO							
ELECTRICIDAD DE RED PUBL	435 736	398 950	262 260	136 690	3 818	1 381	31 587
ELECTRICIDAD POR GENERACION PROPIA	54 954	51 907	41 940	9 967			3 047
NO TIENE ELECTRICIDAD	613 535	320 266	64 676	255 590		1 338	291 931
COMBUSTIBLE EMPLEADO PARA COCINAR							
GAS DE RED	7 491	7 298	6 120	1 178	52	25	116
GAS ENVASADO	571 885	509 702	314 515	195 187	3 447	1 224	57 512
OTRO	524 849	254 123	48 241	205 882	319	1 470	268 937

VIVIENDAS PARTICULARES OCUPADAS . TOTAL-URBANO-RURAL

CUADRO 5 .- SERVICIO DE ALUMBRADO Y COMBUSTIBLE EMPLEADO PARA COCINAR.

SERVICIO DE ALUMBRADO Y COMBUSTIBLE EMPLEADO PARA COCINAR	TOTAL	TIPO DE VIVIENDA					
		C A S A			DEPARTA- TAMENTO	PIEZA DE INQUILI- NATO	RANCHO PRECARIA Y OTRO
		TOTAL	'A'	'B'			

CAPITAL FEDERAL

918 758 214 779 213 346 1 433 668 975 27 897 7 107

SERVICIO DE ALUMBRADO

ELECTRICIDAD DE RED PUBL 917 979 214 556 213 163 1 393 668 975 27 721 6 727
 ELECTRICIDAD POR GENERACION PROPIA 31 41 32 32 3 119 9
 NO TIENE ELECTRICIDAD 188 738 191 151 51 40 176 371

COMBUSTIBLE EMPLEADO
PARA COCINAR

GAS DE RED 858 841 193 779 193 338 441 651 968 12 917 177
 GAS ENVASADO 53 611 19 203 18 361 842 14 914 13 467 6 027
 OTRO 6 306 1 797 1 647 150 2 093 1 513 903

URBANO

441 523 1 790 130 1 607 762 102 302 307 412 9 226 273 976

SERVICIO DE ALUMBRADO

ELECTRICIDAD DE RED PUBL 440 307 1 502 107 1 606 509 173 202 307 412 9 226 273 976
 ELECTRICIDAD POR GENERACION PROPIA 4 207 3 727 3 722 1 910 2 428
 NO TIENE ELECTRICIDAD 24 109 32 105 2 370 26 776 273 20 402

COMBUSTIBLE EMPLEADO
PARA COCINAR

GAS DE RED 441 376 191 661 189 507 4 242 291 032 207 307
 GAS ENVASADO 1 724 967 1 304 393 1 070 322 376 043 134 912 7 065 232 029
 OTRO 67 022 21 120 20 021 11 035 2 042 1 400 41 276

RURAL

288 405 175 698 120 181 42 091 1 139 190 29 404

SERVICIO DE ALUMBRADO

ELECTRICIDAD DE RED PUBL 107 407 40 444 37 039 21 394 1 139 142 3 300
 ELECTRICIDAD POR GENERACION PROPIA 25 140 22 140 20 313 1 910 1 025
 NO TIENE ELECTRICIDAD 73 322 10 705 27 376 20 679 24 202

COMBUSTIBLE EMPLEADO
PARA COCINAR

GAS DE RED 2 303 2 304 2 107 197 22 24
 GAS ENVASADO 169 023 142 133 127 393 24 029 1 061 122 10 167
 OTRO 40 048 19 224 13 047 13 044 50 51 23 072

VIVIENDAS PARTICULARES OCUPADAS . TOTAL-URBANO-RURAL

CUADRO 5 .- SERVICIO DE ALUMBRADO Y COMBUSTIBLE EMPLEADO PARA COCINAR.

SERVICIO DE ALUMBRADO Y COMBUSTIBLE EMPLEADO PARA COCINAR	TOTAL	TIPO DE VIVIENDA					
		C A S A			DEPARTA- TAMENTO	PIEZA DE INQUILI- NATO	RANCHO PRECARIA Y OTRO
		TOTAL	'A'	'B'			
BUENOS AIRES	2 865 982	2 163 980	1 813 521	350 459	388 957	10 030	303 015
SERVICIO DE ALUMBRADO							
ELECTRICIDAD DE RED PUBL	2 677 844	2 050 591	1 755 815	294 776	388 957	9 706	228 590
ELECTRICIDAD POR GENERACION PROPIA	31 662	28 357	24 438	3 919			3 305
NO TIENE ELECTRICIDAD	156 476	85 032	33 268	51 764		324	71 120
COMBUSTIBLE EMPLEADO PARA COCINAR							
GAS DE RED	852 143	597 005	591 576	5 429	254 077	689	372
GAS ENVASADO	1 884 122	1 496 548	1 186 055	310 493	131 982	7 597	247 995
OTRO	129 717	70 427	35 890	34 537	2 898	1 744	54 648
URBANO	2 661 553	1 990 130	1 687 762	302 368	387 818	9 834	273 771
SERVICIO DE ALUMBRADO							
ELECTRICIDAD DE RED PUBL	2 570 387	1 952 147	1 678 565	273 582	387 818	9 564	220 858
ELECTRICIDAD POR GENERACION PROPIA	8 002	5 717	3 725	1 992			2 285
NO TIENE ELECTRICIDAD	83 164	32 266	5 472	26 794		270	50 628
COMBUSTIBLE EMPLEADO PARA COCINAR							
GAS DE RED	849 774	594 661	589 429	5 232	254 055	689	369
GAS ENVASADO	1 724 567	1 354 355	1 078 312	276 043	130 921	7 465	231 826
OTRO	87 212	41 114	20 021	21 093	2 842	1 680	41 576
RURAL	204 429	173 850	125 759	48 091	1 139	196	29 244
SERVICIO DE ALUMBRADO							
ELECTRICIDAD DE RED PUBL	107 457	98 444	77 250	21 194	1 139	142	7 732
ELECTRICIDAD POR GENERACION PROPIA	23 660	22 640	20 713	1 927			1 020
NO TIENE ELECTRICIDAD	73 312	52 766	27 796	24 970		54	20 492
COMBUSTIBLE EMPLEADO PARA COCINAR							
GAS DE RED	2 369	2 344	2 147	197	22		3
GAS ENVASADO	159 555	142 193	107 743	34 450	1 061	132	16 169
OTRO	42 505	29 313	15 869	13 444	56	64	13 072

VIVIENDAS PARTICULARES OCUPADAS . TOTAL-URBANO-RURAL

CUADRO 5 .- SERVICIO DE ALUMBRADO Y COMBUSTIBLE EMPLEADO PARA COCINAR.

SERVICIO DE ALUMBRADO Y COMBUSTIBLE EMPLEADO PARA COCINAR	TOTAL	TIPO DE VIVIENDA					
		C A S A			DEPARTA- TAMENTO	PIEZA DE INQUILI- NATO	RANCHO PRECARIA Y OTRO
		TOTAL	'A'	'B'			
PARTIDOS DEL GRAN BUENOS AIRES							
	1 755 277	1 258 758	1 054 746	204 012	272 239	7 061	217 219
SERVICIO DE ALUMBRADO							
ELECTRICIDAD DE RED PUBL	1 704 436	1 239 588	1 048 679	190 909	272 239	6 959	185 650
ELECTRICIDAD POR GENERACION PROPIA	6 337	4 587	3 196	1 391			1 750
NO TIENE ELECTRICIDAD	44 504	14 583	2 871	11 712		102	29 819
COMBUSTIBLE EMPLEADO PARA COCINAR							
GAS DE RED	601 610	422 703	418 889	3 814	178 288	357	262
GAS ENVASADO	1 101 668	815 346	625 226	190 120	91 899	5 594	188 829
OTRO	51 999	20 709	10 631	10 078	2 052	1 110	28 128
URBANO							
	1 742 575	1 250 530	1 050 124	200 406	272 141	7 061	212 843
SERVICIO DE ALUMBRADO							
ELECTRICIDAD DE RED PUBL	1 697 678	1 234 463	1 045 473	188 990	272 141	6 959	184 115
ELECTRICIDAD POR GENERACION PROPIA	5 268	3 631	2 371	1 260			1 637
NO TIENE ELECTRICIDAD	39 629	12 436	2 280	10 156		102	27 091
COMBUSTIBLE EMPLEADO PARA COCINAR							
GAS DE RED	601 462	422 563	418 804	3 759	178 280	357	262
GAS ENVASADO	1 092 042	808 364	621 059	187 305	91 809	5 594	186 275
OTRO	49 071	19 603	10 261	9 342	2 052	1 110	26 306
RURAL							
	12 702	8 228	4 622	3 606	98		4 376
SERVICIO DE ALUMBRADO							
ELECTRICIDAD DE RED PUBL	6 758	5 125	3 206	1 919	98		1 535
ELECTRICIDAD POR GENERACION PROPIA	1 069	956	825	131			113
NO TIENE ELECTRICIDAD	4 875	2 147	591	1 556			2 728
COMBUSTIBLE EMPLEADO PARA COCINAR							
GAS DE RED	148	140	85	55	8		
GAS ENVASADO	9 626	6 982	4 167	2 815	90		2 554
OTRO	2 928	1 106	370	736			1 822

VIVIENDAS PARTICULARES OCUPADAS . TOTAL-URBANO-RURAL

CUADRO 5 .- SERVICIO DE ALUMBRADO Y COMBUSTIBLE EMPLEADO PARA COCINAR.

SERVICIO DE ALUMBRADO Y COMBUSTIBLE EMPLEADO PARA COCINAR	TOTAL	TIPO DE VIVIENDA					
		C A S A			DEPARTA- TAMENTO	PIEZA DE INQUILI- NATO	RANCHO PRECARIA Y OTRO
		TOTAL	'A'	'B'			
RESTO DE BUENOS AIRES	1 110 705	905 222	758 775	146 447	116 718	2 969	85 796
SERVICIO DE ALUMBRADO							
ELECTRICIDAD DE RED PUBL	973 408	811 003	707 136	103 867	116 718	2 747	42 940
ELECTRICIDAD POR GENERACION PROPIA	25 325	23 770	21 242	2 528			1 555
NO TIENE ELECTRICIDAD	111 972	70 449	30 397	40 052		222	41 301
COMBUSTIBLE EMPLEADO PARA COCINAR							
GAS DE RED	250 533	174 302	172 687	1 615	75 789	332	110
GAS ENVASADO	782 454	681 202	560 829	120 373	40 083	2 003	59 166
OTRO	77 718	49 718	25 259	24 459	846	634	26 520
URBANO	918 978	739 600	637 638	101 962	115 677	2 773	60 928
SERVICIO DE ALUMBRADO							
ELECTRICIDAD DE RED PUBL	872 709	717 684	633 092	84 592	115 677	2 605	36 743
ELECTRICIDAD POR GENERACION PROPIA	2 734	2 086	1 354	732			648
NO TIENE ELECTRICIDAD	43 535	19 830	3 192	16 638		168	23 537
COMBUSTIBLE EMPLEADO PARA COCINAR							
GAS DE RED	248 312	172 098	170 625	1 473	75 775	332	107
GAS ENVASADO	632 525	545 991	457 253	88 738	39 112	1 871	45 551
OTRO	38 141	21 511	9 760	11 751	790	570	15 270
RURAL	191 727	165 622	121 137	44 485	1 041	196	24 868
SERVICIO DE ALUMBRADO							
ELECTRICIDAD DE RED PUBL	100 699	93 319	74 044	19 275	1 041	142	6 197
ELECTRICIDAD POR GENERACION PROPIA	22 591	21 684	19 888	1 796			907
NO TIENE ELECTRICIDAD	68 437	50 619	27 205	23 414		54	17 764
COMBUSTIBLE EMPLEADO PARA COCINAR							
GAS DE RED	2 221	2 204	2 062	142	14		3
GAS ENVASADO	149 929	135 211	103 576	31 635	971	132	13 615
OTRO	39 577	28 207	15 499	12 708	56	64	11 250

VIVIENDAS PARTICULARES OCUPADAS . TOTAL-URBANO-RURAL

CUADRO 5 .- SERVICIO DE ALUMBRADO Y COMBUSTIBLE EMPLEADO PARA COCINAR.

SERVICIO DE ALUMBRADO Y COMBUSTIBLE EMPLEADO PARA COCINAR	TOTAL	TIPO DE VIVIENDA					
		C A S A			DEPARTA- TAMENTO	PIEZA DE INQUILI- NATO	RANCHO PRECARIA Y OTRO
		TOTAL	'A'	'B'			
CATAMARCA							
	42 868	27 552	17 970	9 582	417	137	14 762
SERVICIO DE ALUMBRADO							
ELECTRICIDAD DE RED PUBL	25 668	22 192	17 147	5 045	417	125	2 934
ELECTRICIDAD POR GENERACION PROPIA	168	136	97	39			32
NO TIENE ELECTRICIDAD	17 032	5 224	726	4 498		12	11 796
COMBUSTIBLE EMPLEADO PARA COCINAR							
GAS DE RED							
GAS ENVASADO	24 204	21 303	16 637	4 666	403	105	2 393
OTRO	18 664	6 249	1 333	4 916	14	32	12 369
URBANO							
	23 634	19 475	14 661	4 814	386	127	3 646
SERVICIO DE ALUMBRADO							
ELECTRICIDAD DE RED PUBL	19 723	17 761	14 449	3 312	386	118	1 458
ELECTRICIDAD POR GENERACION PROPIA	35	33	18	15			2
NO TIENE ELECTRICIDAD	3 876	1 681	194	1 487		9	2 186
COMBUSTIBLE EMPLEADO PARA COCINAR							
GAS DE RED							
GAS ENVASADO	19 036	17 200	13 974	3 226	379	98	1 359
OTRO	4 598	2 275	687	1 588	7	29	2 287
RURAL							
	19 234	8 077	3 309	4 768	31	10	11 116
SERVICIO DE ALUMBRADO							
ELECTRICIDAD DE RED PUBL	5 945	4 431	2 698	1 733	31	7	1 476
ELECTRICIDAD POR GENERACION PROPIA	133	103	79	24			30
NO TIENE ELECTRICIDAD	13 156	3 543	532	3 011		3	9 610
COMBUSTIBLE EMPLEADO PARA COCINAR							
GAS DE RED							
GAS ENVASADO	5 168	4 103	2 663	1 440	24	7	1 034
OTRO	14 066	3 974	646	3 328	7	3	10 082

VIVIENDAS PARTICULARES OCUPADAS . TOTAL-URBANO-RURAL

CUADRO 5 .- SERVICIO DE ALUMBRADO Y COMBUSTIBLE EMPLEADO PARA COCINAR.

SERVICIO DE ALUMBRADO Y COMBUSTIBLE EMPLEADO PARA COCINAR	TOTAL	TIPO DE VIVIENDA					
		C A S A			DEPARTA- TAMENTO	PIEZA DE INQUILI- NATO	RANCHO PRECARIA Y OTRO
		TOTAL	'A'	'B'			
CORDOBA							
	610 111	517 287	409 430	107 857	47 892	2 995	41 937
SERVICIO DE ALUMBRADO							
ELECTRICIDAD DE RED PUBL	513 014	449 566	389 936	59 630	47 892	2 565	12 991
ELECTRICIDAD POR GENERACION PROPIA	8 346	8 066	6 318	1 748			280
NO TIENE ELECTRICIDAD	88 751	59 655	13 176	46 479		430	28 666
COMBUSTIBLE EMPLEADO PARA COCINAR							
GAS DE RED	63 430	44 222	43 704	518	19 167	16	25
GAS ENVASADO	486 824	437 483	355 445	82 038	27 739	2 394	19 208
OTRO	59 857	35 582	10 281	25 301	986	585	22 704
URBANO							
	493 830	419 885	357 803	62 082	47 213	2 961	23 771
SERVICIO DE ALUMBRADO							
ELECTRICIDAD DE RED PUBL	459 945	399 173	353 958	45 215	47 213	2 557	11 002
ELECTRICIDAD POR GENERACION PROPIA	1 113	950	680	270			163
NO TIENE ELECTRICIDAD	32 772	19 762	3 165	16 597		404	12 606
COMBUSTIBLE EMPLEADO PARA COCINAR							
GAS DE RED	63 018	43 810	43 373	437	19 167	16	25
GAS ENVASADO	403 806	360 055	308 227	51 828	27 107	2 370	14 274
OTRO	27 006	16 020	6 203	9 817	939	575	9 472
RURAL							
	116 281	97 402	51 627	45 775	679	34	18 166
SERVICIO DE ALUMBRADO							
ELECTRICIDAD DE RED PUBL	53 069	50 393	35 978	14 415	679	8	1 989
ELECTRICIDAD POR GENERACION PROPIA	7 233	7 116	5 638	1 478			117
NO TIENE ELECTRICIDAD	55 979	39 893	10 011	29 882		26	16 060
COMBUSTIBLE EMPLEADO PARA COCINAR							
GAS DE RED	412	412	331	81			
GAS ENVASADO	83 018	77 428	47 218	30 210	632	24	4 934
OTRO	32 851	19 562	4 078	15 484	47	10	13 232

VIVIENDAS PARTICULARES OCUPADAS . TOTAL-URBANO-RURAL

CUADRO 5 .- SERVICIO DE ALUMBRADO Y COMBUSTIBLE EMPLEADO PARA COCINAR.

SERVICIO DE ALUMBRADO Y COMBUSTIBLE EMPLEADO PARA COCINAR	TOTAL	TIPO DE VIVIENDA					
		C A S A			DEPARTA- TAMENTO	PIEZA DE INQUILI- NATO	RANCHO PRECARIA Y OTRO
		TOTAL	'A'	'B'			
CORRIENTES	140 198	90 286	46 106	44 180	3 000	1 209	45 703
SERVICIO DE ALUMBRADO							
ELECTRICIDAD DE RED PUBL	81 172	69 756	43 372	26 384	3 000	1 144	7 272
ELECTRICIDAD POR GENERACION PROPIA	1 826	1 628	1 124	504			198
NO TIENE ELECTRICIDAD	57 200	18 902	1 610	17 292		65	38 233
COMBUSTIBLE EMPLEADO PARA COCINAR							
GAS DE RED							
GAS ENVASADO	81 140	69 147	43 206	25 941	2 971	953	8 069
OTRO	59 058	21 139	2 900	18 239	29	256	37 634
URBANO	91 671	69 060	40 866	28 194	2 989	1 180	18 442
SERVICIO DE ALUMBRADO							
ELECTRICIDAD DE RED PUBL	73 362	62 885	40 540	22 345	2 989	1 124	6 364
ELECTRICIDAD POR GENERACION PROPIA	274	237	93	144			37
NO TIENE ELECTRICIDAD	18 035	5 938	233	5 705		56	12 041
COMBUSTIBLE EMPLEADO PARA COCINAR							
GAS DE RED							
GAS ENVASADO	70 624	60 463	39 515	20 948	2 965	936	6 260
OTRO	21 047	8 597	1 351	7 246	24	244	12 182
RURAL	48 527	21 226	5 240	15 986	11	29	27 261
SERVICIO DE ALUMBRADO							
ELECTRICIDAD DE RED PUBL	7 810	6 871	2 832	4 039	11	20	908
ELECTRICIDAD POR GENERACION PROPIA	1 552	1 391	1 031	360			161
NO TIENE ELECTRICIDAD	39 165	12 964	1 377	11 587		9	26 192
COMBUSTIBLE EMPLEADO PARA COCINAR							
GAS DE RED							
GAS ENVASADO	10 516	8 684	3 691	4 993	6	17	1 809
OTRO	38 011	12 542	1 549	10 993	5	12	25 452

VIVIENDAS PARTICULARES OCUPADAS . TOTAL-URBANO-RURAL

CUADRO 5 .- SERVICIO DE ALUMBRADO Y COMBUSTIBLE EMPLEADO PARA COCINAR.

SERVICIO DE ALUMBRADO Y COMBUSTIBLE EMPLEADO PARA COCINAR	TOTAL	TIPO DE VIVIENDA					
		C A S A			DEPARTA- TAMENTO	PIEZA DE INGUILI- NATO	RANCHO PRECARIA Y OTRO
		TOTAL	'A'	'B'			
CHACO	150 616	98 791	41 555	57 236	2 130	1 048	48 647
SERVICIO DE ALUMBRADO							
ELECTRICIDAD DE RED PUBL	80 202	72 250	40 327	31 923	2 130	978	4 844
ELECTRICIDAD POR GENERACION PROPIA	1 195	1 067	454	613			128
NO TIENE ELECTRICIDAD	69 219	25 474	774	24 700		70	43 675
COMBUSTIBLE EMPLEADO PARA COCINAR							
GAS DE RED							
GAS ENVASADO	88 192	76 704	40 404	36 300	2 101	916	8 471
OTRO	62 424	22 087	1 151	20 936	29	132	40 176
URBANO	94 968	74 938	38 406	36 532	2 122	1 014	16 894
SERVICIO DE ALUMBRADO							
ELECTRICIDAD DE RED PUBL	72 613	65 389	38 174	27 215	2 122	960	4 142
ELECTRICIDAD POR GENERACION PROPIA	352	313	82	231			39
NO TIENE ELECTRICIDAD	22 003	9 236	150	9 086		54	12 713
COMBUSTIBLE EMPLEADO PARA COCINAR							
GAS DE RED							
GAS ENVASADO	76 638	66 970	37 748	29 222	2 096	898	6 674
OTRO	18 330	7 968	658	7 310	26	116	10 220
RURAL	55 648	23 853	3 149	20 704	8	34	31 753
SERVICIO DE ALUMBRADO							
ELECTRICIDAD DE RED PUBL	7 589	6 861	2 153	4 708	8	18	702
ELECTRICIDAD POR GENERACION PROPIA	843	754	372	382			89
NO TIENE ELECTRICIDAD	47 216	16 238	624	15 614		16	30 962
COMBUSTIBLE EMPLEADO PARA COCINAR							
GAS DE RED							
GAS ENVASADO	11 554	9 734	2 656	7 078	5	18	1 797
OTRO	44 094	14 119	493	13 626	3	16	29 956

VIVIENDAS PARTICULARES OCUPADAS . TOTAL-URBANO-RURAL

CUADRO 5 .- SERVICIO DE ALUMBRADO Y COMBUSTIBLE EMPLEADO PARA COCINAR.

SERVICIO DE ALUMBRADO Y COMBUSTIBLE EMPLEADO PARA COCINAR	TOTAL	TIPO DE VIVIENDA					
		C A S A			DEPARTA- TAMENTO	PIEZA DE INQUILI- NATO	RANCHO PRECARIA Y OTRO
		TOTAL	'A'	'B'			
CHUBUT	62 710	46 103	33 474	12 629	5 553	1 609	9 445
SERVICIO DE ALUMBRADO							
ELECTRICIDAD DE RED PUBL	51 499	40 892	32 326	8 566	5 553	1 507	3 547
ELECTRICIDAD POR GENERACION PROPIA	712	609	442	167			103
NO TIENE ELECTRICIDAD	10 499	4 602	706	3 896		102	5 795
COMBUSTIBLE EMPLEADO PARA COCINAR							
GAS DE RED	33 274	27 536	24 288	3 248	4 882	771	85
GAS ENVASADO	14 623	9 621	5 294	4 327	571	567	3 864
OTRO	14 813	8 946	3 892	5 054	100	271	5 496
URBANO	50 539	37 494	29 142	8 352	5 480	1 508	6 057
SERVICIO DE ALUMBRADO							
ELECTRICIDAD DE RED PUBL	46 347	36 215	29 020	7 195	5 480	1 424	3 228
ELECTRICIDAD POR GENERACION PROPIA	118	66	24	42			52
NO TIENE ELECTRICIDAD	4 074	1 213	98	1 115		84	2 777
COMBUSTIBLE EMPLEADO PARA COCINAR							
GAS DE RED	32 158	26 446	23 266	3 180	4 874	757	81
GAS ENVASADO	12 718	7 958	4 206	3 752	541	535	3 684
OTRO	5 663	3 090	1 670	1 420	65	216	2 292
RURAL	12 171	8 609	4 332	4 277	73	101	3 388
SERVICIO DE ALUMBRADO							
ELECTRICIDAD DE RED PUBL	5 152	4 677	3 306	1 371	73	83	319
ELECTRICIDAD POR GENERACION PROPIA	594	543	418	125			51
NO TIENE ELECTRICIDAD	6 425	3 389	608	2 781		18	3 018
COMBUSTIBLE EMPLEADO PARA COCINAR							
GAS DE RED	1 116	1 090	1 022	68	8	14	4
GAS ENVASADO	1 905	1 663	1 088	575	30	32	180
OTRO	9 150	5 856	2 222	3 634	35	55	3 204

VIVIENDAS PARTICULARES OCUPADAS . TOTAL-URBANO-RURAL

CUADRO 5 .- SERVICIO DE ALUMBRADO Y COMBUSTIBLE EMPLEADO PARA COCINAR.

SERVICIO DE ALUMBRADO Y COMBUSTIBLE EMPLEADO PARA COCINAR	TOTAL	TIPO DE VIVIENDA					
		C A S A			DEPARTA- TAMENTO	PIEZA DE INQUILI- NATO	RANCHO PRECARIA Y OTRO
		TOTAL	'A'	'B'			
ENTRE RIOS	219 880	178 406	122 432	55 974	5 667	268	35 539
SERVICIO DE ALUMBRADO							
ELECTRICIDAD DE RED PUBL	152 244	140 503	112 678	27 825	5 667	250	5 824
ELECTRICIDAD POR GENERACION PROPIA	3 596	3 280	2 402	878			316
NO TIENE ELECTRICIDAD	64 040	34 623	7 352	27 271		18	29 399
COMBUSTIBLE EMPLEADO PARA COCINAR							
GAS DE RED							
GAS ENVASADO	163 918	147 097	113 108	33 989	5 608	226	10 987
OTRO	55 962	31 309	9 324	21 985	59	42	24 552
URBANO	152 687	129 760	99 771	29 989	5 633	262	17 032
SERVICIO DE ALUMBRADO							
ELECTRICIDAD DE RED PUBL	129 979	119 414	98 222	21 192	5 633	247	4 685
ELECTRICIDAD POR GENERACION PROPIA	470	349	175	174			121
NO TIENE ELECTRICIDAD	22 238	9 997	1 374	8 623		15	12 226
COMBUSTIBLE EMPLEADO PARA COCINAR							
GAS DE RED							
GAS ENVASADO	133 605	120 062	96 543	23 519	5 574	223	7 746
OTRO	19 082	9 698	3 228	6 470	59	39	9 286
RURAL	67 193	48 646	22 661	25 985	34	6	18 507
SERVICIO DE ALUMBRADO							
ELECTRICIDAD DE RED PUBL	22 265	21 089	14 456	6 633	34	3	1 139
ELECTRICIDAD POR GENERACION PROPIA	3 126	2 931	2 227	704			195
NO TIENE ELECTRICIDAD	41 802	24 626	5 978	18 648		3	17 173
COMBUSTIBLE EMPLEADO PARA COCINAR							
GAS DE RED							
GAS ENVASADO	30 313	27 035	16 565	10 470	34	3	3 241
OTRO	36 880	21 611	6 096	15 515		3	15 266

VIVIENDAS PARTICULARES OCUPADAS . TOTAL-URBANO-RURAL

CUADRO 5 .- SERVICIO DE ALUMBRADO Y COMBUSTIBLE EMPLEADO PARA COCINAR.

SERVICIO DE ALUMBRADO Y COMBUSTIBLE EMPLEADO PARA COCINAR	TOTAL	TIPO DE VIVIENDA					
		C A S A			DEPARTA- TAMENTO	PIEZA DE INGUILI- NATO	RANCHO PRECARIA Y OTRO
		TOTAL	'A'	'B'			
FORMOSA	61 373	33 441	14 387	19 054	551	510	26 871
SERVICIO DE ALUMBRADO							
ELECTRICIDAD DE RED PUBL	27 618	24 316	13 808	10 508	551	456	2 295
ELECTRICIDAD POR GENERACION PROPIA	614	469	212	257			145
NO TIENE ELECTRICIDAD	33 141	8 656	367	8 289		54	24 431
COMBUSTIBLE EMPLEADO PARA COCINAR							
GAS DE RED							
GAS ENVASADO	30 911	25 694	13 930	11 764	535	402	4 280
OTRO	30 462	7 747	457	7 290	16	108	22 591
URBANO	34 735	25 781	13 133	12 648	536	495	7 923
SERVICIO DE ALUMBRADO							
ELECTRICIDAD DE RED PUBL	24 556	21 898	12 962	8 936	536	441	1 681
ELECTRICIDAD POR GENERACION PROPIA	92	57	27	30			35
NO TIENE ELECTRICIDAD	10 087	3 826	144	3 682		54	6 207
COMBUSTIBLE EMPLEADO PARA COCINAR							
GAS DE RED							
GAS ENVASADO	25 898	22 072	12 828	9 244	526	389	2 911
OTRO	8 837	3 709	305	3 404	10	106	5 012
RURAL	26 638	7 660	1 254	6 406	15	15	18 948
SERVICIO DE ALUMBRADO							
ELECTRICIDAD DE RED PUBL	3 062	2 418	846	1 572	15	15	614
ELECTRICIDAD POR GENERACION PROPIA	522	412	185	227			110
NO TIENE ELECTRICIDAD	23 054	4 830	223	4 607			18 224
COMBUSTIBLE EMPLEADO PARA COCINAR							
GAS DE RED							
GAS ENVASADO	5 013	3 622	1 102	2 520	9	13	1 369
OTRO	21 625	4 038	152	3 886	6	2	17 579

VIVIENDAS PARTICULARES OCUPADAS . TOTAL-URBANO-RURAL

CUADRO 5 .- SERVICIO DE ALUMBRADO Y COMBUSTIBLE EMPLEADO PARA COCINAR.

SERVICIO DE ALUMBRADO Y COMBUSTIBLE EMPLEADO PARA COCINAR	TOTAL	TIPO DE VIVIENDA					
		C A S A			DEPARTA- TAMENTO	PIEZA DE INQUILI- NATO	RANCHO PRECARIA Y OTRO
		TOTAL	'A'	'B'			
JUJUY	86 266	58 463	35 394	23 069	2 244	2 598	22 961
SERVICIO DE ALUMBRADO							
ELECTRICIDAD DE RED PUBL	59 836	49 202	34 813	14 389	2 244	2 311	6 079
ELECTRICIDAD POR GENERACION PROPIA	320	249	126	123			71
NO TIENE ELECTRICIDAD	26 110	9 012	455	8 557		287	16 811
COMBUSTIBLE EMPLEADO PARA COCINAR							
GAS DE RED	5 854	4 665	4 459	206	1 159	16	14
GAS ENVASADO	49 001	38 831	26 213	12 618	1 025	2 045	7 100
OTRO	31 411	14 967	4 722	10 245	60	537	15 847
URBANO	61 186	45 489	31 380	14 109	2 074	2 410	11 213
SERVICIO DE ALUMBRADO							
ELECTRICIDAD DE RED PUBL	51 009	41 917	31 067	10 850	2 074	2 220	4 798
ELECTRICIDAD POR GENERACION PROPIA	106	81	60	21			25
NO TIENE ELECTRICIDAD	10 071	3 491	253	3 238		190	6 390
COMBUSTIBLE EMPLEADO PARA COCINAR							
GAS DE RED	5 545	4 371	4 236	135	1 151	13	10
GAS ENVASADO	43 302	34 234	23 992	10 242	880	1 992	6 196
OTRO	12 339	6 884	3 152	3 732	43	405	5 007
RURAL	25 080	12 974	4 014	8 960	170	188	11 748
SERVICIO DE ALUMBRADO							
ELECTRICIDAD DE RED PUBL	8 827	7 285	3 746	3 539	170	91	1 281
ELECTRICIDAD POR GENERACION PROPIA	214	168	66	102			46
NO TIENE ELECTRICIDAD	16 039	5 521	202	5 319		97	10 421
COMBUSTIBLE EMPLEADO PARA COCINAR							
GAS DE RED	309	294	223	71	8	3	4
GAS ENVASADO	5 699	4 597	2 221	2 376	145	53	904
OTRO	19 072	8 083	1 570	6 513	17	132	10 840

VIVIENDAS PARTICULARES OCUPADAS . TOTAL-URBANO-RURAL

CUADRO 5 .- SERVICIO DE ALUMBRADO Y COMBUSTIBLE EMPLEADO PARA COCINAR.

SERVICIO DE ALUMBRADO Y COMBUSTIBLE EMPLEADO PARA COCINAR	TOTAL	TIPO DE VIVIENDA					
		C A S A			DEPARTA- TAMENTO	PIEZA DE INQUILI- NATO	RANCHO PRECARIA Y OTRO
		TOTAL	'A'	'B'			
LA PAMPA	56 705	52 055	40 949	11 106	826	236	3 588
SERVICIO DE ALUMBRADO							
ELECTRICIDAD DE RED PUBL	44 787	42 793	36 300	6 493	826	215	953
ELECTRICIDAD POR GENERACION PROPIA	2 787	2 692	2 356	336			95
NO TIENE ELECTRICIDAD	9 131	6 570	2 293	4 277		21	2 540
COMBUSTIBLE EMPLEADO PARA COCINAR							
GAS DE RED	19	19	18	1			
GAS ENVASADO	48 003	45 587	38 279	7 308	810	178	1 428
OTRO	8 683	6 449	2 652	3 797	16	58	2 160
URBANO	36 429	34 014	28 742	5 272	807	195	1 413
SERVICIO DE ALUMBRADO							
ELECTRICIDAD DE RED PUBL	34 633	32 981	28 579	4 402	807	182	663
ELECTRICIDAD POR GENERACION PROPIA	122	104	76	28			18
NO TIENE ELECTRICIDAD	1 674	929	87	842		13	732
COMBUSTIBLE EMPLEADO PARA COCINAR							
GAS DE RED	11	11	11				
GAS ENVASADO	33 985	32 224	27 992	4 232	795	148	818
OTRO	2 433	1 779	739	1 040	12	47	595
RURAL	20 276	18 041	12 207	5 834	19	41	2 175
SERVICIO DE ALUMBRADO							
ELECTRICIDAD DE RED PUBL	10 154	9 812	7 721	2 091	19	33	290
ELECTRICIDAD POR GENERACION PROPIA	2 665	2 588	2 280	308			77
NO TIENE ELECTRICIDAD	7 457	5 641	2 206	3 435		8	1 808
COMBUSTIBLE EMPLEADO PARA COCINAR							
GAS DE RED	8	8	7	1			
GAS ENVASADO	14 018	13 363	10 287	3 076	15	30	610
OTRO	6 250	4 670	1 913	2 757	4	11	1 565

VIVIENDAS PARTICULARES OCUPADAS . TOTAL-URBANO-RURAL

CUADRO 5 .- SERVICIO DE ALUMBRADO Y COMBUSTIBLE EMPLEADO PARA COCINAR.

SERVICIO DE ALUMBRADO Y COMBUSTIBLE EMPLEADO PARA COCINAR	TOTAL	TIPO DE VIVIENDA					
		C A S A			DEPARTA- TAMENTO	PIEZA DE INQUILI- NATO	RANCHO PRECARIA Y OTRO
		TOTAL	'A'	'B'			
LA RIOJA	34 853	28 853	17 611	11 242	370	45	5 585
SERVICIO DE ALUMBRADO							
ELECTRICIDAD DE RED PUBL	24 778	23 484	17 215	6 269	370	44	880
ELECTRICIDAD POR GENERACION PROPIA	68	61	40	21			7
NO TIENE ELECTRICIDAD	10 007	5 308	356	4 952		1	4 698
COMBUSTIBLE EMPLEADO PARA COCINAR							
GAS DE RED	23 736	22 357	16 663	5 694	364	36	979
GAS ENVASADO	11 117	6 496	948	5 548	6	9	4 606
OTRO							
URBANO	20 953	19 142	14 459	4 683	365	45	1 401
SERVICIO DE ALUMBRADO							
ELECTRICIDAD DE RED PUBL	18 507	17 591	14 326	3 265	365	44	507
ELECTRICIDAD POR GENERACION PROPIA	29	25	21	4			4
NO TIENE ELECTRICIDAD	2 417	1 526	112	1 414		1	890
COMBUSTIBLE EMPLEADO PARA COCINAR							
GAS DE RED	18 370	17 383	14 000	3 383	359	36	592
GAS ENVASADO	2 583	1 759	459	1 300	6	9	809
OTRO							
RURAL	13 900	9 711	3 152	6 559	5		4 184
SERVICIO DE ALUMBRADO							
ELECTRICIDAD DE RED PUBL	6 271	5 893	2 889	3 004	5		373
ELECTRICIDAD POR GENERACION PROPIA	39	36	19	17			3
NO TIENE ELECTRICIDAD	7 590	3 782	244	3 538			3 808
COMBUSTIBLE EMPLEADO PARA COCINAR							
GAS DE RED	5 366	4 974	2 663	2 311	5		387
GAS ENVASADO	8 534	4 737	489	4 248			3 797
OTRO							

VIVIENDAS PARTICULARES OCUPADAS . TOTAL-URBANO-RURAL

CUADRO 5 .- SERVICIO DE ALUMBRADO Y COMBUSTIBLE EMPLEADO PARA COCINAR.

SERVICIO DE ALUMBRADO Y COMBUSTIBLE EMPLEADO PARA COCINAR	TOTAL	TIPO DE VIVIENDA					
		C A S A			DEPARTA- TAMENTO	PIEZA DE INQUILI- NATO	RANCHO PRECARIA Y OTRO
		TOTAL	'A'	'B'			
MENDOZA							
	274 527	224 393	178 029	46 364	27 924	2 017	20 193
SERVICIO DE ALUMBRADO							
ELECTRICIDAD DE RED PUBL	247 683	208 639	175 572	33 067	27 924	1 885	9 235
ELECTRICIDAD POR GENERACION PROPIA	1 364	1 180	690	490			184
NO TIENE ELECTRICIDAD	25 480	14 574	1 767	12 807		132	10 774
COMBUSTIBLE EMPLEADO PARA COCINAR							
GAS DE RED	58 033	43 900	43 684	216	13 897	163	73
GAS ENVASADO	199 469	171 493	132 581	38 912	13 798	1 684	12 494
OTRO	17 025	9 000	1 764	7 236	229	170	7 626
URBANO							
	194 338	156 990	142 450	14 540	27 059	1 740	8 549
SERVICIO DE ALUMBRADO							
ELECTRICIDAD DE RED PUBL	189 000	154 751	142 028	12 723	27 059	1 650	5 540
ELECTRICIDAD POR GENERACION PROPIA	181	152	118	34			29
NO TIENE ELECTRICIDAD	5 157	2 087	304	1 783		90	2 980
COMBUSTIBLE EMPLEADO PARA COCINAR							
GAS DE RED	57 861	43 737	43 552	185	13 897	163	64
GAS ENVASADO	132 845	111 710	98 120	13 590	12 975	1 450	6 710
OTRO	3 632	1 543	778	765	187	127	1 775
RURAL							
	80 189	67 403	35 579	31 824	865	277	11 644
SERVICIO DE ALUMBRADO							
ELECTRICIDAD DE RED PUBL	58 683	53 888	33 544	20 344	865	235	3 695
ELECTRICIDAD POR GENERACION PROPIA	1 183	1 028	572	456			155
NO TIENE ELECTRICIDAD	20 323	12 487	1 463	11 024		42	7 794
COMBUSTIBLE EMPLEADO PARA COCINAR							
GAS DE RED	172	163	132	31			9
GAS ENVASADO	66 624	59 783	34 461	25 322	823	234	5 784
OTRO	13 393	7 457	986	6 471	42	43	5 851

VIVIENDAS PARTICULARES OCUPADAS . TOTAL-URBANO-RURAL

CUADRO 5 .- SERVICIO DE ALUMBRADO Y COMBUSTIBLE EMPLEADO PARA COCINAR.

SERVICIO DE ALUMBRADO Y COMBUSTIBLE EMPLEADO PARA COCINAR	TOTAL	TIPO DE VIVIENDA					
		C A S A			DEPARTA- TAMENTO	PIEZA DE INQUILI- NATO	RANCHO PRECARIA Y OTRO
		TOTAL	'A'	'B'			
MISIONES	129 028	104 129	28 269	75 860	1 563	1 496	21 840
SERVICIO DE ALUMBRADO							
ELECTRICIDAD DE RED PUBL	58 864	53 718	26 815	26 903	1 563	1 265	2 318
ELECTRICIDAD POR GENERACION PROPIA	1 514	1 394	486	908			120
NO TIENE ELECTRICIDAD	68 650	49 017	968	48 049		231	19 402
COMBUSTIBLE EMPLEADO PARA COCINAR							
GAS DE RED							
GAS ENVASADO	57 592	51 216	25 028	26 188	1 531	1 211	3 634
OTRO	71 436	52 913	3 241	49 672	32	285	18 206
URBANO	67 867	56 368	23 810	32 558	1 534	1 456	8 509
SERVICIO DE ALUMBRADO							
ELECTRICIDAD DE RED PUBL	48 846	44 068	23 454	20 614	1 534	1 244	2 000
ELECTRICIDAD POR GENERACION PROPIA	310	272	67	205			38
NO TIENE ELECTRICIDAD	18 711	12 028	289	11 739		212	6 471
COMBUSTIBLE EMPLEADO PARA COCINAR							
GAS DE RED							
GAS ENVASADO	49 581	43 694	22 393	21 301	1 507	1 194	3 186
OTRO	18 286	12 674	1 417	11 257	27	262	5 323
RURAL	61 161	47 761	4 459	43 302	29	40	13 331
SERVICIO DE ALUMBRADO							
ELECTRICIDAD DE RED PUBL	10 018	9 650	3 361	6 289	29	21	318
ELECTRICIDAD POR GENERACION PROPIA	1 204	1 122	419	703			82
NO TIENE ELECTRICIDAD	49 939	36 989	679	36 310		19	12 931
COMBUSTIBLE EMPLEADO PARA COCINAR							
GAS DE RED							
GAS ENVASADO	8 011	7 522	2 635	4 887	24	17	448
OTRO	53 150	40 239	1 824	38 415	5	23	12 883

VIVIENDAS PARTICULARES OCUPADAS . TOTAL-URBANO-RURAL

CUADRO 5 .- SERVICIO DE ALUMBRADO Y COMBUSTIBLE EMPLEADO PARA COCINAR.

SERVICIO DE ALUMBRADO Y COMBUSTIBLE EMPLEADO PARA COCINAR	TOTAL	TIPO DE VIVIENDA					
		C A S A			DEPARTA- TAMENTO	PIEZA DE INQUILI- NATO	RANCHO PRECARIA Y OTRO
		TOTAL	'A'	'B'			
NEUQUEN	52 909	38 698	28 064	10 634	4 061	1 778	8 372
SERVICIO DE ALUMBRADO							
ELECTRICIDAD DE RED PUBL	42 975	34 982	27 152	7 830	4 061	1 682	2 250
ELECTRICIDAD POR GENERACION PROPIA	619	513	426	87			106
NO TIENE ELECTRICIDAD	9 315	3 203	486	2 717		96	6 016
COMBUSTIBLE EMPLEADO PARA COCINAR							
GAS DE RED	20 612	17 185	15 691	1 494	3 087	228	112
GAS ENVASADO	22 031	17 300	10 743	6 557	889	1 310	2 532
OTRO	10 266	4 213	1 630	2 583	85	240	5 728
URBANO	40 808	32 037	24 186	7 851	3 944	1 630	3 197
SERVICIO DE ALUMBRADO							
ELECTRICIDAD DE RED PUBL	37 913	30 557	23 911	6 646	3 944	1 563	1 849
ELECTRICIDAD POR GENERACION PROPIA	202	182	158	24			20
NO TIENE ELECTRICIDAD	2 693	1 298	117	1 181		67	1 328
COMBUSTIBLE EMPLEADO PARA COCINAR							
GAS DE RED	20 511	17 087	15 598	1 489	3 085	228	111
GAS ENVASADO	17 523	13 495	8 066	5 429	809	1 216	2 003
OTRO	2 774	1 455	522	933	50	186	1 083
RURAL	12 101	6 661	3 878	2 783	117	148	5 175
SERVICIO DE ALUMBRADO							
ELECTRICIDAD DE RED PUBL	5 062	4 425	3 241	1 184	117	119	401
ELECTRICIDAD POR GENERACION PROPIA	417	331	268	63			86
NO TIENE ELECTRICIDAD	6 622	1 905	369	1 536		29	4 688
COMBUSTIBLE EMPLEADO PARA COCINAR							
GAS DE RED	101	98	93	5	2		1
GAS ENVASADO	4 508	3 805	2 677	1 128	80	94	529
OTRO	7 492	2 758	1 108	1 650	35	54	4 645

VIVIENDAS PARTICULARES OCUPADAS . TOTAL-URBANO-RURAL

CUADRO 5 .- SERVICIO DE ALUMBRADO Y COMBUSTIBLE EMPLEADO PARA COCINAR.

SERVICIO DE ALUMBRADO Y COMBUSTIBLE EMPLEADO PARA COCINAR	TOTAL	TIPO DE VIVIENDA					
		C A S A			DEPARTA- TAMENTO	PIEZA DE INQUILI- NATO	RANCHO PRECARIA Y OTRO
		TOTAL	'A'	'B'			
RIO NEGRO	92 741	72 275	46 534	25 741	4 978	2 425	13 063
SERVICIO DE ALUMBRADO							
ELECTRICIDAD DE RED PUBL	72 833	61 922	45 177	16 745	4 978	2 201	3 732
ELECTRICIDAD POR GENERACION PROPIA	685	602	391	211			83
NO TIENE ELECTRICIDAD	19 223	9 751	966	8 785		224	9 248
COMBUSTIBLE EMPLEADO PARA COCINAR							
GAS DE RED	30 336	26 404	24 609	1 795	3 688	209	35
GAS ENVASADO	41 086	33 650	18 757	14 893	1 180	1 746	4 510
OTRO	21 319	12 221	3 168	9 053	110	470	8 518
URBANO	66 044	52 656	37 867	14 789	4 895	2 189	6 304
SERVICIO DE ALUMBRADO							
ELECTRICIDAD DE RED PUBL	59 728	49 982	37 690	12 292	4 895	2 049	2 802
ELECTRICIDAD POR GENERACION PROPIA	156	110	39	71			46
NO TIENE ELECTRICIDAD	6 160	2 564	138	2 426		140	3 456
COMBUSTIBLE EMPLEADO PARA COCINAR							
GAS DE RED	29 172	25 262	23 641	1 621	3 681	203	26
GAS ENVASADO	28 508	22 735	12 568	10 167	1 119	1 603	3 051
OTRO	8 364	4 659	1 658	3 001	95	383	3 227
RURAL	26 697	19 619	8 667	10 952	83	236	6 759
SERVICIO DE ALUMBRADO							
ELECTRICIDAD DE RED PUBL	13 105	11 940	7 487	4 453	83	152	930
ELECTRICIDAD POR GENERACION PROPIA	529	492	352	140			37
NO TIENE ELECTRICIDAD	13 063	7 187	828	6 359		84	5 792
COMBUSTIBLE EMPLEADO PARA COCINAR							
GAS DE RED	1 164	1 142	968	174	7	6	9
GAS ENVASADO	12 578	10 915	6 189	4 726	61	143	1 459
OTRO	12 955	7 562	1 510	6 052	15	87	5 291

VIVIENDAS PARTICULARES OCUPADAS . TOTAL-URBANO-RURAL

CUADRO 5 .- SERVICIO DE ALUMBRADO Y COMBUSTIBLE EMPLEADO PARA COCINAR.

SERVICIO DE ALUMBRADO Y COMBUSTIBLE EMPLEADO PARA COCINAR	TOTAL	TIPO DE VIVIENDA					
		C A S A			DEPARTA- TAMENTO	PIEZA DE INQUILI- NATO	RANCHO PRECARIA Y OTRO
		TOTAL	'A'	'B'			
SALTA	137 318	94 797	55 754	39 043	4 651	3 035	34 835
SERVICIO DE ALUMBRADO							
ELECTRICIDAD DE RED PUBL	88 602	75 806	54 323	21 483	4 651	2 096	6 049
ELECTRICIDAD POR GENERACION PROPIA	914	702	371	331			212
NO TIENE ELECTRICIDAD	47 802	18 289	1 060	17 229		939	28 574
COMBUSTIBLE EMPLEADO PARA COCINAR							
GAS DE RED	19 817	16 327	15 998	329	3 447	28	15
GAS ENVASADO	66 774	56 877	37 092	19 785	1 150	1 953	6 794
OTRO	50 727	21 593	2 664	18 929	54	1 054	28 026
URBANO	97 083	76 493	52 506	23 987	4 603	2 222	13 765
SERVICIO DE ALUMBRADO							
ELECTRICIDAD DE RED PUBL	82 036	70 353	52 026	18 327	4 603	1 943	5 137
ELECTRICIDAD POR GENERACION PROPIA	224	157	69	88			67
NO TIENE ELECTRICIDAD	14 823	5 983	411	5 572		279	8 561
COMBUSTIBLE EMPLEADO PARA COCINAR							
GAS DE RED	19 768	16 282	15 967	315	3 447	27	12
GAS ENVASADO	60 097	51 365	34 721	16 644	1 113	1 793	5 826
OTRO	17 218	8 846	1 818	7 028	43	402	7 927
RURAL	40 235	18 304	3 248	15 056	48	813	21 070
SERVICIO DE ALUMBRADO							
ELECTRICIDAD DE RED PUBL	6 566	5 453	2 297	3 156	48	153	912
ELECTRICIDAD POR GENERACION PROPIA	690	545	302	243			145
NO TIENE ELECTRICIDAD	32 979	12 306	649	11 657		660	20 013
COMBUSTIBLE EMPLEADO PARA COCINAR							
GAS DE RED	49	45	31	14		1	3
GAS ENVASADO	6 677	5 512	2 371	3 141	37	160	968
OTRO	33 509	12 747	846	11 901	11	652	20 099

VIVIENDAS PARTICULARES OCUPADAS . TOTAL-URBANO-RURAL

CUADRO 5 .- SERVICIO DE ALUMBRADO Y COMBUSTIBLE EMPLEADO PARA COCINAR .

SERVICIO DE ALUMBRADO Y COMBUSTIBLE EMPLEADO PARA COCINAR	TOTAL	TIPO DE VIVIENDA					
		C A S A			DEPARTA- TAMENTO	PIEZA DE INQUILI- NATO	RANCHO PRECARIA Y OTRO
		TOTAL	'A'	'B'			
SAN JUAN	99 191	77 304	55 876	21 428	3 777	166	17 944
SERVICIO DE ALUMBRADO							
ELECTRICIDAD DE RED PUBL	84 645	70 890	55 016	15 874	3 777	162	9 816
ELECTRICIDAD POR GENERACION PROPIA	345	254	153	101			91
NO TIENE ELECTRICIDAD	14 201	6 160	707	5 453		4	8 037
COMBUSTIBLE EMPLEADO PARA COCINAR							
GAS DE RED	6 618	4 802	4 735	67	1 776	5	35
GAS ENVASADO	78 630	66 036	50 108	15 928	1 981	147	10 466
OTRO	13 943	6 466	1 033	5 433	20	14	7 443
URBANO	72 798	60 338	49 684	10 654	3 717	145	8 598
SERVICIO DE ALUMBRADO							
ELECTRICIDAD DE RED PUBL	69 553	59 239	49 495	9 744	3 717	143	6 454
ELECTRICIDAD POR GENERACION PROPIA	105	84	69	15			21
NO TIENE ELECTRICIDAD	3 140	1 015	120	895		2	2 123
COMBUSTIBLE EMPLEADO PARA COCINAR							
GAS DE RED	6 589	4 776	4 723	53	1 776	5	32
GAS ENVASADO	61 687	53 345	44 270	9 075	1 924	130	6 288
OTRO	4 522	2 217	691	1 526	17	10	2 278
RURAL	26 393	16 966	6 192	10 774	60	21	9 346
SERVICIO DE ALUMBRADO							
ELECTRICIDAD DE RED PUBL	15 092	11 651	5 521	6 130	60	19	3 362
ELECTRICIDAD POR GENERACION PROPIA	240	170	84	86			70
NO TIENE ELECTRICIDAD	11 061	5 145	587	4 558		2	5 914
COMBUSTIBLE EMPLEADO PARA COCINAR							
GAS DE RED	29	26	12	14			3
GAS ENVASADO	16 943	12 691	5 838	6 853	57	17	4 178
OTRO	9 421	4 249	342	3 907	3	4	5 165

VIVIENDAS PARTICULARES OCUPADAS . TOTAL-URBANO-RURAL

CUADRO 5 .- SERVICIO DE ALUMBRADO Y COMBUSTIBLE EMPLEADO PARA COCINAR.

SERVICIO DE ALUMBRADO Y COMBUSTIBLE EMPLEADO PARA COCINAR	TOTAL	TIPO DE VIVIENDA					
		C A S A			DEPARTA- TAMENTO	PIEZA DE INQUILI- NATO	RANCHO PRECARIA Y OTRO
		TOTAL	'A'	'B'			
SAN LUIS	50 911	43 221	29 592	13 629	1 116	446	6 128
SERVICIO DE ALUMBRADO							
ELECTRICIDAD DE RED PUBL	36 272	33 967	27 790	6 177	1 116	351	838
ELECTRICIDAD POR GENERACION PROPIA	774	730	544	186			44
NO TIENE ELECTRICIDAD	13 865	8 524	1 258	7 266		95	5 246
COMBUSTIBLE EMPLEADO PARA COCINAR							
GAS DE RED							
GAS ENVASADO	38 976	36 151	28 240	7 911	1 068	346	1 411
OTRO	11 935	7 070	1 352	5 718	48	100	4 717
URBANO	35 158	32 184	25 803	6 381	996	396	1 582
SERVICIO DE ALUMBRADO							
ELECTRICIDAD DE RED PUBL	32 212	30 279	25 543	4 736	996	310	627
ELECTRICIDAD POR GENERACION PROPIA	84	79	50	29			5
NO TIENE ELECTRICIDAD	2 862	1 826	210	1 616		86	950
COMBUSTIBLE EMPLEADO PARA COCINAR							
GAS DE RED							
GAS ENVASADO	32 573	30 463	25 239	5 224	954	305	851
OTRO	2 585	1 721	564	1 157	42	91	731
RURAL	15 753	11 037	3 789	7 248	120	50	4 546
SERVICIO DE ALUMBRADO							
ELECTRICIDAD DE RED PUBL	4 060	3 688	2 247	1 441	120	41	211
ELECTRICIDAD POR GENERACION PROPIA	690	651	494	157			39
NO TIENE ELECTRICIDAD	11 003	6 698	1 048	5 650		9	4 296
COMBUSTIBLE EMPLEADO PARA COCINAR							
GAS DE RED							
GAS ENVASADO	6 403	5 688	3 001	2 687	114	41	560
OTRO	9 350	5 349	788	4 561	6	9	3 986

VIVIENDAS PARTICULARES OCUPADAS . TOTAL-URBANO-RURAL

CUADRO 5 .- SERVICIO DE ALUMBRADO Y COMBUSTIBLE EMPLEADO PARA COCINAR.

SERVICIO DE ALUMBRADO Y COMBUSTIBLE EMPLEADO PARA COCINAR	TOTAL	TIPO DE VIVIENDA					
		C A S A			DEPARTA- TAMENTO	PIEZA DE INQUILI- NATO	RANCHO PRECARIA Y OTRO
		TOTAL	'A'	'B'			
SANTA CRUZ	26 449	22 349	15 871	6 478	1 179	532	2 389
SERVICIO DE ALUMBRADO							
ELECTRICIDAD DE RED PUBL	23 549	20 070	14 992	5 078	1 179	516	1 784
ELECTRICIDAD POR GENERACION PROPIA	784	757	571	186			27
NO TIENE ELECTRICIDAD	2 116	1 522	308	1 214		16	578
COMBUSTIBLE EMPLEADO PARA COCINAR							
GAS DE RED	17 875	16 307	12 511	3 796	1 049	456	63
GAS ENVASADO	3 545	2 233	1 597	636	76	30	1 206
OTRO	5 029	3 809	1 763	2 046	54	46	1 120
URBANO	22 451	18 879	13 892	4 987	1 148	532	1 892
SERVICIO DE ALUMBRADO							
ELECTRICIDAD DE RED PUBL	21 766	18 519	13 855	4 664	1 148	516	1 583
ELECTRICIDAD POR GENERACION PROPIA	19	13	8	5			6
NO TIENE ELECTRICIDAD	666	347	29	318		16	303
COMBUSTIBLE EMPLEADO PARA COCINAR							
GAS DE RED	17 513	15 969	12 210	3 759	1 045	456	43
GAS ENVASADO	2 926	1 682	1 186	496	55	30	1 159
OTRO	2 012	1 228	496	732	48	46	690
RURAL	3 998	3 470	1 979	1 491	31		497
SERVICIO DE ALUMBRADO							
ELECTRICIDAD DE RED PUBL	1 783	1 551	1 137	414	31		201
ELECTRICIDAD POR GENERACION PROPIA	765	744	563	181			21
NO TIENE ELECTRICIDAD	1 450	1 175	279	896			275
COMBUSTIBLE EMPLEADO PARA COCINAR							
GAS DE RED	362	338	301	37	4		20
GAS ENVASADO	619	551	411	140	21		47
OTRO	3 017	2 581	1 267	1 314	6		430

VIVIENDAS PARTICULARES OCUPADAS . TOTAL-URBANO-RURAL

CUADRO 5 .- SERVICIO DE ALUMBRADO Y COMBUSTIBLE EMPLEADO PARA COCINAR.

SERVICIO DE ALUMBRADO Y COMBUSTIBLE EMPLEADO PARA COCINAR	TOTAL	TIPO DE VIVIENDA					
		C A S A			DEPARTA- TAMENTO	PIEZA DE INQUILI- NATO	RANCHO PRECARIA Y OTRO
		TOTAL	'A'	'B'			
SANTA FE	663 778	516 103	419 496	96 607	78 761	2 380	66 534
SERVICIO DE ALUMBRADO							
ELECTRICIDAD DE RED PUBL	582 700	472 510	405 283	67 227	78 761	2 246	29 183
ELECTRICIDAD POR GENERACION PROPIA	9 239	8 509	6 237	2 272			730
NO TIENE ELECTRICIDAD	71 839	35 084	7 976	27 108		134	36 621
COMBUSTIBLE EMPLEADO PARA COCINAR							
GAS DE RED	83 141	38 284	37 580	704	44 277	402	178
GAS ENVASADO	527 126	454 607	374 286	80 321	33 604	1 652	37 263
OTRO	53 511	23 212	7 630	15 582	880	326	29 093
URBANO	552 115	425 400	365 000	60 400	78 523	2 235	45 957
SERVICIO DE ALUMBRADO							
ELECTRICIDAD DE RED PUBL	520 981	413 688	363 005	50 683	78 523	2 131	26 639
ELECTRICIDAD POR GENERACION PROPIA	2 167	1 700	1 052	648			467
NO TIENE ELECTRICIDAD	28 967	10 012	943	9 069		104	18 851
COMBUSTIBLE EMPLEADO PARA COCINAR							
GAS DE RED	82 413	37 584	37 099	485	44 277	402	150
GAS ENVASADO	443 663	377 376	323 396	53 980	33 373	1 551	31 363
OTRO	26 039	10 440	4 505	5 935	873	282	14 444
RURAL	111 663	90 703	54 496	36 207	238	145	20 577
SERVICIO DE ALUMBRADO							
ELECTRICIDAD DE RED PUBL	61 719	58 822	42 278	16 544	238	115	2 544
ELECTRICIDAD POR GENERACION PROPIA	7 072	6 809	5 185	1 624			263
NO TIENE ELECTRICIDAD	42 872	25 072	7 033	18 039		30	17 770
COMBUSTIBLE EMPLEADO PARA COCINAR							
GAS DE RED	728	700	481	219			28
GAS ENVASADO	83 463	77 231	50 890	26 341	231	101	5 900
OTRO	27 472	12 772	3 125	9 647	7	44	14 649

VIVIENDAS PARTICULARES OCUPADAS . TOTAL-URBANO-RURAL

CUADRO 5 .- SERVICIO DE ALUMBRADO Y COMBUSTIBLE EMPLEADO PARA COCINAR.

SERVICIO DE ALUMBRADO Y COMBUSTIBLE EMPLEADO PARA COCINAR	TOTAL	TIPO DE VIVIENDA					
		C A S A			DEPARTA- TAMENTO	PIEZA DE INQUILI- NATO	RANCHO PRECARIA Y OTRO
		TOTAL	'A'	'B'			
SANTIAGO DEL ESTERO							
	122 631	75 143	37 880	37 263	1 680	201	45 607
SERVICIO DE ALUMBRADO							
ELECTRICIDAD DE RED PUBL	56 365	52 528	36 485	16 043	1 680	176	1 981
ELECTRICIDAD POR GENERACION PROPIA	867	741	367	374			126
NO TIENE ELECTRICIDAD	65 399	21 874	1 028	20 846		25	43 500
COMBUSTIBLE EMPLEADO PARA COCINAR							
GAS DE RED	7 366	6 439	6 086	353	919	1	7
GAS ENVASADO	53 881	49 420	30 655	18 765	729	148	3 584
OTRO	61 384	19 284	1 139	18 145	32	52	42 016
URBANO							
	63 459	53 949	34 763	19 186	1 667	187	7 656
SERVICIO DE ALUMBRADO							
ELECTRICIDAD DE RED PUBL	50 708	47 377	34 324	13 053	1 667	164	1 500
ELECTRICIDAD POR GENERACION PROPIA	191	156	75	81			35
NO TIENE ELECTRICIDAD	12 560	6 416	364	6 052		23	6 121
COMBUSTIBLE EMPLEADO PARA COCINAR							
GAS DE RED	7 240	6 319	6 026	293	919		2
GAS ENVASADO	43 399	40 844	27 989	12 855	718	140	1 697
OTRO	12 820	6 786	748	6 038	30	47	5 957
RURAL							
	59 172	21 194	3 117	18 077	13	14	37 951
SERVICIO DE ALUMBRADO							
ELECTRICIDAD DE RED PUBL	5 657	5 151	2 161	2 990	13	12	481
ELECTRICIDAD POR GENERACION PROPIA	676	585	292	293			91
NO TIENE ELECTRICIDAD	52 839	15 458	664	14 794		2	37 379
COMBUSTIBLE EMPLEADO PARA COCINAR							
GAS DE RED	126	120	60	60		1	5
GAS ENVASADO	10 482	8 576	2 666	5 910	11	8	1 887
OTRO	48 564	12 498	391	12 107	2	5	36 059

VIVIENDAS PARTICULARES OCUPADAS . TOTAL-URBANO-RURAL

CUADRO 5 .- SERVICIO DE ALUMBRADO Y COMBUSTIBLE EMPLEADO PARA COCINAR.

SERVICIO DE ALUMBRADO Y COMBUSTIBLE EMPLEADO PARA COCINAR	TOTAL	TIPO DE VIVIENDA					
		C A S A			DEPARTA- TAMENTO	PIEZA DE INQUILI- NATO	RANCHO PRECARIA Y OTRO
		TOTAL	'A'	'B'			
TUCUMAN	198 289	149 168	83 993	65 175	9 852	1 182	38 087
SERVICIO DE ALUMBRADO							
ELECTRICIDAD DE RED PUBL	142 847	120 441	81 881	38 560	9 852	869	11 685
ELECTRICIDAD POR GENERACION PROPIA	967	785	375	410			182
NO TIENE ELECTRICIDAD	54 475	27 942	1 737	26 205		313	26 220
COMBUSTIBLE EMPLEADO PARA COCINAR							
GAS DE RED	18 535	13 582	12 842	740	4 838	15	100
GAS ENVASADO	130 728	111 097	68 588	42 509	4 933	635	14 063
OTRO	49 026	24 489	2 563	21 926	81	532	23 924
URBANO	141 521	111 820	77 659	34 161	9 833	861	19 007
SERVICIO DE ALUMBRADO							
ELECTRICIDAD DE RED PUBL	126 722	106 131	77 001	29 130	9 833	775	9 983
ELECTRICIDAD POR GENERACION PROPIA	416	339	186	153			77
NO TIENE ELECTRICIDAD	14 383	5 350	472	4 878		86	8 947
COMBUSTIBLE EMPLEADO PARA COCINAR							
GAS DE RED	18 229	13 301	12 753	548	4 838	15	75
GAS ENVASADO	107 412	91 170	63 182	27 988	4 917	555	10 770
OTRO	15 880	7 349	1 724	5 625	78	291	8 162
RURAL	56 768	37 348	6 334	31 014	19	321	19 080
SERVICIO DE ALUMBRADO							
ELECTRICIDAD DE RED PUBL	16 125	14 310	4 880	9 430	19	94	1 702
ELECTRICIDAD POR GENERACION PROPIA	551	446	189	257			105
NO TIENE ELECTRICIDAD	40 092	22 592	1 265	21 327		227	17 273
COMBUSTIBLE EMPLEADO PARA COCINAR							
GAS DE RED	306	281	89	192			25
GAS ENVASADO	23 316	19 927	5 406	14 521	16	80	3 293
OTRO	33 146	17 140	839	16 301	3	241	15 762

VIVIENDAS PARTICULARES OCUPADAS . TOTAL-URBANO-RURAL

CUADRO 5 .- SERVICIO DE ALUMBRADO Y COMBUSTIBLE EMPLEADO PARA COCINAR.

SERVICIO DE ALUMBRADO Y COMBUSTIBLE EMPLEADO PARA COCINAR	TOTAL	TIPO DE VIVIENDA					
		C A S A			DEPARTA- TAMENTO	PIEZA DE INQUILI- NATO	RANCHO PRECARIA Y OTRO
		TOTAL	'A'	'B'			
TIERRA DEL FUEGO							
	5 761	4 763	3 140	1 623	227	123	648
SERVICIO DE ALUMBRADO							
ELECTRICIDAD DE RED PUBL	5 147	4 334	2 933	1 401	227	119	467
ELECTRICIDAD POR GENERACION PROPIA	367	307	194	113			60
NO TIENE ELECTRICIDAD	247	122	13	109		4	121
COMBUSTIBLE EMPLEADO PARA COCINAR							
GAS DE RED	3 737	3 445	2 475	970	201	68	23
GAS ENVASADO	1 291	798	396	402	19	40	434
OTRO	733	520	269	251	7	15	191
URBANO							
	5 043	4 155	2 706	1 449	216	123	549
SERVICIO DE ALUMBRADO							
ELECTRICIDAD DE RED PUBL	4 882	4 087	2 702	1 385	216	119	460
ELECTRICIDAD POR GENERACION PROPIA	11	5	2	3			6
NO TIENE ELECTRICIDAD	150	63	2	61		4	83
COMBUSTIBLE EMPLEADO PARA COCINAR							
GAS DE RED	3 497	3 208	2 252	956	200	68	21
GAS ENVASADO	1 155	693	323	370	13	40	409
OTRO	391	254	131	123	3	15	119
RURAL							
	718	608	434	174	11		99
SERVICIO DE ALUMBRADO							
ELECTRICIDAD DE RED PUBL	265	247	231	16	11		7
ELECTRICIDAD POR GENERACION PROPIA	356	302	192	110			54
NO TIENE ELECTRICIDAD	97	59	11	48			38
COMBUSTIBLE EMPLEADO PARA COCINAR							
GAS DE RED	240	237	223	14	1		2
GAS ENVASADO	136	105	73	32	6		25
OTRO	342	266	138	128	4		72

VIVIENDAS PARTICULARES OCUPADAS . TOTAL-URBANO-RURAL

CUADRO 6 .- PROCEDENCIA Y SISTEMA DE ABASTECIMIENTO DEL AGUA.

PROCEDENCIA Y SISTEMA DE ABASTECIMIENTO DEL AGUA	TOTAL	TIPO DE VIVIENDA					
		C A S A			DEPARTAMENTO	PIEZA DE INQUILINATO	RANCHO PRECARIO Y OTRO
		TOTAL	'A'	'B'			
TOTAL DEL PAIS	7 103 853	4 932 339	3 788 673	1 143 666	1 266 351	64 363	840 800
PROCEDENCIA							
AGUA CORRIENTE DE RED	4 329 044	2 867 393	2 541 146	326 247	1 187 470	54 467	219 714
PERFORACION	1 667 992	1 398 255	1 017 547	380 708	60 453	3 548	205 736
POZO	562 354	391 146	157 684	233 462	9 343	2 131	159 734
OTRA PROCEDENCIA	544 463	275 545	72 296	203 249	9 085	4 217	255 616
SISTEMA DE ABASTECIMIENTO							
PROVISION POR CARERIA DENTRO DE LA VIVIENDA	5 177 464	3 843 386	3 788 673	54 713	1 249 544	44 655	39 879
PROVISION FUERA DE LA VIVIENDA							
CANILLA DENTRO DEL TERRENO	681 865	449 599		449 599	16 807	12 106	203 353
CANILLA FUERA DEL TERRENO	249 585	109 155		109 155		2 804	137 626
OTRO SISTEMA URBANO	994 939	530 199		530 199		4 798	459 942
	5 999 628	4 161 216	3 419 797	741 419	1 262 533	61 644	514 235
PROCEDENCIA							
AGUA CORRIENTE DE RED	4 185 891	2 744 732	2 462 688	282 044	1 186 214	53 601	201 344
PERFORACION	1 276 543	1 065 833	803 594	262 239	58 809	2 692	149 209
POZO	281 763	212 400	108 993	103 407	8 855	1 843	58 665
OTRA PROCEDENCIA	255 431	138 251	44 522	93 729	8 655	3 508	105 017
SISTEMA DE ABASTECIMIENTO							
PROVISION POR CARERIA DENTRO DE LA VIVIENDA	4 783 905	3 457 979	3 419 797	38 182	1 246 609	44 203	35 114
PROVISION FUERA DE LA VIVIENDA							
CANILLA DENTRO DEL TERRENO	568 307	365 598		365 598	15 924	11 470	175 315
CANILLA FUERA DEL TERRENO	209 172	86 534		86 534		2 202	120 436
OTRO SISTEMA RURAL	438 244	251 105		251 105		3 769	183 370
	1 104 225	771 123	368 876	402 247	3 818	2 719	326 565
PROCEDENCIA							
AGUA CORRIENTE DE RED	143 153	122 661	78 458	44 203	1 256	866	18 370
PERFORACION	391 449	332 422	213 953	118 469	1 644	856	56 527
POZO	280 591	178 746	48 691	130 055	488	288	101 069
OTRA PROCEDENCIA	289 032	137 294	27 774	109 520	430	709	150 599
SISTEMA DE ABASTECIMIENTO							
PROVISION POR CARERIA DENTRO DE LA VIVIENDA	393 559	385 407	368 876	16 531	2 935	452	4 765
PROVISION FUERA DE LA VIVIENDA							
CANILLA DENTRO DEL TERRENO	113 558	84 001		84 001	883	636	28 038
CANILLA FUERA DEL TERRENO	40 413	22 621		22 621		602	17 190
OTRO SISTEMA	556 695	279 094		279 094		1 029	276 572

VIVIENDAS PARTICULARES OCUPADAS . TOTAL-URBANO-RURAL

CUADRO 6 .- PROCEDENCIA Y SISTEMA DE ABASTECIMIENTO DEL AGUA.

PROCEDENCIA Y SISTEMA DE ABASTECIMIENTO DEL AGUA	TOTAL	TIPO DE VIVIENDA					
		C A S A			DEPARTAMENTO	PIEZA DE INQUILINATO	RANCHO PRECARIO Y OTRO
		TOTAL	'A'	'B'			
CAPITAL FEDERAL							
PROCEDENCIA	918 758	214 779	213 346	1 433	668 975	27 897	7 107
AGUA CORRIENTE DE RED PERFORACION	910 774	213 271	211 939	1 332	664 475	26 580	6 448
POZO	136	36	36		89		11
OTRA PROCEDENCIA	7 603	1 454	1 353	101	4 184	1 317	648
SISTEMA DE ABASTECIMIENTO							
PROVISION POR CATERIA DENTRO DE LA VIVIENDA	908 900	213 880	213 346	534	668 262	25 777	981
PROVISION FUERA DE LA VIVIENDA							
CANILLA DENTRO DEL TERRENO	4 491	463	463	713	1 378	1 937	
CANILLA FUERA DEL TERRENO	4 161	335	335		261	3 565	
OTRO SISTEMA	1 206	101	101		481	624	
URBANO							
PROCEDENCIA	7 441 584	1 948 528	1 947 742	941 308	349 816	9 839	478 271
AGUA CORRIENTE DE RED PERFORACION	7 439 076	1 937 320	1 936 534	89 792	324 138	7 051	70 912
POZO	246 508	168 413	168 208	34 838	7 378	488	20 359
OTRA PROCEDENCIA	62 000	42 795	42 000	26 678	7 300	600	87 000
SISTEMA DE ABASTECIMIENTO							
PROVISION POR CATERIA DENTRO DE LA VIVIENDA	7 439 076	1 937 320	1 936 534	9 109	379 448	6 877	20 943
PROVISION FUERA DE LA VIVIENDA							
CANILLA DENTRO DEL TERRENO	496 493	463	463	178 097	8 175	2 304	130 349
CANILLA FUERA DEL TERRENO	36 161	335	335	28 875	340	36 340	
OTRO SISTEMA	120 346	101	101	67 000	481	624	
TOTAL							
PROCEDENCIA	204 437	120 659	120 346	63 092	1 139	196	25 046
AGUA CORRIENTE DE RED PERFORACION	10 470	36 269	36 201	1 040	109	70	120
POZO	150 454	132 123	132 047	32 898	640	79	16 000
OTRA PROCEDENCIA	43 513	52 267	52 100	29 154	150	47	4 926
SISTEMA DE ABASTECIMIENTO							
PROVISION POR CATERIA DENTRO DE LA VIVIENDA	120 659	120 659	120 346	2 209	1 818	71	2 040
PROVISION FUERA DE LA VIVIENDA							
CANILLA DENTRO DEL TERRENO	47 361	463	463	18 105	121	31	6 900
CANILLA FUERA DEL TERRENO	3 407	335	335	2 844	340	36 340	
OTRO SISTEMA	74 891	27 657	27 542	42 143	481	18 170	

VIVIENDAS PARTICULARES OCUPADAS . TOTAL-URBANO-RURAL

CUADRO 6 .- PROCEDENCIA Y SISTEMA DE ABASTECIMIENTO DEL AGUA.

PROCEDENCIA Y SISTEMA DE ABASTECIMIENTO DEL AGUA	TOTAL	TIPO DE VIVIENDA					
		C A S A			DEPARTAMENTO	PIEZA DE INQUILINATO	RANCHO PRECARIO Y OTRO
		TOTAL	'A'	'B'			
BUENOS AIRES							
PROCEDENCIA	2 865 982	2 163 980	1 813 521	350 459	388 957	10 030	303 015
AGUA CORRIENTE DE RED	1 450 114	1 047 537	996 538	50 999	324 254	7 056	71 267
PERFORACION	1 142 233	941 696	713 954	227 742	54 573	1 883	144 081
POZO	176 047	131 220	86 465	44 755	7 528	472	36 827
OTRA PROCEDENCIA	97 588	43 527	16 564	26 963	2 602	619	50 840
SISTEMA DE ABASTECIMIENTO							
PROVISION POR CAGERIA DENTRO DE LA VIVIENDA	2 235 572	1 825 518	1 813 521	11 997	380 663	6 648	22 743
PROVISION FUERA DE LA VIVIENDA							
CANILLA DENTRO DEL TERRENO	316 924	189 282		189 282	8 294	2 215	117 133
CANILLA FUERA DEL TERRENO	89 673	31 715		31 715		351	57 607
OTRO SISTEMA	223 813	117 465		117 465		816	105 532
URBANO							
PROCEDENCIA	2 661 553	1 990 130	1 687 762	302 368	387 818	9 834	273 771
AGUA CORRIENTE DE RED	1 439 476	1 037 388	987 437	49 951	324 145	7 031	70 912
PERFORACION	992 181	809 463	614 314	195 149	53 725	1 794	127 199
POZO	146 961	108 413	73 598	34 815	7 398	438	30 712
OTRA PROCEDENCIA	82 935	34 866	12 413	22 453	2 550	571	44 948
SISTEMA DE ABASTECIMIENTO							
PROVISION POR CAGERIA DENTRO DE LA VIVIENDA	2 103 995	1 696 870	1 687 762	9 108	379 645	6 577	20 903
PROVISION FUERA DE LA VIVIENDA							
CANILLA DENTRO DEL TERRENO	295 623	175 097		175 097	8 173	2 184	110 169
CANILLA FUERA DEL TERRENO	84 266	28 575		28 575		346	55 345
OTRO SISTEMA	177 669	89 588		89 588		727	87 354
RURAL							
PROCEDENCIA	204 429	173 850	125 759	48 091	1 139	196	29 244
AGUA CORRIENTE DE RED	10 638	10 149	9 101	1 048	109	25	355
PERFORACION	150 052	132 233	99 640	32 593	848	89	16 882
POZO	29 086	22 807	12 867	9 940	130	34	6 115
OTRA PROCEDENCIA	14 653	8 661	4 151	4 510	52	48	5 892
SISTEMA DE ABASTECIMIENTO							
PROVISION POR CAGERIA DENTRO DE LA VIVIENDA	131 577	128 648	125 759	2 889	1 018	71	1 840
PROVISION FUERA DE LA VIVIENDA							
CANILLA DENTRO DEL TERRENO	21 301	14 185		14 185	121	31	6 964
CANILLA FUERA DEL TERRENO	5 407	3 140		3 140		5	2 262
OTRO SISTEMA	46 144	27 877		27 877		89	18 178

VIVIENDAS PARTICULARES OCUPADAS . TOTAL-URBANO-RURAL

CUADRO 6 .- PROCEDENCIA Y SISTEMA DE ABASTECIMIENTO DEL AGUA.

PROCEDENCIA Y SISTEMA DE ABASTECIMIENTO DEL AGUA	TOTAL	TIPO DE VIVIENDA					
		C A S A			DEPARTAMENTO	PIEZA DE INQUILINATO	RANCHO PRECARIO Y OTRO
		TOTAL	'A'	'B'			
PARTIDOS DEL GRAN BUENOS AIRES							
	1 755 277	1 258 758	1 054 746	204 012	272 239	7 061	217 219
PROCEDENCIA							
AGUA CORRIENTE DE RED	871 497	588 529	556 561	31 968	218 528	5 217	59 223
PERFORACION	726 096	578 276	441 716	136 560	45 663	1 240	100 917
POZO	94 645	67 156	48 174	18 982	6 350	295	20 844
OTRA PROCEDENCIA	63 039	24 797	8 295	16 502	1 698	309	36 235
SISTEMA DE ABASTECIMIENTO							
PROVISION POR CAJERIA DENTRO DE LA VIVIENDA	1 347 991	1 060 070	1 054 746	5 324	266 084	4 967	16 870
PROVISION FUERA DE LA VIVIENDA							
CANILLA DENTRO DEL TERRENO	229 277	130 650		130 650	6 155	1 431	91 041
CANILLA FUERA DEL TERRENO	68 189	20 533		20 533		261	47 395
OTRO SISTEMA	109 820	47 505		47 505		402	61 913
URBANO	1 742 575	1 250 530	1 050 124	200 406	272 141	7 061	212 843
PROCEDENCIA							
AGUA CORRIENTE DE RED	870 773	587 872	555 926	31 946	218 481	5 217	59 203
PERFORACION	718 978	573 525	439 170	134 355	45 623	1 240	98 590
POZO	93 630	66 585	47 887	18 698	6 350	295	20 400
OTRA PROCEDENCIA	59 194	22 548	7 141	15 407	1 687	309	34 650
SISTEMA DE ABASTECIMIENTO							
PROVISION POR CAJERIA DENTRO DE LA VIVIENDA	1 343 101	1 055 410	1 050 124	5 286	266 007	4 967	16 717
PROVISION FUERA DE LA VIVIENDA							
CANILLA DENTRO DEL TERRENO	225 994	129 038		129 038	6 134	1 431	89 391
CANILLA FUERA DEL TERRENO	67 642	20 268		20 268		261	47 113
OTRO SISTEMA	105 838	45 814		45 814		402	59 622
RURAL	12 702	8 228	4 622	3 606	98		4 376
PROCEDENCIA							
AGUA CORRIENTE DE RED	724	657	635	22	47		20
PERFORACION	7 118	4 751	2 546	2 205	40		2 327
POZO	1 015	571	287	284			444
OTRA PROCEDENCIA	3 845	2 249	1 154	1 095	11		1 585
SISTEMA DE ABASTECIMIENTO							
PROVISION POR CAJERIA DENTRO DE LA VIVIENDA	4 890	4 660	4 622	38	77		153
PROVISION FUERA DE LA VIVIENDA							
CANILLA DENTRO DEL TERRENO	3 283	1 612		1 612	21		1 650
CANILLA FUERA DEL TERRENO	547	265		265			282
OTRO SISTEMA	3 982	1 691		1 691			2 291

VIVIENDAS PARTICULARES OCUPADAS . TOTAL-URBANO-RURAL

CUADRO 6 .- PROCEDENCIA Y SISTEMA DE ABASTECIMIENTO DEL AGUA.

PROCEDENCIA Y SISTEMA DE ABASTECIMIENTO DEL AGUA	TOTAL	TIPO DE VIVIENDA					
		C A S A			DEPARTAMENTO	PIEZA DE INQUILINATO	RANCHO PRECARIA Y OTRO
		TOTAL	'A'	'B'			
RESTO DE BUENOS AIRES							
	1 110 705	905 222	758 775	146 447	116 718	2 969	85 796
PROCEDENCIA							
AGUA CORRIENTE DE RED	578 617	459 008	439 977	19 031	105 726	1 839	12 044
PERFORACION	416 137	363 420	272 238	91 182	8 910	643	43 164
POZO	81 402	64 064	38 291	25 773	1 178	177	15 983
OTRA PROCEDENCIA	34 549	18 730	8 269	10 461	904	310	14 605
SISTEMA DE ABASTECIMIENTO							
PROVISION POR CAJERIA DENTRO DE LA VIVIENDA	887 581	765 448	758 775	6 673	114 579	1 681	5 873
PROVISION FUERA DE LA VIVIENDA							
CANILLA DENTRO DEL TERRENO	87 647	58 632		58 632	2 139	784	26 092
CANILLA FUERA DEL TERRENO	21 484	11 182		11 182		90	10 212
OTRO SISTEMA	113 993	69 960		69 960		414	43 619
URBANO	918 978	739 600	637 638	101 962	115 677	2 773	60 928
PROCEDENCIA							
AGUA CORRIENTE DE RED	568 703	449 516	431 511	18 005	105 664	1 814	11 709
PERFORACION	273 203	235 938	175 144	60 794	8 102	554	28 609
POZO	53 331	41 828	25 711	16 117	1 048	143	10 312
OTRA PROCEDENCIA	23 741	12 318	5 272	7 046	863	262	10 298
SISTEMA DE ABASTECIMIENTO							
PROVISION POR CAJERIA DENTRO DE LA VIVIENDA	760 894	641 460	637 638	3 822	113 638	1 610	4 186
PROVISION FUERA DE LA VIVIENDA							
CANILLA DENTRO DEL TERRENO	69 629	46 059		46 059	2 039	753	20 778
CANILLA FUERA DEL TERRENO	16 624	8 307		8 307		85	8 232
OTRO SISTEMA	71 831	43 774		43 774		325	27 732
RURAL	191 727	165 622	121 137	44 485	1 041	196	24 868
PROCEDENCIA							
AGUA CORRIENTE DE RED	9 914	9 492	8 466	1 026	62	25	335
PERFORACION	142 934	127 482	97 094	30 388	808	89	14 555
POZO	28 071	22 236	12 580	9 656	130	34	5 671
OTRA PROCEDENCIA	10 808	6 412	2 997	3 415	41	48	4 307
SISTEMA DE ABASTECIMIENTO							
PROVISION POR CAJERIA DENTRO DE LA VIVIENDA	126 687	123 988	121 137	2 851	941	71	1 687
PROVISION FUERA DE LA VIVIENDA							
CANILLA DENTRO DEL TERRENO	18 018	12 573		12 573	100	31	5 314
CANILLA FUERA DEL TERRENO	4 860	2 875		2 875		5	1 980
OTRO SISTEMA	42 162	26 186		26 186		89	15 887

VIVIENDAS PARTICULARES OCUPADAS . TOTAL-URBANO-RURAL

CUADRO 6 .- PROCEDENCIA Y SISTEMA DE ABASTECIMIENTO DEL AGUA.

PROCEDENCIA Y SISTEMA DE ABASTECIMIENTO DEL AGUA	TOTAL	TIPO DE VIVIENDA					
		C A S A			DEPARTAMENTO	PIEZA DE INQUILINATO	RANCHO PRECARIO Y OTRO
		TOTAL	'A'	'B'			
CATAMARCA							
PROCEDENCIA	42 868	27 552	17 970	9 582	417	137	14 762
AGUA CORRIENTE DE RED	27 175	21 919	16 538	5 381	355	101	4 800
PERFORACION	1 931	645	332	313	3	5	1 278
POZO	2 268	713	115	598			1 555
OTRA PROCEDENCIA	11 494	4 275	985	3 290	59	31	7 129
SISTEMA DE ABASTECIMIENTO							
PROVISION POR CAJERIA DENTRO DE LA VIVIENDA	20 357	19 384	17 970	1 414	405	85	483
PROVISION FUERA DE LA VIVIENDA							
CANILLA DENTRO DEL TERRENO	6 648	3 199		3 199	12	25	3 412
CANILLA FUERA DEL TERRENO	2 914	1 068		1 068		1	1 845
OTRO SISTEMA	12 949	3 901		3 901		26	9 022
URBANO							
PROCEDENCIA	23 634	19 475	14 661	4 814	386	127	3 646
AGUA CORRIENTE DE RED	19 983	17 228	13 915	3 313	329	96	2 330
PERFORACION	89	54	34	20			35
POZO	413	207	33	174			206
OTRA PROCEDENCIA	3 149	1 986	679	1 307	57	31	1 075
SISTEMA DE ABASTECIMIENTO							
PROVISION POR CAJERIA DENTRO DE LA VIVIENDA	16 391	15 646	14 661	985	375	82	288
PROVISION FUERA DE LA VIVIENDA							
CANILLA DENTRO DEL TERRENO	2 955	1 620		1 620	11	18	1 306
CANILLA FUERA DEL TERRENO	1 433	720		720		1	712
OTRO SISTEMA	2 855	1 489		1 489		26	1 340
RURAL							
PROCEDENCIA	19 234	8 077	3 309	4 768	31	10	11 116
AGUA CORRIENTE DE RED	7 192	4 691	2 623	2 068	26	5	2 470
PERFORACION	1 842	591	298	293	3	5	1 243
POZO	1 855	506	82	424			1 349
OTRA PROCEDENCIA	8 345	2 289	306	1 983	2		6 054
SISTEMA DE ABASTECIMIENTO							
PROVISION POR CAJERIA DENTRO DE LA VIVIENDA	3 966	3 738	3 309	429	30	3	195
PROVISION FUERA DE LA VIVIENDA							
CANILLA DENTRO DEL TERRENO	3 693	1 579		1 579	1	7	2 106
CANILLA FUERA DEL TERRENO	1 481	348		348			1 133
OTRO SISTEMA	10 094	2 412		2 412			7 682

VIVIENDAS PARTICULARES OCUPADAS . TOTAL-URBANO-RURAL

CUADRO 6 .- PROCEDENCIA Y SISTEMA DE ABASTECIMIENTO DEL AGUA.

PROCEDENCIA Y SISTEMA DE ABASTECIMIENTO DEL AGUA	TOTAL	TIPO DE VIVIENDA					
		C A S A			DEPARTAMENTO	PIEZA DE INQUILINATO	RANCHO PRECARIO Y OTRO
		TOTAL	'A'	'B'			
CORDOBA							
PROCEDENCIA	610 111	517 287	409 430	107 857	47 892	2 995	41 937
AGUA CORRIENTE DE RED	399 152	337 064	300 650	36 414	44 896	2 656	14 536
PERFORACION	104 201	97 288	70 149	27 139	1 546	132	5 235
POZO	61 455	51 967	26 241	25 726	872	84	8 532
OTRA PROCEDENCIA	45 303	30 968	12 390	18 578	578	123	13 634
SISTEMA DE ABASTECIMIENTO							
PROVISION POR CAERIA DENTRO DE LA VIVIENDA	465 358	416 099	409 430	6 669	46 065	1 994	1 200
PROVISION FUERA DE LA VIVIENDA							
CANILLA DENTRO DEL TERRENO	52 210	40 381		40 381	1 827	714	9 288
CANILLA FUERA DEL TERRENO	17 041	9 637		9 637		100	7 304
OTRO SISTEMA	75 502	51 170		51 170		187	24 145
URBANO							
PROCEDENCIA	493 830	419 885	357 803	62 082	47 213	2 961	23 771
AGUA CORRIENTE DE RED	374 958	314 997	285 005	29 992	44 648	2 650	12 663
PERFORACION	67 225	63 000	48 964	14 036	1 379	132	2 714
POZO	28 245	24 924	15 554	9 370	683	81	2 557
OTRA PROCEDENCIA	23 402	16 964	8 280	8 684	503	98	5 837
SISTEMA DE ABASTECIMIENTO							
PROVISION POR CAERIA DENTRO DE LA VIVIENDA	410 136	361 629	357 803	3 826	45 535	1 994	978
PROVISION FUERA DE LA VIVIENDA							
CANILLA DENTRO DEL TERRENO	39 207	29 369		29 369	1 678	708	7 452
CANILLA FUERA DEL TERRENO	12 788	6 602		6 602		100	6 086
OTRO SISTEMA	31 699	22 285		22 285		159	9 255
RURAL							
PROCEDENCIA	116 281	97 402	51 627	45 775	679	34	18 166
AGUA CORRIENTE DE RED	24 194	22 067	15 645	6 422	248	6	1 873
PERFORACION	36 976	34 288	21 185	13 103	167		2 521
POZO	33 210	27 043	10 687	16 356	189	3	5 975
OTRA PROCEDENCIA	21 901	14 004	4 110	9 894	75	25	7 797
SISTEMA DE ABASTECIMIENTO							
PROVISION POR CAERIA DENTRO DE LA VIVIENDA	55 222	54 470	51 627	2 843	530		222
PROVISION FUERA DE LA VIVIENDA							
CANILLA DENTRO DEL TERRENO	13 003	11 012		11 012	149	6	1 836
CANILLA FUERA DEL TERRENO	4 253	3 035		3 035			1 218
OTRO SISTEMA	43 803	28 885		28 885		28	14 890

VIVIENDAS PARTICULARES OCUPADAS . TOTAL-URBANO-RURAL

CUADRO 6 .- PROCEDENCIA Y SISTEMA DE ABASTECIMIENTO DEL AGUA.

PROCEDENCIA Y SISTEMA DE ABASTECIMIENTO DEL AGUA	TOTAL	TIPO DE VIVIENDA					
		C A S A			DEPARTAMENTO	PIEZA DE INQUILINATO	RANCHO PRECARIA Y OTRO
		TOTAL	'A'	'B'			
CORRIENTES	140 198	90 286	46 106	44 180	3 000	1 209	45 703
PROCEDENCIA							
AGUA CORRIENTE DE RED	66 236	54 266	39 028	15 238	2 937	882	8 151
PERFORACION	13 029	9 498	4 495	5 003	19	12	3 500
POZO	35 762	18 261	1 572	16 689	13	176	17 312
OTRA PROCEDENCIA	25 171	8 261	1 011	7 250	31	139	16 740
SISTEMA DE ABASTECIMIENTO							
PROVISION POR CAGERIA DENTRO DE LA VIVIENDA	51 777	47 892	46 106	1 786	2 947	367	571
PROVISION FUERA DE LA VIVIENDA							
CANILLA DENTRO DEL TERRENO	13 551	10 313		10 313	53	447	2 738
CANILLA FUERA DEL TERRENO	10 765	4 959		4 959		79	5 727
OTRO SISTEMA	64 105	27 122		27 122		316	36 667
URBANO	91 671	69 060	40 866	28 194	2 989	1 180	18 442
PROCEDENCIA							
AGUA CORRIENTE DE RED	62 020	51 012	37 623	13 389	2 935	869	7 204
PERFORACION	5 120	3 768	1 649	2 119	14	12	1 326
POZO	13 176	8 690	807	7 883	9	174	4 303
OTRA PROCEDENCIA	11 355	5 590	787	4 803	31	125	5 609
SISTEMA DE ABASTECIMIENTO							
PROVISION POR CAGERIA DENTRO DE LA VIVIENDA	46 040	42 319	40 866	1 453	2 939	357	425
PROVISION FUERA DE LA VIVIENDA							
CANILLA DENTRO DEL TERRENO	10 342	7 953		7 953	50	442	1 897
CANILLA FUERA DEL TERRENO	9 738	4 461		4 461		79	5 198
OTRO SISTEMA	25 551	14 327		14 327		302	10 922
RURAL	48 527	21 226	5 240	15 986	11	29	27 261
PROCEDENCIA							
AGUA CORRIENTE DE RED	4 216	3 254	1 405	1 849	2	13	947
PERFORACION	7 909	5 730	2 846	2 884	5		2 174
POZO	22 586	9 571	765	8 806	4	2	13 009
OTRA PROCEDENCIA	13 816	2 671	224	2 447		14	11 131
SISTEMA DE ABASTECIMIENTO							
PROVISION POR CAGERIA DENTRO DE LA VIVIENDA	5 737	5 573	5 240	333	8	10	146
PROVISION FUERA DE LA VIVIENDA							
CANILLA DENTRO DEL TERRENO	3 209	2 360		2 360	3	5	841
CANILLA FUERA DEL TERRENO	1 027	498		498			529
OTRO SISTEMA	38 554	12 795		12 795		14	25 745

VIVIENDAS PARTICULARES OCUPADAS . TOTAL-URBANO-RURAL

CUADRO 6 .- PROCEDENCIA Y SISTEMA DE ABASTECIMIENTO DEL AGUA.

PROCEDENCIA Y SISTEMA DE ABASTECIMIENTO DEL AGUA	TOTAL	TIPO DE VIVIENDA					
		C A S A			DEPARTAMENTO	PIEZA DE INQUILINATO	RANCHO PRECARIA Y OTRO
		TOTAL	'A'	'B'			
CHACO							
	150 616	98 791	41 555	57 236	2 130	1 048	48 647
PROCEDENCIA							
AGUA CORRIENTE DE RED	51 039	42 516	28 784	13 732	2 017	740	5 766
PERFORACION	8 036	5 340	1 851	3 489	7	22	2 667
POZO	43 285	23 204	3 364	19 840	39	125	19 917
OTRA PROCEDENCIA	48 256	27 731	7 556	20 175	67	161	20 297
SISTEMA DE ABASTECIMIENTO							
PROVISION POR CAGERIA DENTRO DE LA VIVIENDA	45 773	43 007	41 555	1 452	2 072	539	155
PROVISION FUERA DE LA VIVIENDA							
CANILLA DENTRO DEL TERRENO	12 391	10 057		10 057	58	230	2 046
CANILLA FUERA DEL TERRENO	8 435	4 105		4 105		30	4 300
OTRO SISTEMA	84 017	41 622		41 622		249	42 146
URBANO							
	94 968	74 938	38 406	36 532	2 122	1 014	16 894
PROCEDENCIA							
AGUA CORRIENTE DE RED	48 995	40 883	28 140	12 743	2 017	724	5 371
PERFORACION	3 629	2 962	1 260	1 702	6	20	641
POZO	13 621	10 464	2 660	7 804	34	118	3 005
OTRA PROCEDENCIA	28 723	20 629	6 346	14 283	65	152	7 877
SISTEMA DE ABASTECIMIENTO							
PROVISION POR CAGERIA DENTRO DE LA VIVIENDA	42 311	39 579	38 406	1 173	2 067	538	127
PROVISION FUERA DE LA VIVIENDA							
CANILLA DENTRO DEL TERRENO	10 846	8 878		8 878	55	229	1 684
CANILLA FUERA DEL TERRENO	7 517	3 612		3 612		15	3 890
OTRO SISTEMA	34 294	22 869		22 869		232	11 193
RURAL							
	55 648	23 853	3 149	20 704	8	34	31 753
PROCEDENCIA							
AGUA CORRIENTE DE RED	2 044	1 633	644	989		16	395
PERFORACION	4 407	2 378	591	1 787	1	2	2 026
POZO	29 664	12 740	704	12 036	5	7	16 912
OTRA PROCEDENCIA	19 533	7 102	1 210	5 892	2	9	12 420
SISTEMA DE ABASTECIMIENTO							
PROVISION POR CAGERIA DENTRO DE LA VIVIENDA	3 462	3 428	3 149	279	5	1	28
PROVISION FUERA DE LA VIVIENDA							
CANILLA DENTRO DEL TERRENO	1 545	1 179		1 179	3	1	362
CANILLA FUERA DEL TERRENO	918	493		493		15	410
OTRO SISTEMA	49 723	18 753		18 753		17	30 953

VIVIENDAS PARTICULARES OCUPADAS . TOTAL-URBANO-RURAL

CUADRO 6 .- PROCEDENCIA Y SISTEMA DE ABASTECIMIENTO DEL AGUA.

PROCEDENCIA Y SISTEMA DE ABASTECIMIENTO DEL AGUA	TOTAL	TIPO DE VIVIENDA					
		C A S A			DEPARTAMENTO	PIEZA DE INQUILINATO	RANCHO PRECARIA Y OTRO
		TOTAL	'A'	'B'			
CHUBUT							
	62 710	46 103	33 474	12 629	5 553	1 609	9 445
PROCEDENCIA							
AGUA CORRIENTE DE RED	50 465	38 639	30 783	7 856	5 487	1 471	4 868
PERFORACION	2 159	1 761	1 104	657	9	20	369
POZO	4 503	2 687	632	2 055	9	30	1 777
OTRA PROCEDENCIA	5 583	3 016	955	2 061	48	88	2 431
SISTEMA DE ABASTECIMIENTO							
PROVISION POR CAERIA DENTRO DE LA VIVIENDA	40 770	34 405	33 474	931	5 237	676	452
PROVISION FUERA DE LA VIVIENDA							
CANILLA DENTRO DEL TERRENO	9 774	6 063		6 063	316	700	2 695
CANILLA FUERA DEL TERRENO	3 896	1 654		1 654		144	2 098
OTRO SISTEMA	8 270	3 981		3 981		89	4 200
URBANO							
	50 539	37 494	29 142	8 352	5 480	1 508	6 057
PROCEDENCIA							
AGUA CORRIENTE DE RED	46 873	35 495	28 357	7 138	5 423	1 404	4 551
PERFORACION	747	635	396	239	5	16	91
POZO	750	389	73	316	9	19	333
OTRA PROCEDENCIA	2 169	975	316	659	43	69	1 082
SISTEMA DE ABASTECIMIENTO							
PROVISION POR CAERIA DENTRO DE LA VIVIENDA	36 166	29 916	29 142	774	5 208	661	381
PROVISION FUERA DE LA VIVIENDA							
CANILLA DENTRO DEL TERRENO	8 406	5 114		5 114	272	645	2 375
CANILLA FUERA DEL TERRENO	3 566	1 485		1 485		137	1 944
OTRO SISTEMA	2 401	979		979		65	1 357
RURAL							
	12 171	8 609	4 332	4 277	73	101	3 388
PROCEDENCIA							
AGUA CORRIENTE DE RED	3 592	3 144	2 426	718	64	67	317
PERFORACION	1 412	1 126	708	418	4	4	278
POZO	3 753	2 298	559	1 739		11	1 444
OTRA PROCEDENCIA	3 414	2 041	639	1 402	5	19	1 349
SISTEMA DE ABASTECIMIENTO							
PROVISION POR CAERIA DENTRO DE LA VIVIENDA	4 604	4 489	4 332	157	29	15	71
PROVISION FUERA DE LA VIVIENDA							
CANILLA DENTRO DEL TERRENO	1 368	949		949	44	55	320
CANILLA FUERA DEL TERRENO	330	169		169		7	154
OTRO SISTEMA	5 869	3 002		3 002		24	2 843

VIVIENDAS PARTICULARES OCUPADAS . TOTAL-URBANO-RURAL

CUADRO 6 .- PROCEDENCIA Y SISTEMA DE ABASTECIMIENTO DEL AGUA.

PROCEDENCIA Y SISTEMA DE ABASTECIMIENTO DEL AGUA	TOTAL	TIPO DE VIVIENDA					
		C A S A			DEPARTAMENTO	PIEZA DE INQUILINATO	RANCHO PRECARIO Y OTRO
		TOTAL	'A'	'B'			
ENTRE RIOS							
	219 880	178 406	122 432	55 974	5 667	268	35 539
PROCEDENCIA							
AGUA CORRIENTE DE RED	133 938	117 369	98 283	19 086	5 560	252	10 757
PERFORACION	35 385	28 542	15 357	13 185	21	8	6 814
POZO	31 331	23 434	6 872	16 562	4		7 893
OTRA PROCEDENCIA	19 226	9 061	1 920	7 141	82	8	10 075
SISTEMA DE ABASTECIMIENTO							
PROVISION POR CASERIA DENTRO DE LA VIVIENDA	131 915	125 283	122 432	2 851	5 572	197	863
PROVISION FUERA DE LA VIVIENDA							
CANILLA DENTRO DEL TERRENO	24 667	18 252		18 252	95	51	6 269
CANILLA FUERA DEL TERRENO	15 433	7 823		7 823		7	7 603
OTRO SISTEMA	47 865	27 048		27 048		13	20 804
URBANO							
	152 687	129 760	99 771	29 989	5 633	262	17 032
PROCEDENCIA							
AGUA CORRIENTE DE RED	125 425	110 009	93 287	16 722	5 550	252	9 614
PERFORACION	7 789	6 685	3 333	3 352	2	2	1 100
POZO	9 739	7 553	2 013	5 540			2 186
OTRA PROCEDENCIA	9 734	5 513	1 138	4 375	81	8	4 132
SISTEMA DE ABASTECIMIENTO							
PROVISION POR CASERIA DENTRO DE LA VIVIENDA	107 388	101 128	99 771	1 357	5 546	194	520
PROVISION FUERA DE LA VIVIENDA							
CANILLA DENTRO DEL TERRENO	15 009	11 241		11 241	87	50	3 631
CANILLA FUERA DEL TERRENO	12 256	6 098		6 098		5	6 153
OTRO SISTEMA	18 034	11 293		11 293		13	6 728
RURAL							
	67 193	48 646	22 661	25 985	34	6	18 507
PROCEDENCIA							
AGUA CORRIENTE DE RED	8 513	7 360	4 996	2 364	10		1 143
PERFORACION	27 596	21 857	12 024	9 833	19	6	5 714
POZO	21 592	15 881	4 859	11 022	4		5 707
OTRA PROCEDENCIA	9 492	3 548	782	2 766	1		5 943
SISTEMA DE ABASTECIMIENTO							
PROVISION POR CASERIA DENTRO DE LA VIVIENDA	24 527	24 155	22 661	1 494	26	3	343
PROVISION FUERA DE LA VIVIENDA							
CANILLA DENTRO DEL TERRENO	9 658	7 011		7 011	8	1	2 638
CANILLA FUERA DEL TERRENO	3 177	1 725		1 725		2	1 450
OTRO SISTEMA	29 831	15 755		15 755			14 076

VIVIENDAS PARTICULARES OCUPADAS . TOTAL-URBANO-RURAL

CUADRO 6 .- PROCEDENCIA Y SISTEMA DE ABASTECIMIENTO DEL AGUA.

PROCEDENCIA Y SISTEMA DE ABASTECIMIENTO DEL AGUA	TOTAL	TIPO DE VIVIENDA					
		C A S A			DEPARTAMENTO	PIEZA DE INQUILINATO	RANCHO PRECARIA Y OTRO
		TOTAL	'A'	'B'			
FORMOSA							
	61 373	33 441	14 387	19 054	551	510	26 871
PROCEDENCIA							
AGUA CORRIENTE DE RED	23 042	18 618	11 404	7 214	501	289	3 634
PERFORACION	4 284	3 219	1 857	1 362	34	136	895
POZO	10 957	4 895	511	4 384	5	32	6 025
OTRA PROCEDENCIA	23 090	6 709	615	6 094	11	53	16 317
SISTEMA DE ABASTECIMIENTO							
PROVISION POR CAGERIA DENTRO DE LA VIVIENDA	15 914	15 057	14 387	670	530	175	152
PROVISION FUERA DE LA VIVIENDA							
CANILLA DENTRO DEL TERRENO	5 531	4 393		4 393	21	136	981
CANILLA FUERA DEL TERRENO	5 083	2 517		2 517		37	2 529
OTRO SISTEMA	34 845	11 474		11 474		162	23 209
URBANO							
	34 735	25 781	13 133	12 648	536	495	7 923
PROCEDENCIA							
AGUA CORRIENTE DE RED	21 414	17 425	10 926	6 499	499	274	3 216
PERFORACION	3 322	2 696	1 655	1 041	29	136	461
POZO	2 445	1 781	193	1 588		32	632
OTRA PROCEDENCIA	7 554	3 879	359	3 520	8	53	3 614
SISTEMA DE ABASTECIMIENTO							
PROVISION POR CAGERIA DENTRO DE LA VIVIENDA	14 537	13 721	13 133	588	517	174	125
PROVISION FUERA DE LA VIVIENDA							
CANILLA DENTRO DEL TERRENO	4 639	3 764		3 764	19	123	733
CANILLA FUERA DEL TERRENO	4 711	2 378		2 378		36	2 297
OTRO SISTEMA	10 848	5 918		5 918		162	4 768
RURAL							
	26 638	7 660	1 254	6 406	15	15	18 948
PROCEDENCIA							
AGUA CORRIENTE DE RED	1 628	1 193	478	715	2	15	418
PERFORACION	962	523	202	321	5		434
POZO	8 512	3 114	318	2 796	5		5 393
OTRA PROCEDENCIA	15 536	2 830	256	2 574	3		12 703
SISTEMA DE ABASTECIMIENTO							
PROVISION POR CAGERIA DENTRO DE LA VIVIENDA	1 377	1 336	1 254	82	13	1	27
PROVISION FUERA DE LA VIVIENDA							
CANILLA DENTRO DEL TERRENO	892	629		629	2	13	248
CANILLA FUERA DEL TERRENO	372	139		139		1	232
OTRO SISTEMA	23 997	5 556		5 556			18 441

VIVIENDAS PARTICULARES OCUPADAS . TOTAL-URBANO-RURAL

CUADRO 6 .- PROCEDENCIA Y SISTEMA DE ABASTECIMIENTO DEL AGUA.

PROCEDENCIA Y SISTEMA DE ABASTECIMIENTO DEL AGUA	TOTAL	TIPO DE VIVIENDA					
		C A S A			DEPARTAMENTO	PIEZA DE INQUILINATO	RANCHO PRECARIO Y OTRO
		TOTAL	'A'	'B'			
JUJUY							
PROCEDENCIA	86 266	58 463	35 394	23 069	2 244	2 598	22 961
AGUA CORRIENTE DE RED	61 061	47 394	32 894	14 500	2 122	2 269	9 276
PERFORACION	2 561	2 004	1 330	674	66	7	484
POZO	4 434	1 978	356	1 622	2	24	2 430
OTRA PROCEDENCIA	18 210	7 087	814	6 273	54	298	10 771
SISTEMA DE ABASTECIMIENTO							
PROVISION POR CASERIA DENTRO DE LA VIVIENDA	40 616	36 498	35 394	1 104	2 157	1 427	534
PROVISION FUERA DE LA VIVIENDA							
CANILLA DENTRO DEL TERRENO	14 272	9 609		9 609	87	828	3 748
CANILLA FUERA DEL TERRENO	10 457	4 840		4 840		139	5 478
OTRO SISTEMA	20 921	7 516		7 516		204	13 201
URBANO							
PROCEDENCIA	61 186	45 489	31 380	14 109	2 074	2 410	11 213
AGUA CORRIENTE DE RED	54 290	42 161	30 665	11 496	2 033	2 180	7 916
PERFORACION	194	129	29	100		5	60
POZO	1 403	1 124	234	890		21	258
OTRA PROCEDENCIA	5 299	2 075	452	1 623	41	204	2 979
SISTEMA DE ABASTECIMIENTO							
PROVISION POR CASERIA DENTRO DE LA VIVIENDA	36 145	32 293	31 380	913	2 013	1 377	462
PROVISION FUERA DE LA VIVIENDA							
CANILLA DENTRO DEL TERRENO	11 834	7 851		7 851	61	801	3 121
CANILLA FUERA DEL TERRENO	7 538	3 148		3 148		118	4 272
OTRO SISTEMA	5 669	2 197		2 197		114	3 358
RURAL							
PROCEDENCIA	25 080	12 974	4 014	8 960	170	188	11 748
AGUA CORRIENTE DE RED	6 771	5 233	2 229	3 004	89	89	1 360
PERFORACION	2 367	1 875	1 301	574	66	2	424
POZO	3 031	854	122	732	2	3	2 172
OTRA PROCEDENCIA	12 911	5 012	362	4 650	13	94	7 792
SISTEMA DE ABASTECIMIENTO							
PROVISION POR CASERIA DENTRO DE LA VIVIENDA	4 471	4 205	4 014	191	144	50	72
PROVISION FUERA DE LA VIVIENDA							
CANILLA DENTRO DEL TERRENO	2 438	1 758		1 758	26	27	627
CANILLA FUERA DEL TERRENO	2 919	1 692		1 692		21	1 206
OTRO SISTEMA	15 252	5 319		5 319		90	9 843

VIVIENDAS PARTICULARES OCUPADAS . TOTAL-URBANO-RURAL

CUADRO 6 .- PROCEDENCIA Y SISTEMA DE ABASTECIMIENTO DEL AGUA.

PROCEDENCIA Y SISTEMA DE ABASTECIMIENTO DEL AGUA	TOTAL	TIPO DE VIVIENDA					
		C A S A			DEPARTAMENTO	PIEZA DE INQUILINATO	RANCHO PRECARIO Y OTRO
		TOTAL	'A'	'B'			
LA PAMPA							
PROCEDENCIA	56 705	52 055	40 949	11 106	826	236	3 588
AGUA CORRIENTE DE RED	20 517	19 469	17 378	2 091	568	71	409
PERFORACION	27 563	26 124	20 924	5 200	251	115	1 073
POZO	5 748	4 667	2 050	2 617	5	24	1 052
OTRA PROCEDENCIA	2 877	1 795	597	1 198	2	26	1 054
SISTEMA DE ABASTECIMIENTO							
PROVISION POR CAJERIA DENTRO DE LA VIVIENDA	42 854	41 807	40 949	858	797	101	149
PROVISION FUERA DE LA VIVIENDA							
CANILLA DENTRO DEL TERRENO	5 562	4 697		4 697	29	61	775
CANILLA FUERA DEL TERRENO	890	627		627		16	247
OTRO SISTEMA	7 399	4 924		4 924		58	2 417
URBANO							
PROCEDENCIA	36 429	34 014	28 742	5 272	807	195	1 413
AGUA CORRIENTE DE RED	15 168	14 391	13 210	1 181	554	53	170
PERFORACION	18 407	17 543	14 835	2 708	246	100	518
POZO	1 558	1 238	427	811	5	22	293
OTRA PROCEDENCIA	1 296	842	270	572	2	20	432
SISTEMA DE ABASTECIMIENTO							
PROVISION POR CAJERIA DENTRO DE LA VIVIENDA	29 961	29 043	28 742	301	780	93	45
PROVISION FUERA DE LA VIVIENDA							
CANILLA DENTRO DEL TERRENO	3 161	2 671		2 671	27	52	411
CANILLA FUERA DEL TERRENO	420	290		290		15	115
OTRO SISTEMA	2 887	2 010		2 010		35	842
RURAL							
PROCEDENCIA	20 276	18 041	12 207	5 834	19	41	2 175
AGUA CORRIENTE DE RED	5 349	5 078	4 168	910	14	18	239
PERFORACION	9 156	8 581	6 089	2 492	5	15	555
POZO	4 190	3 429	1 623	1 806		2	759
OTRA PROCEDENCIA	1 581	953	327	626		6	622
SISTEMA DE ABASTECIMIENTO							
PROVISION POR CAJERIA DENTRO DE LA VIVIENDA	12 893	12 764	12 207	557	17	8	104
PROVISION FUERA DE LA VIVIENDA							
CANILLA DENTRO DEL TERRENO	2 401	2 026		2 026	2	9	364
CANILLA FUERA DEL TERRENO	470	337		337		1	132
OTRO SISTEMA	4 512	2 914		2 914		23	1 575

VIVIENDAS PARTICULARES OCUPADAS . TOTAL-URBANO-RURAL

CUADRO 6 .- PROCEDENCIA Y SISTEMA DE ABASTECIMIENTO DEL AGUA.

PROCEDENCIA Y SISTEMA DE ABASTECIMIENTO DEL AGUA	TOTAL	TIPO DE VIVIENDA					
		C A S A			DEPARTAMENTO	PIEZA DE INQUILINATO	RANCHO PRECARIA Y OTRO
		TOTAL	'A'	'B'			
LA RIOJA	34 853	28 853	17 611	11 242	370	45	5 585
PROCEDENCIA							
AGUA CORRIENTE DE RED	25 878	23 810	16 786	7 024	365	42	1 661
PERFORACION	939	686	290	396		1	252
POZO	1 085	603	63	540			482
OTRA PROCEDENCIA	6 951	3 754	472	3 282	5	2	3 190
SISTEMA DE ABASTECIMIENTO							
PROVISION POR CAJERIA DENTRO DE LA VIVIENDA	19 622	19 032	17 611	1 421	361	24	205
PROVISION FUERA DE LA VIVIENDA							
CANILLA DENTRO DEL TERRENO	5 614	4 596		4 596	9	20	989
CANILLA FUERA DEL TERRENO	1 993	1 360		1 360			633
OTRO SISTEMA	7 624	3 865		3 865		1	3 758
URBANO	20 953	19 142	14 459	4 683	365	45	1 401
PROCEDENCIA							
AGUA CORRIENTE DE RED	19 728	18 246	14 175	4 071	360	42	1 080
PERFORACION	23	19	11	8		1	3
POZO	66	51	8	43			15
OTRA PROCEDENCIA	1 136	826	265	561	5	2	303
SISTEMA DE ABASTECIMIENTO							
PROVISION POR CAJERIA DENTRO DE LA VIVIENDA	15 618	15 133	14 459	674	356	24	105
PROVISION FUERA DE LA VIVIENDA							
CANILLA DENTRO DEL TERRENO	2 876	2 319		2 319	9	20	528
CANILLA FUERA DEL TERRENO	1 523	1 081		1 081			442
OTRO SISTEMA	936	609		609		1	326
RURAL	13 900	9 711	3 152	6 559	5		4 184
PROCEDENCIA							
AGUA CORRIENTE DE RED	6 150	5 564	2 611	2 953	5		581
PERFORACION	916	667	279	388			249
POZO	1 019	552	55	497			467
OTRA PROCEDENCIA	5 815	2 928	207	2 721			2 887
SISTEMA DE ABASTECIMIENTO							
PROVISION POR CAJERIA DENTRO DE LA VIVIENDA	4 004	3 899	3 152	747	5		100
PROVISION FUERA DE LA VIVIENDA							
CANILLA DENTRO DEL TERRENO	2 738	2 277		2 277			461
CANILLA FUERA DEL TERRENO	470	279		279			191
OTRO SISTEMA	6 688	3 256		3 256			3 432

VIVIENDAS PARTICULARES OCUPADAS . TOTAL-URBANO-RURAL

CUADRO 6 .- PROCEDENCIA Y SISTEMA DE ABASTECIMIENTO DEL AGUA.

PROCEDENCIA Y SISTEMA DE ABASTECIMIENTO DEL AGUA	TOTAL	TIPO DE VIVIENDA					
		C A S A			DEPARTAMENTO	PIEZA DE INQUILINATO	RANCHO PRECARIO Y OTRO
		TOTAL	'A'	'B'			
MENDOZA							
	274 527	224 393	178 029	46 364	27 924	2 017	20 193
PROCEDENCIA							
AGUA CORRIENTE DE RED	195 966	160 803	146 251	14 552	26 646	1 745	6 772
PERFORACION	26 905	23 895	15 985	7 910	603	86	2 321
POZO	17 337	14 765	7 102	7 663	223	28	2 321
OTRA PROCEDENCIA	34 319	24 930	8 691	16 239	452	158	8 779
SISTEMA DE ABASTECIMIENTO							
PROVISION POR CATERIA DENTRO DE LA VIVIENDA	208 361	180 089	178 029	2 060	25 361	987	1 924
PROVISION FUERA DE LA VIVIENDA							
CANILLA DENTRO DEL TERRENO	21 561	14 232		14 232	2 563	712	4 054
CANILLA FUERA DEL TERRENO	7 528	4 381		4 381		140	3 007
OTRO SISTEMA	37 077	25 691		25 691		178	11 208
URBANO							
	194 338	156 990	142 450	14 540	27 059	1 740	8 549
PROCEDENCIA							
AGUA CORRIENTE DE RED	179 905	146 299	135 356	10 943	26 282	1 584	5 740
PERFORACION	5 822	4 955	4 116	839	381	39	447
POZO	2 032	1 703	1 228	475	114	3	212
OTRA PROCEDENCIA	6 579	4 033	1 750	2 283	282	114	2 150
SISTEMA DE ABASTECIMIENTO							
PROVISION POR CATERIA DENTRO DE LA VIVIENDA	170 941	143 760	142 450	1 310	24 854	904	1 423
PROVISION FUERA DE LA VIVIENDA							
CANILLA DENTRO DEL TERRENO	13 974	8 360		8 360	2 205	615	2 794
CANILLA FUERA DEL TERRENO	4 407	2 248		2 248		96	2 063
OTRO SISTEMA	5 016	2 622		2 622		125	2 269
RURAL							
	80 189	67 403	35 579	31 824	865	277	11 644
PROCEDENCIA							
AGUA CORRIENTE DE RED	16 061	14 504	10 895	3 609	364	161	1 032
PERFORACION	21 083	18 940	11 869	7 071	222	47	1 874
POZO	15 305	13 062	5 874	7 188	109	25	2 109
OTRA PROCEDENCIA	27 740	20 897	6 941	13 956	170	44	6 629
SISTEMA DE ABASTECIMIENTO							
PROVISION POR CATERIA DENTRO DE LA VIVIENDA	37 420	36 329	35 579	750	507	83	501
PROVISION FUERA DE LA VIVIENDA							
CANILLA DENTRO DEL TERRENO	7 587	5 872		5 872	358	97	1 260
CANILLA FUERA DEL TERRENO	3 121	2 133		2 133		44	944
OTRO SISTEMA	32 061	23 069		23 069		53	8 939

VIVIENDAS PARTICULARES OCUPADAS . TOTAL-URBANO-RURAL

CUADRO 6 .- PROCEDENCIA Y SISTEMA DE ABASTECIMIENTO DEL AGUA.

PROCEDENCIA Y SISTEMA DE ABASTECIMIENTO DEL AGUA	TOTAL	TIPO DE VIVIENDA					
		C A S A			DEPARTAMENTO	PIEZA DE INQUILINATO	RANCHO PRECARIO Y OTRO
		TOTAL	'A'	'B'			
MISIONES							
	129 028	104 129	28 269	75 860	1 563	1 496	21 840
PROCEDENCIA							
AGUA CORRIENTE DE RED	29 819	26 291	18 045	8 246	1 360	731	1 437
PERFORACION	2 683	2 519	1 815	704	76	4	84
POZO	61 514	51 676	6 447	45 229	100	667	9 071
OTRA PROCEDENCIA	35 012	23 643	1 962	21 681	27	94	11 248
SISTEMA DE ABASTECIMIENTO							
PROVISION POR CAJERIA DENTRO DE LA VIVIENDA	32 501	30 412	28 269	2 143	1 477	430	182
PROVISION FUERA DE LA VIVIENDA							
CANILLA DENTRO DEL TERRENO	7 662	6 780		6 780	86	269	527
CANILLA FUERA DEL TERRENO	4 803	3 437		3 437		303	1 063
OTRO SISTEMA	84 062	63 500		63 500		494	20 068
URBANO							
	67 867	56 368	23 810	32 558	1 534	1 456	8 509
PROCEDENCIA							
AGUA CORRIENTE DE RED	28 331	24 846	17 419	7 427	1 360	730	1 395
PERFORACION	1 210	1 133	945	188	57		20
POZO	29 103	23 958	4 387	19 571	93	637	4 415
OTRA PROCEDENCIA	9 223	6 431	1 059	5 372	24	89	2 679
SISTEMA DE ABASTECIMIENTO							
PROVISION POR CAJERIA DENTRO DE LA VIVIENDA	27 067	25 037	23 810	1 227	1 450	425	155
PROVISION FUERA DE LA VIVIENDA							
CANILLA DENTRO DEL TERRENO	5 224	4 482		4 482	84	263	395
CANILLA FUERA DEL TERRENO	4 444	3 138		3 138		303	1 003
OTRO SISTEMA	31 132	23 711		23 711		465	6 956
RURAL							
	61 161	47 761	4 459	43 302	29	40	13 331
PROCEDENCIA							
AGUA CORRIENTE DE RED	1 488	1 445	626	819		1	42
PERFORACION	1 473	1 386	870	516	19	4	64
POZO	32 411	27 718	2 060	25 658	7	30	4 656
OTRA PROCEDENCIA	25 789	17 212	903	16 309	3	5	8 569
SISTEMA DE ABASTECIMIENTO							
PROVISION POR CAJERIA DENTRO DE LA VIVIENDA	5 434	5 375	4 459	916	27	5	27
PROVISION FUERA DE LA VIVIENDA							
CANILLA DENTRO DEL TERRENO	2 438	2 298		2 298	2	6	132
CANILLA FUERA DEL TERRENO	359	299		299			60
OTRO SISTEMA	52 930	39 789		39 789		29	13 112

VIVIENDAS PARTICULARES OCUPADAS . TOTAL-URBANO-RURAL

CUADRO 6 .- PROCEDENCIA Y SISTEMA DE ABASTECIMIENTO DEL AGUA.

PROCEDENCIA Y SISTEMA DE ABASTECIMIENTO DEL AGUA	TOTAL	TIPO DE VIVIENDA					
		C A S A			DEPARTAMENTO	PIEZA DE INQUILINATO	RANCHO PRECARIO Y OTRO
		TOTAL	'A'	'B'			
NEUQUEN							
	52 909	38 698	28 064	10 634	4 061	1 778	8 372
PROCEDENCIA							
AGUA CORRIENTE DE RED	39 645	31 716	25 145	6 571	3 906	1 548	2 475
PERFORACION	3 319	2 692	1 583	1 109	75	67	485
POZO	2 502	1 264	368	896	16	45	1 177
OTRA PROCEDENCIA	7 443	3 026	968	2 058	64	118	4 235
SISTEMA DE ABASTECIMIENTO							
PROVISION POR CASERIA DENTRO DE LA VIVIENDA	33 324	28 620	28 064	556	3 782	679	243
PROVISION FUERA DE LA VIVIENDA							
CANILLA DENTRO DEL TERRENO	9 218	5 904		5 904	279	887	2 148
CANILLA FUERA DEL TERRENO	1 675	935		935		85	655
OTRO SISTEMA	8 692	3 239		3 239		127	5 326
URBANO							
	40 808	32 037	24 186	7 851	3 944	1 630	3 197
PROCEDENCIA							
AGUA CORRIENTE DE RED	36 477	28 987	23 109	5 878	3 839	1 477	2 174
PERFORACION	1 393	1 121	529	592	45	38	189
POZO	672	455	125	330	9	28	180
OTRA PROCEDENCIA	2 266	1 474	423	1 051	51	87	654
SISTEMA DE ABASTECIMIENTO							
PROVISION POR CASERIA DENTRO DE LA VIVIENDA	29 108	24 651	24 186	465	3 685	597	175
PROVISION FUERA DE LA VIVIENDA							
CANILLA DENTRO DEL TERRENO	7 902	5 050		5 050	259	860	1 733
CANILLA FUERA DEL TERRENO	1 447	824		824		80	543
OTRO SISTEMA	2 351	1 512		1 512		93	746
RURAL							
	12 101	6 661	3 878	2 783	117	148	5 175
PROCEDENCIA							
AGUA CORRIENTE DE RED	3 168	2 729	2 036	693	67	71	301
PERFORACION	1 926	1 571	1 054	517	30	29	296
POZO	1 830	809	243	566	7	17	997
OTRA PROCEDENCIA	5 177	1 552	545	1 007	13	31	3 581
SISTEMA DE ABASTECIMIENTO							
PROVISION POR CASERIA DENTRO DE LA VIVIENDA	4 216	3 969	3 878	91	97	82	68
PROVISION FUERA DE LA VIVIENDA							
CANILLA DENTRO DEL TERRENO	1 316	854		854	20	27	415
CANILLA FUERA DEL TERRENO	228	111		111		5	112
OTRO SISTEMA	6 341	1 727		1 727		34	4 580

VIVIENDAS PARTICULARES OCUPADAS . TOTAL-URBANO-RURAL

CUADRO 6 .- PROCEDENCIA Y SISTEMA DE ABASTECIMIENTO DEL AGUA.

PROCEDENCIA Y SISTEMA DE ABASTECIMIENTO DEL AGUA	TOTAL	TIPO DE VIVIENDA					
		C A S A			DEPARTAMENTO	PIEZA DE INQUILINATO	RANCHO PRECARIO Y OTRO
		TOTAL	'A'	'B'			
RIO NEGRO							
	92 741	72 275	46 534	25 741	4 978	2 425	13 063
PROCEDENCIA							
AGUA CORRIENTE DE RED	59 768	49 203	37 715	11 488	4 774	1 989	3 802
PERFORACION	11 950	9 712	4 633	5 079	69	190	1 979
POZO	9 862	6 442	1 836	4 606	35	138	3 247
OTRA PROCEDENCIA	11 161	6 918	2 350	4 568	100	108	4 035
SISTEMA DE ABASTECIMIENTO							
PROVISION POR CASERIA DENTRO DE LA VIVIENDA	53 464	47 777	46 534	1 243	4 667	759	261
PROVISION FUERA DE LA VIVIENDA							
CANILLA DENTRO DEL TERRENO	14 079	10 182		10 182	311	1 205	2 381
CANILLA FUERA DEL TERRENO	5 157	2 674		2 674		168	2 315
OTRO SISTEMA	20 041	11 642		11 642		293	8 106
URBANO							
	66 044	52 656	37 867	14 789	4 895	2 189	6 304
PROCEDENCIA							
AGUA CORRIENTE DE RED	55 928	45 827	35 577	10 250	4 743	1 889	3 469
PERFORACION	2 588	2 056	782	1 274	40	114	378
POZO	3 165	2 031	667	1 364	29	98	1 007
OTRA PROCEDENCIA	4 363	2 742	841	1 901	83	88	1 450
SISTEMA DE ABASTECIMIENTO							
PROVISION POR CASERIA DENTRO DE LA VIVIENDA	44 393	38 877	37 867	1 010	4 600	726	190
PROVISION FUERA DE LA VIVIENDA							
CANILLA DENTRO DEL TERRENO	10 947	7 785		7 785	295	1 121	1 746
CANILLA FUERA DEL TERRENO	4 092	2 081		2 081		157	1 854
OTRO SISTEMA	6 612	3 913		3 913		185	2 514
RURAL							
	26 697	19 619	8 667	10 952	83	236	6 759
PROCEDENCIA							
AGUA CORRIENTE DE RED	3 840	3 376	2 138	1 238	31	100	333
PERFORACION	9 362	7 656	3 851	3 805	29	76	1 601
POZO	6 697	4 411	1 169	3 242	6	40	2 240
OTRA PROCEDENCIA	6 798	4 176	1 509	2 667	17	20	2 585
SISTEMA DE ABASTECIMIENTO							
PROVISION POR CASERIA DENTRO DE LA VIVIENDA	9 071	8 900	8 667	233	67	33	71
PROVISION FUERA DE LA VIVIENDA							
CANILLA DENTRO DEL TERRENO	3 132	2 397		2 397	16	84	635
CANILLA FUERA DEL TERRENO	1 065	593		593		11	461
OTRO SISTEMA	13 429	7 729		7 729		108	5 592

VIVIENDAS PARTICULARES OCUPADAS . TOTAL-URBANO-RURAL

CUADRO 6 .- PROCEDENCIA Y SISTEMA DE ABASTECIMIENTO DEL AGUA.

PROCEDENCIA Y SISTEMA DE ABASTECIMIENTO DEL AGUA	TOTAL	TIPO DE VIVIENDA					
		C A S A			DEPARTAMENTO	PIEZA DE INQUILINATO	RANCHO PRECARIO Y OTRO
		TOTAL	'A'	'B'			
SALTA	137 318	94 797	55 754	39 043	4 651	3 035	34 835
PROCEDENCIA							
AGUA CORRIENTE DE RED	97 064	77 943	53 555	24 388	4 584	2 205	12 332
PERFORACION	4 811	2 433	714	1 719	10	378	1 990
POZO	5 659	2 573	312	2 261	3	70	3 013
OTRA PROCEDENCIA	29 784	11 848	1 173	10 675	54	382	17 500
SISTEMA DE ABASTECIMIENTO							
PROVISION POR CAGERIA DENTRO DE LA VIVIENDA	64 538	57 886	55 754	2 132	4 565	1 135	952
PROVISION FUERA DE LA VIVIENDA							
CANILLA DENTRO DEL TERRENO	24 822	17 846		17 846	86	955	5 935
CANILLA FUERA DEL TERRENO	13 310	5 820		5 820		506	6 984
OTRO SISTEMA	34 648	13 245		13 245		439	20 964
URBANO	97 083	76 493	52 506	23 987	4 603	2 222	13 765
PROCEDENCIA							
AGUA CORRIENTE DE RED	88 708	71 956	51 511	20 445	4 558	2 067	10 127
PERFORACION	905	464	202	262			441
POZO	770	443	33	410	1	13	313
OTRA PROCEDENCIA	6 700	3 630	760	2 870	44	142	2 884
SISTEMA DE ABASTECIMIENTO							
PROVISION POR CAGERIA DENTRO DE LA VIVIENDA	60 877	54 372	52 506	1 866	4 533	1 110	862
PROVISION FUERA DE LA VIVIENDA							
CANILLA DENTRO DEL TERRENO	20 638	14 881		14 881	70	846	4 841
CANILLA FUERA DEL TERRENO	8 567	3 885		3 885		129	4 553
OTRO SISTEMA	7 001	3 355		3 355		137	3 509
RURAL	40 235	18 304	3 248	15 056	48	813	21 070
PROCEDENCIA							
AGUA CORRIENTE DE RED	8 356	5 987	2 044	3 943	26	138	2 205
PERFORACION	3 906	1 969	512	1 457	10	378	1 549
POZO	4 889	2 130	279	1 851	2	57	2 700
OTRA PROCEDENCIA	23 084	8 218	413	7 805	10	240	14 616
SISTEMA DE ABASTECIMIENTO							
PROVISION POR CAGERIA DENTRO DE LA VIVIENDA	3 661	3 514	3 248	266	32	25	90
PROVISION FUERA DE LA VIVIENDA							
CANILLA DENTRO DEL TERRENO	4 184	2 965		2 965	16	109	1 094
CANILLA FUERA DEL TERRENO	4 743	1 935		1 935		377	2 431
OTRO SISTEMA	27 647	9 890		9 890		302	17 455

VIVIENDAS PARTICULARES OCUPADAS . TOTAL-URBANO-RURAL

CUADRO 6 .- PROCEDENCIA Y SISTEMA DE ABASTECIMIENTO DEL AGUA.

PROCEDENCIA Y SISTEMA DE ABASTECIMIENTO DEL AGUA	TOTAL	TIPO DE VIVIENDA					
		C A S A			DEPARTAMENTO	PIEZA DE INQUILINATO	RANCHO PRECARIO Y OTRO
		TOTAL	'A'	'B'			
SAN JUAN							
	99 191	77 304	55 876	21 428	3 777	166	17 944
PROCEDENCIA							
AGUA CORRIENTE DE RED	72 293	61 145	51 147	9 998	3 691	157	7 300
PERFORACION	3 348	2 309	1 257	1 052	9		1 030
POZO	6 889	4 569	1 449	3 120	7	1	2 312
OTRA PROCEDENCIA	16 661	9 281	2 023	7 258	70	8	7 302
SISTEMA DE ABASTECIMIENTO							
PROVISION POR CASERIA DENTRO DE LA VIVIENDA	63 911	57 842	55 876	1 966	3 644	58	2 367
PROVISION FUERA DE LA VIVIENDA							
CANILLA DENTRO DEL TERRENO	10 387	6 781		6 781	133	71	3 402
CANILLA FUERA DEL TERRENO	4 702	2 249		2 249		28	2 425
OTRO SISTEMA	20 191	10 432		10 432		9	9 750
URBANO							
	72 798	60 338	49 684	10 654	3 717	145	8 598
PROCEDENCIA							
AGUA CORRIENTE DE RED	66 373	56 269	48 369	7 900	3 665	139	6 300
PERFORACION	338	253	144	109			85
POZO	1 068	812	272	540		1	255
OTRA PROCEDENCIA	5 019	3 004	899	2 105	52	5	1 958
SISTEMA DE ABASTECIMIENTO							
PROVISION POR CASERIA DENTRO DE LA VIVIENDA	56 909	51 292	49 684	1 608	3 598	49	1 970
PROVISION FUERA DE LA VIVIENDA							
CANILLA DENTRO DEL TERRENO	7 310	4 667		4 667	119	66	2 458
CANILLA FUERA DEL TERRENO	3 869	1 838		1 838		24	2 007
OTRO SISTEMA	4 710	2 541		2 541		6	2 163
RURAL							
	26 393	16 966	6 192	10 774	60	21	9 346
PROCEDENCIA							
AGUA CORRIENTE DE RED	5 920	4 876	2 778	2 098	26	18	1 000
PERFORACION	3 010	2 056	1 113	943	9		945
POZO	5 821	3 757	1 177	2 580	7		2 057
OTRA PROCEDENCIA	11 642	6 277	1 124	5 153	18	3	5 344
SISTEMA DE ABASTECIMIENTO							
PROVISION POR CASERIA DENTRO DE LA VIVIENDA	7 002	6 550	6 192	358	46	9	397
PROVISION FUERA DE LA VIVIENDA							
CANILLA DENTRO DEL TERRENO	3 077	2 114		2 114	14	5	944
CANILLA FUERA DEL TERRENO	833	411		411		4	418
OTRO SISTEMA	15 481	7 891		7 891		3	7 587

VIVIENDAS PARTICULARES OCUPADAS . TOTAL-URBANO-RURAL

CUADRO 6 .- PROCEDENCIA Y SISTEMA DE ABASTECIMIENTO DEL AGUA.

PROCEDENCIA Y SISTEMA DE ABASTECIMIENTO DEL AGUA	TOTAL	TIPO DE VIVIENDA					
		C A S A			DEPARTAMENTO	PIEZA DE INQUILINATO	RANCHO PRECARIO Y OTRO
		TOTAL	'A'	'B'			
SAN LUIS							
PROCEDENCIA	50 911	43 221	29 592	13 629	1 116	446	6 128
AGUA CORRIENTE DE RED	33 555	30 933	25 961	4 972	1 036	358	1 228
PERFORACION	5 498	4 736	2 198	2 538	40	29	693
POZO	3 836	2 529	476	2 053	9	10	1 288
OTRA PROCEDENCIA	8 022	5 023	957	4 066	31	49	2 919
SISTEMA DE ABASTECIMIENTO							
PROVISION POR CASERIA DENTRO DE LA VIVIENDA	31 733	30 380	29 592	788	1 009	189	155
PROVISION FUERA DE LA VIVIENDA							
CANILLA DENTRO DEL TERRENO	5 832	4 574		4 574	107	178	973
CANILLA FUERA DEL TERRENO	1 164	805		805		15	344
OTRO SISTEMA	12 182	7 462		7 462		64	4 656
URBANO							
PROCEDENCIA	35 158	32 184	25 803	6 381	996	396	1 582
AGUA CORRIENTE DE RED	30 293	28 199	24 371	3 828	940	317	837
PERFORACION	2 448	2 171	820	1 351	33	29	215
POZO	568	455	93	362	5	8	100
OTRA PROCEDENCIA	1 849	1 359	519	840	18	42	430
SISTEMA DE ABASTECIMIENTO							
PROVISION POR CASERIA DENTRO DE LA VIVIENDA	27 520	26 331	25 803	528	905	175	109
PROVISION FUERA DE LA VIVIENDA							
CANILLA DENTRO DEL TERRENO	4 056	3 215		3 215	91	156	594
CANILLA FUERA DEL TERRENO	655	450		450		12	193
OTRO SISTEMA	2 927	2 188		2 188		53	686
RURAL							
PROCEDENCIA	15 753	11 037	3 789	7 248	120	50	4 546
AGUA CORRIENTE DE RED	3 262	2 734	1 590	1 144	96	41	391
PERFORACION	3 050	2 565	1 378	1 187	7		478
POZO	3 268	2 074	383	1 691	4	2	1 188
OTRA PROCEDENCIA	6 173	3 664	438	3 226	13	7	2 489
SISTEMA DE ABASTECIMIENTO							
PROVISION POR CASERIA DENTRO DE LA VIVIENDA	4 213	4 049	3 789	260	104	14	46
PROVISION FUERA DE LA VIVIENDA							
CANILLA DENTRO DEL TERRENO	1 776	1 359		1 359	16	22	379
CANILLA FUERA DEL TERRENO	509	355		355		3	151
OTRO SISTEMA	9 255	5 274		5 274		11	3 970

VIVIENDAS PARTICULARES OCUPADAS . TOTAL-URBANO-RURAL

CUADRO 6 .- PROCEDENCIA Y SISTEMA DE ABASTECIMIENTO DEL AGUA.

PROCEDENCIA Y SISTEMA DE ABASTECIMIENTO DEL AGUA	TOTAL	TIPO DE VIVIENDA					
		C A S A			DEPARTAMENTO	PIEZA DE INQUILINATO	RANCHO PRECARIO Y OTRO
		TOTAL	'A'	'B'			
SANTA CRUZ							
PROCEDENCIA	26 449	22 349	15 871	6 478	1 179	532	2 389
AGUA CORRIENTE DE RED	21 936	18 722	14 334	4 388	1 122	463	1 629
PERFORACION	622	593	421	172	7		22
POZO	1 350	1 119	347	772	2	4	225
OTRA PROCEDENCIA	2 541	1 915	769	1 146	48	65	513
SISTEMA DE ABASTECIMIENTO							
PROVISION POR CAÑERIA DENTRO DE LA VIVIENDA	17 764	16 386	15 871	515	1 053	125	200
PROVISION FUERA DE LA VIVIENDA							
CANILLA DENTRO DEL TERRENO	5 226	3 785		3 785	126	310	1 005
CANILLA FUERA DEL TERRENO	1 081	541		541		32	508
OTRO SISTEMA	2 378	1 637		1 637		65	676
URBANO							
PROCEDENCIA	22 451	18 879	13 892	4 987	1 148	532	1 892
AGUA CORRIENTE DE RED	20 581	17 518	13 358	4 160	1 101	463	1 499
PERFORACION	57	54	37	17	1		2
POZO	264	218	55	163		4	42
OTRA PROCEDENCIA	1 549	1 089	442	647	46	65	349
SISTEMA DE ABASTECIMIENTO							
PROVISION POR CAÑERIA DENTRO DE LA VIVIENDA	15 638	14 321	13 892	429	1 024	125	168
PROVISION FUERA DE LA VIVIENDA							
CANILLA DENTRO DEL TERRENO	4 691	3 359		3 359	124	310	898
CANILLA FUERA DEL TERRENO	992	478		478		32	482
OTRO SISTEMA	1 130	721		721		65	344
RURAL							
PROCEDENCIA	3 998	3 470	1 979	1 491	31		497
AGUA CORRIENTE DE RED	1 355	1 204	976	228	21		130
PERFORACION	565	539	384	155	6		20
POZO	1 086	901	292	609	2		183
OTRA PROCEDENCIA	992	826	327	499	2		164
SISTEMA DE ABASTECIMIENTO							
PROVISION POR CAÑERIA DENTRO DE LA VIVIENDA	2 126	2 065	1 979	86	29		32
PROVISION FUERA DE LA VIVIENDA							
CANILLA DENTRO DEL TERRENO	535	426		426	2		107
CANILLA FUERA DEL TERRENO	89	63		63			26
OTRO SISTEMA	1 248	916		916			332

VIVIENDAS PARTICULARES OCUPADAS . TOTAL-URBANO-RURAL

CUADRO 6 .- PROCEDENCIA Y SISTEMA DE ABASTECIMIENTO DEL AGUA.

PROCEDENCIA Y SISTEMA DE ABASTECIMIENTO DEL AGUA	TOTAL	TIPO DE VIVIENDA					
		C A S A			DEPARTAMENTO	PIEZA DE INQUILINATO	RANCHO PRECARIO Y OTRO
		TOTAL	'A'	'B'			
SANTA FE							
	663 778	516 103	419 496	96 607	78 761	2 380	66 534
PROCEDENCIA							
AGUA CORRIENTE DE RED	374 275	273 158	256 020	17 138	75 481	1 796	23 840
PERFORACION	227 430	205 284	150 644	54 640	2 747	302	17 397
POZO	36 595	25 056	8 920	16 136	202	137	11 200
OTRA PROCEDENCIA	25 478	12 605	3 912	8 693	331	145	12 397
SISTEMA DE ABASTECIMIENTO							
PROVISION POR CAGERIA DENTRO DE LA VIVIENDA	509 380	426 526	419 496	7 030	77 387	1 699	3 768
PROVISION FUERA DE LA VIVIENDA							
CANILLA DENTRO DEL TERRENO	60 732	39 627		39 627	1 374	227	19 504
CANILLA FUERA DEL TERRENO	20 585	8 316		8 316		135	12 134
OTRO SISTEMA	73 081	41 634		41 634		319	31 128
URBANO							
	552 115	425 400	365 000	60 400	78 523	2 235	45 957
PROCEDENCIA							
AGUA CORRIENTE DE RED	368 124	267 564	251 606	15 958	75 437	1 796	23 327
PERFORACION	150 176	136 754	105 548	31 206	2 570	176	10 676
POZO	18 919	13 226	5 312	7 914	202	134	5 357
OTRA PROCEDENCIA	14 896	7 856	2 534	5 322	314	129	6 597
SISTEMA DE ABASTECIMIENTO							
PROVISION POR CAGERIA DENTRO DE LA VIVIENDA	451 593	369 143	365 000	4 143	77 214	1 676	3 560
PROVISION FUERA DE LA VIVIENDA							
CANILLA DENTRO DEL TERRENO	46 339	28 107		28 107	1 309	190	16 733
CANILLA FUERA DEL TERRENO	16 679	6 182		6 182		134	10 363
OTRO SISTEMA	37 504	21 968		21 968		235	15 301
RURAL							
	111 663	90 703	54 496	36 207	238	145	20 577
PROCEDENCIA							
AGUA CORRIENTE DE RED	6 151	5 594	4 414	1 180	44		513
PERFORACION	77 254	68 530	45 096	23 434	177	126	8 421
POZO	17 676	11 830	3 608	8 222		3	5 843
OTRA PROCEDENCIA	10 582	4 749	1 378	3 371	17	16	5 800
SISTEMA DE ABASTECIMIENTO							
PROVISION POR CAGERIA DENTRO DE LA VIVIENDA	57 787	57 383	54 496	2 887	173	23	208
PROVISION FUERA DE LA VIVIENDA							
CANILLA DENTRO DEL TERRENO	14 393	11 520		11 520	65	37	2 771
CANILLA FUERA DEL TERRENO	3 906	2 134		2 134		1	1 771
OTRO SISTEMA	35 577	19 666		19 666		84	15 827

VIVIENDAS PARTICULARES OCUPADAS . TOTAL-URBANO-RURAL

CUADRO 6 .- PROCEDENCIA Y SISTEMA DE ABASTECIMIENTO DEL AGUA.

PROCEDENCIA Y SISTEMA DE ABASTECIMIENTO DEL AGUA	TOTAL	TIPO DE VIVIENDA					
		C A S A			DEPARTAMENTO	PIEZA DE INQUILINATO	RANCHO PRECARIO Y OTRO
		TOTAL	'A'	'B'			
SANTIAGO DEL ESTERO							
	122 631	75 143	37 880	37 263	1 680	201	45 607
PROCEDENCIA							
AGUA CORRIENTE DE RED	48 438	43 824	32 385	11 439	1 465	147	3 002
PERFORACION	13 595	9 469	2 767	6 702	173	10	3 943
POZO	21 933	6 402	718	5 684	10	1	15 520
OTRA PROCEDENCIA	38 665	15 448	2 010	13 438	32	43	23 142
SISTEMA DE ABASTECIMIENTO							
PROVISION POR CASERIA DENTRO DE LA VIVIENDA	41 086	39 187	37 880	1 307	1 633	93	173
PROVISION FUERA DE LA VIVIENDA							
CANILLA DENTRO DEL TERRENO	11 141	9 238		9 238	47	57	1 799
CANILLA FUERA DEL TERRENO	4 331	2 622		2 622		14	1 695
OTRO SISTEMA	66 073	24 096		24 096		37	41 940
URBANO							
	63 459	53 949	34 763	19 186	1 667	187	7 656
PROCEDENCIA							
AGUA CORRIENTE DE RED	45 137	41 264	31 194	10 070	1 463	139	2 271
PERFORACION	6 104	4 984	2 125	2 859	172	10	938
POZO	2 304	1 544	328	1 216	6	1	753
OTRA PROCEDENCIA	9 914	6 157	1 116	5 041	26	37	3 694
SISTEMA DE ABASTECIMIENTO							
PROVISION POR CASERIA DENTRO DE LA VIVIENDA	37 725	35 883	34 763	1 120	1 627	89	126
PROVISION FUERA DE LA VIVIENDA							
CANILLA DENTRO DEL TERRENO	9 509	7 979		7 979	40	52	1 438
CANILLA FUERA DEL TERRENO	2 784	1 849		1 849		11	924
OTRO SISTEMA	13 441	8 238		8 238		35	5 168
RURAL							
	59 172	21 194	3 117	18 077	13	14	37 951
PROCEDENCIA							
AGUA CORRIENTE DE RED	3 301	2 560	1 191	1 369	2	8	731
PERFORACION	7 491	4 485	642	3 843	1		3 005
POZO	19 629	4 858	390	4 468	4		14 767
OTRA PROCEDENCIA	28 751	9 291	894	8 397	6	6	19 448
SISTEMA DE ABASTECIMIENTO							
PROVISION POR CASERIA DENTRO DE LA VIVIENDA	3 361	3 304	3 117	187	6	4	47
PROVISION FUERA DE LA VIVIENDA							
CANILLA DENTRO DEL TERRENO	1 632	1 259		1 259	7	5	361
CANILLA FUERA DEL TERRENO	1 547	773		773		3	771
OTRO SISTEMA	52 632	15 858		15 858		2	36 772

VIVIENDAS PARTICULARES OCUPADAS . TOTAL-URBANO-RURAL

CUADRO 6 .- PROCEDENCIA Y SISTEMA DE ABASTECIMIENTO DEL AGUA.

PROCEDENCIA Y SISTEMA DE ABASTECIMIENTO DEL AGUA	TOTAL	TIPO DE VIVIENDA					
		C A S A			DEPARTAMENTO	PIEZA DE INQUILINATO	RANCHO PRECARIO Y OTRO
		TOTAL	'A'	'B'			
TUCUMAN							
	198 289	149 168	83 993	65 175	9 852	1 182	38 087
PROCEDENCIA							
AGUA CORRIENTE DE RED	132 308	107 859	76 761	31 098	9 657	822	13 970
PERFORACION	25 292	17 702	3 793	13 909	20	141	7 429
POZO	17 579	10 964	1 376	9 588	30	63	6 522
OTRA PROCEDENCIA	23 110	12 643	2 063	10 580	145	156	10 166
SISTEMA DE ABASTECIMIENTO							
PROVISION POR CASERIA DENTRO DE LA VIVIENDA	98 086	86 875	83 993	2 882	9 684	448	1 079
PROVISION FUERA DE LA VIVIENDA							
CANILLA DENTRO DEL TERRENO	38 936	28 911		28 911	168	380	9 477
CANILLA FUERA DEL TERRENO	14 018	6 416		6 416		199	7 403
OTRO SISTEMA	47 249	26 966		26 966		155	20 128
URBANO							
	141 521	111 820	77 659	34 161	9 833	861	19 007
PROCEDENCIA							
AGUA CORRIENTE DE RED	122 526	99 755	73 494	26 261	9 647	748	12 376
PERFORACION	6 636	4 894	1 830	3 064	15	68	1 659
POZO	4 225	2 674	875	1 799	29	11	1 511
OTRA PROCEDENCIA	8 134	4 497	1 460	3 037	142	34	3 461
SISTEMA DE ABASTECIMIENTO							
PROVISION POR CASERIA DENTRO DE LA VIVIENDA	91 127	80 063	77 659	2 404	9 671	436	957
PROVISION FUERA DE LA VIVIENDA							
CANILLA DENTRO DEL TERRENO	27 721	20 960		20 960	162	291	6 308
CANILLA FUERA DEL TERRENO	10 841	4 460		4 460		97	6 284
OTRO SISTEMA	11 832	6 337		6 337		37	5 458
RURAL							
	56 768	37 348	6 334	31 014	19	321	19 080
PROCEDENCIA							
AGUA CORRIENTE DE RED	9 782	8 104	3 267	4 837	10	74	1 594
PERFORACION	18 656	12 808	1 963	10 845	5	73	5 770
POZO	13 354	8 290	501	7 789	1	52	5 011
OTRA PROCEDENCIA	14 976	8 146	603	7 543	3	122	6 705
SISTEMA DE ABASTECIMIENTO							
PROVISION POR CASERIA DENTRO DE LA VIVIENDA	6 959	6 812	6 334	478	13	12	122
PROVISION FUERA DE LA VIVIENDA							
CANILLA DENTRO DEL TERRENO	11 215	7 951		7 951	6	89	3 169
CANILLA FUERA DEL TERRENO	3 177	1 956		1 956		102	1 119
OTRO SISTEMA	35 417	20 629		20 629		118	14 670

VIVIENDAS PARTICULARES OCUPADAS . TOTAL-URBANO-RURAL

CUADRO 6 .- PROCEDENCIA Y SISTEMA DE ABASTECIMIENTO DEL AGUA.

PROCEDENCIA Y SISTEMA DE ABASTECIMIENTO DEL AGUA	TOTAL	TIPO DE VIVIENDA					
		C A S A			DEPARTAMENTO	PIEZA DE INQUILINATO	RANCHO PRECARIO Y OTRO
		TOTAL	'A'	'B'			
TIERRA DEL FUEGO							
	5 761	4 763	3 140	1 623	227	123	648
PROCEDENCIA							
AGUA CORRIENTE DE RED	4 586	3 924	2 822	1 102	211	97	354
PERFORACION	82	72	58	14	6		4
POZO	178	140	74	66	2		36
OTRA PROCEDENCIA	915	627	186	441	8	26	254
SISTEMA DE ABASTECIMIENTO							
PROVISION POR CASERIA DENTRO DE LA VIVIENDA	3 888	3 544	3 140	404	214	43	87
PROVISION FUERA DE LA VIVIENDA							
CANILLA DENTRO DEL TERRENO	634	434		434	13	50	137
CANILLA FUERA DEL TERRENO	490	319		319		14	157
OTRO SISTEMA	749	466		466		16	267
URBANO							
	5 043	4 155	2 706	1 449	216	123	549
PROCEDENCIA							
AGUA CORRIENTE DE RED	4 404	3 742	2 645	1 097	211	97	354
PERFORACION	4	4		4			
POZO	51	29		29	2		20
OTRA PROCEDENCIA	584	380	61	319	3	26	175
SISTEMA DE ABASTECIMIENTO							
PROVISION POR CASERIA DENTRO DE LA VIVIENDA	3 419	3 092	2 706	386	205	43	79
PROVISION FUERA DE LA VIVIENDA							
CANILLA DENTRO DEL TERRENO	607	413		413	11	50	133
CANILLA FUERA DEL TERRENO	478	316		316		14	148
OTRO SISTEMA	539	334		334		16	189
RURAL							
	718	608	434	174	11		99
PROCEDENCIA							
AGUA CORRIENTE DE RED	182	182	177	5			
PERFORACION	78	68	58	10	6		4
POZO	127	111	74	37			16
OTRA PROCEDENCIA	331	247	125	122	5		79
SISTEMA DE ABASTECIMIENTO							
PROVISION POR CASERIA DENTRO DE LA VIVIENDA	469	452	434	18	9		8
PROVISION FUERA DE LA VIVIENDA							
CANILLA DENTRO DEL TERRENO	27	21		21	2		4
CANILLA FUERA DEL TERRENO	12	3		3			9
OTRO SISTEMA	210	132		132			78

VIVIENDAS PARTICULARES OCUPADAS . TOTAL-URBANO-RURAL

CUADRO 7 .- SERVICIO SANITARIO Y DISPONIBILIDAD DE DUCHA O BAÑERA.

SERVICIO SANITARIO Y DISPONIBILIDAD DE DUCHA O BAÑERA	TOTAL	TIPO DE VIVIENDA					
		C A S A			DEPARTA- TAMENTO	PIEZA DE INQUILI- NATO	RANCHO PRECARIA Y OTRO
		TOTAL	'A'	'B'			
TOTAL DEL PAIS	7 103 853	4 932 339	3 788 673	1 143 666	1 266 351	64 363	840 800
SERVICIO SANITARIO							
RETRETE CON DESCARGA DE AGUA							
DESAGUE A RED PUBLICA	2 413 088	1 290 635	1 282 725	7 910	1 077 084	36 364	9 005
OTRO SIST. DE DESAGUE	3 064 652	2 742 037	2 505 948	236 089	177 598	13 675	131 342
RETRETE SIN DESCARGA DE AGUA	1 277 715	771 233		771 233	9 181	10 754	486 547
NO TIENE RETRETE	348 398	128 434		128 434	2 488	3 570	213 906
DUCHA O BAÑERA							
AGUA CALIENTE Y FRIA	3 686 287	2 560 306	2 532 739	27 567	1 104 869	13 660	7 452
AGUA FRIA SOLAMENTE	1 484 426	1 279 114	1 179 396	99 718	139 583	29 953	35 776
NO TIENE DUCHA O BAÑERA URBANO	1 933 140	1 092 919	76 538	1 016 381	21 899	20 750	797 572
	5 999 628	4 161 216	3 419 797	741 419	1 262 533	61 644	514 235
SERVICIO SANITARIO							
RETRETE CON DESCARGA DE AGUA							
DESAGUE A RED PUBLICA	2 411 353	1 288 928	1 281 035	7 893	1 077 079	36 364	8 982
OTRO SIST. DE DESAGUE	2 641 318	2 336 546	2 138 762	197 784	174 486	12 990	117 296
RETRETE SIN DESCARGA DE AGUA	798 132	474 742		474 742	8 658	9 392	305 340
NO TIENE RETRETE	148 825	61 000		61 000	2 310	2 898	82 617
DUCHA O BAÑERA							
AGUA CALIENTE Y FRIA	3 459 601	2 337 777	2 321 346	16 431	1 102 921	13 460	5 443
AGUA FRIA SOLAMENTE	1 290 180	1 093 308	1 029 984	63 324	138 583	29 599	28 690
NO TIENE DUCHA O BAÑERA RURAL	1 249 847	730 131	68 467	661 664	21 029	18 585	480 102
	1 104 225	771 123	368 876	402 247	3 818	2 719	326 565
SERVICIO SANITARIO							
RETRETE CON DESCARGA DE AGUA							
DESAGUE A RED PUBLICA	1 735	1 707	1 690	17	5		23
OTRO SIST. DE DESAGUE	423 334	405 491	367 186	38 305	3 112	685	14 046
RETRETE SIN DESCARGA DE AGUA	479 583	296 491		296 491	523	1 362	181 207
NO TIENE RETRETE	199 573	67 434		67 434	178	672	131 289
DUCHA O BAÑERA							
AGUA CALIENTE Y FRIA	226 686	222 529	211 393	11 136	1 948	200	2 009
AGUA FRIA SOLAMENTE	194 246	185 806	149 412	36 394	1 000	354	7 086
NO TIENE DUCHA O BAÑERA	683 293	362 788	8 071	354 717	870	2 165	317 470

VIVIENDAS PARTICULARES OCUPADAS . TOTAL-URBANO-RURAL

CUADRO 7 .- SERVICIO SANITARIO Y DISPONIBILIDAD DE DUCHA O BAÑERA.

SERVICIO SANITARIO Y DISPONIBILIDAD DE DUCHA O BAÑERA	TOTAL	TIPO DE VIVIENDA					
		C A S A			DEPARTA- TAMENTO	PIEZA DE INQUILI- NATO	RANCHO PRECARIA Y OTRO
		TOTAL	'A'	'B'			
CAPITAL FEDERAL	918 758	214 779	213 346	1 433	668 975	27 897	7 107
SERVICIO SANITARIO							
RETRETE CON DESCARGA DE AGUA							
DESAGUE A RED PUBLICA	901 364	207 893	207 790	103	666 682	25 921	868
OTRO SIST. DE DESAGUE	8 971	5 657	5 556	101	1 605	515	1 194
RETRETE SIN DESCARGA DE AGUA	5 590	613		613	392	492	4 093
NO TIENE RETRETE	2 833	616		616	296	969	952
DUCHA O BAÑERA							
AGUA CALIENTE Y FRIA	828 614	181 027	180 813	214	639 334	8 101	152
AGUA FRIA SOLAMENTE	77 020	31 750	31 404	346	28 269	16 595	406
NO TIENE DUCHA O BAÑERA	13 124	2 002	1 129	873	1 372	3 201	6 549

VIVIENDAS PARTICULARES OCUPADAS . TOTAL-URBANO-RURAL

CUADRO 7 .- SERVICIO SANITARIO Y DISPONIBILIDAD DE DUCHA O BAÑERA.

SERVICIO SANITARIO Y DISPONIBILIDAD DE DUCHA O BAÑERA	TOTAL	TIPO DE VIVIENDA					
		C A S A			DEPARTA- TAMENTO	PIEZA DE INQUILI- NATO	RANCHO PRECARIA Y OTRO
		TOTAL	'A'	'B'			
BUENOS AIRES							
	2 865 982	2 163 980	1 813 521	350 459	388 957	10 030	303 015
SERVICIO SANITARIO							
RETRETE CON DESCARGA DE AGUA							
DESAGUE A RED PUBLICA	853 354	581 088	577 178	3 910	262 326	4 009	5 931
OTRO SIST. DE DESAGUE	1 589 108	1 373 424	1 236 343	137 081	121 417	4 220	90 047
RETRETE SIN DESCARGA DE AGUA							
DE AGUA	358 620	186 022		186 022	4 097	1 467	167 034
NO TIENE RETRETE	64 900	23 446		23 446	1 117	334	40 003
DUCHA O BAÑERA							
AGUA CALIENTE Y FRIA	1 514 908	1 205 501	1 199 131	6 370	304 506	1 677	3 224
AGUA FRIA SOLAMENTE	692 055	596 160	571 745	24 415	72 667	4 793	18 435
NO TIENE DUCHA O BAÑERA	659 019	362 319	42 645	319 674	11 784	3 560	281 356
URBANO							
	2 661 553	1 990 130	1 687 762	302 368	387 818	9 834	273 771
SERVICIO SANITARIO							
RETRETE CON DESCARGA DE AGUA							
DESAGUE A RED PUBLICA	853 054	580 788	576 878	3 910	262 326	4 009	5 931
OTRO SIST. DE DESAGUE	1 446 768	1 237 192	1 110 884	126 308	120 344	4 115	85 117
RETRETE SIN DESCARGA DE AGUA							
DE AGUA	305 514	152 099		152 099	4 044	1 405	147 966
NO TIENE RETRETE	56 217	20 051		20 051	1 104	305	34 757
DUCHA O BAÑERA							
AGUA CALIENTE Y FRIA	1 442 840	1 134 793	1 130 204	4 589	303 808	1 662	2 577
AGUA FRIA SOLAMENTE	629 787	536 716	517 629	19 087	72 364	4 744	15 963
NO TIENE DUCHA O BAÑERA	588 926	318 621	39 929	278 692	11 646	3 428	255 231
RURAL							
	204 429	173 850	125 759	48 091	1 139	196	29 244
SERVICIO SANITARIO							
RETRETE CON DESCARGA DE AGUA							
DESAGUE A RED PUBLICA	300	300	300				
OTRO SIST. DE DESAGUE	142 340	136 232	125 459	10 773	1 073	105	4 930
RETRETE SIN DESCARGA DE AGUA							
DE AGUA	53 106	33 923		33 923	53	62	19 068
NO TIENE RETRETE	8 683	3 395		3 395	13	29	5 246
DUCHA O BAÑERA							
AGUA CALIENTE Y FRIA	72 068	70 708	68 927	1 781	698	15	647
AGUA FRIA SOLAMENTE	62 268	59 444	54 116	5 328	303	49	2 472
NO TIENE DUCHA O BAÑERA	70 093	43 698	2 716	40 982	138	132	26 125

VIVIENDAS PARTICULARES OCUPADAS . TOTAL-URBANO-RURAL

CUADRO 7 .- SERVICIO SANITARIO Y DISPONIBILIDAD DE DUCHA O BAÑERA.

SERVICIO SANITARIO Y DISPONIBILIDAD DE DUCHA O BAÑERA	TOTAL	TIPO DE VIVIENDA					
		C A S A			DEPARTA- TAMENTO	PIEZA DE INQUILI- NATO	RANCHO PRECARIA Y OTRO
		TOTAL	'A'	'B'			
PARTIDOS DEL GRAN BUENOS AIRES							
	1 755 277	1 258 758	1 054 746	204 012	272 239	7 061	217 219
SERVICIO SANITARIO							
RETRETE CON DESCARGA DE AGUA							
DESAGUE A RED PUBLICA	490 627	319 222	316 550	2 672	163 435	2 973	4 997
OTRO SIST. DE DESAGUE	1 013 668	833 694	738 196	95 498	105 027	3 127	71 820
RETRETE SIN DESCARGA DE AGUA	207 429	91 309		91 309	2 900	743	112 477
NO TIENE RETRETE	43 553	14 533		14 533	877	218	27 925
DUCHA O BAÑERA							
AGUA CALIENTE Y FRIA	913 499	705 513	703 107	2 406	205 212	951	1 823
AGUA FRIA SOLAMENTE	406 764	332 900	322 521	10 379	57 908	3 842	12 114
NO TIENE DUCHA O BAÑERA	435 014	220 345	29 118	191 227	9 119	2 268	203 282
URBANO	1 742 575	1 250 530	1 050 124	200 406	272 141	7 061	212 843
SERVICIO SANITARIO							
RETRETE CON DESCARGA DE AGUA							
DESAGUE A RED PUBLICA	490 627	319 222	316 550	2 672	163 435	2 973	4 997
OTRO SIST. DE DESAGUE	1 006 583	827 804	733 574	94 230	104 929	3 127	70 723
RETRETE SIN DESCARGA DE AGUA	203 300	89 462		89 462	2 900	743	110 195
NO TIENE RETRETE	42 065	14 042		14 042	877	218	26 928
DUCHA O BAÑERA							
AGUA CALIENTE Y FRIA	911 056	703 146	700 747	2 399	205 146	951	1 813
AGUA FRIA SOLAMENTE	404 332	330 677	320 492	10 185	57 898	3 842	11 915
NO TIENE DUCHA O BAÑERA	427 187	216 707	28 885	187 822	9 097	2 268	199 115
RURAL	12 702	8 228	4 622	3 606	98		4 376
SERVICIO SANITARIO							
RETRETE CON DESCARGA DE AGUA							
DESAGUE A RED PUBLICA							
OTRO SIST. DE DESAGUE	7 085	5 890	4 622	1 268	98		1 097
RETRETE SIN DESCARGA DE AGUA	4 129	1 847		1 847			2 282
NO TIENE RETRETE	1 488	491		491			997
DUCHA O BAÑERA							
AGUA CALIENTE Y FRIA	2 443	2 367	2 360	7	66		10
AGUA FRIA SOLAMENTE	2 432	2 223	2 029	194	10		199
NO TIENE DUCHA O BAÑERA	7 827	3 638	233	3 405	22		4 167

VIVIENDAS PARTICULARES OCUPADAS . TOTAL-URBANO-RURAL

CUADRO 7 .- SERVICIO SANITARIO Y DISPONIBILIDAD DE DUCHA O BAÑERA.

SERVICIO SANITARIO Y DISPONIBILIDAD DE DUCHA O BAÑERA	TOTAL	TIPO DE VIVIENDA					
		C A S A			DEPARTA- TAMENTO	PIEZA DE INQUILI- NATO	RANCHO PRECARIA Y OTRO
		TOTAL	'A'	'B'			
RESTO DE BUENOS AIRES	1 110 705	905 222	758 775	146 447	116 718	2 969	85 796
SERVICIO SANITARIO							
RETRETE CON DESCARGA DE AGUA							
DESAGUE A RED PUBLICA	362 727	261 866	260 628	1 238	98 891	1 036	934
OTRO SIST. DE DESAGUE	575 440	539 730	498 147	41 583	16 390	1 093	18 227
RETRETE SIN DESCARGA DE AGUA	151 191	94 713		94 713	1 197	724	54 557
NO TIENE RETRETE	21 347	8 913		8 913	240	116	12 078
DUCHA O BAÑERA							
AGUA CALIENTE Y FRIA	601 409	499 988	496 024	3 964	99 294	726	1 401
AGUA FRIA SOLAMENTE	285 291	263 260	249 224	14 036	14 759	951	6 321
NO TIENE DUCHA O BAÑERA	224 005	141 974	13 527	128 447	2 665	1 292	78 074
URBANO	918 978	739 600	637 638	101 962	115 677	2 773	60 928
SERVICIO SANITARIO							
RETRETE CON DESCARGA DE AGUA							
DESAGUE A RED PUBLICA	362 427	261 566	260 328	1 238	98 891	1 036	934
OTRO SIST. DE DESAGUE	440 185	409 388	377 310	32 078	15 415	988	14 394
RETRETE SIN DESCARGA DE AGUA	102 214	62 637		62 637	1 144	662	37 771
NO TIENE RETRETE	14 152	6 009		6 009	227	87	7 829
DUCHA O BAÑERA							
AGUA CALIENTE Y FRIA	531 784	431 647	429 457	2 190	98 662	711	764
AGUA FRIA SOLAMENTE	225 455	206 039	197 137	8 902	14 466	902	4 048
NO TIENE DUCHA O BAÑERA	161 739	101 914	11 044	90 870	2 549	1 160	56 116
RURAL	191 727	165 622	121 137	44 485	1 041	196	24 868
SERVICIO SANITARIO							
RETRETE CON DESCARGA DE AGUA							
DESAGUE A RED PUBLICA	300	300	300				
OTRO SIST. DE DESAGUE	135 255	130 342	120 837	9 505	975	105	3 833
RETRETE SIN DESCARGA DE AGUA	48 977	32 076		32 076	53	62	16 786
NO TIENE RETRETE	7 195	2 904		2 904	13	29	4 249
DUCHA O BAÑERA							
AGUA CALIENTE Y FRIA	69 625	68 341	66 567	1 774	632	15	637
AGUA FRIA SOLAMENTE	59 836	57 221	52 087	5 134	293	49	2 273
NO TIENE DUCHA O BAÑERA	62 266	40 060	2 483	37 577	116	132	21 958

VIVIENDAS PARTICULARES OCUPADAS . TOTAL-URBANO-RURAL

CUADRO 7 .- SERVICIO SANITARIO Y DISPONIBILIDAD DE DUCHA O BAÑERA.

SERVICIO SANITARIO Y DISPONIBILIDAD DE DUCHA O BAÑERA	TOTAL	TIPO DE VIVIENDA					
		C A S A			DEPARTA- TAMENTO	PIEZA DE INQUILI- NATO	RANCHO PRECARIA Y OTRO
		TOTAL	'A'	'B'			
CATAMARCA							
SERVICIO SANITARIO	42 868	27 552	17 970	9 582	417	137	14 762
RETRETE CON DESCARGA DE AGUA							
DESAGUE A RED PUBLICA	5 714	5 399	5 348	51	256	35	24
OTRO SIST. DE DESAGUE	15 697	14 880	12 622	2 258	149	53	615
RETRETE SIN DESCARGA DE AGUA	13 819	5 730		5 730	9	33	8 047
NO TIENE RETRETE	7 638	1 543		1 543	3	16	6 076
DUCHA O BAÑERA							
AGUA CALIENTE Y FRIA	12 032	11 624	11 273	351	312	14	82
AGUA FRIA SOLAMENTE	8 712	7 886	6 417	1 469	92	70	664
NO TIENE DUCHA O BAÑERA	22 124	8 042	280	7 762	13	53	14 016
URBANO							
SERVICIO SANITARIO	23 634	19 475	14 661	4 814	386	127	3 646
RETRETE CON DESCARGA DE AGUA							
DESAGUE A RED PUBLICA	5 637	5 329	5 279	50	256	35	17
OTRO SIST. DE DESAGUE	11 395	10 910	9 382	1 528	119	50	316
RETRETE SIN DESCARGA DE AGUA	5 373	2 791		2 791	8	26	2 548
NO TIENE RETRETE	1 229	445		445	3	16	765
DUCHA O BAÑERA							
AGUA CALIENTE Y FRIA	10 044	9 709	9 496	213	293	13	29
AGUA FRIA SOLAMENTE	6 391	5 886	4 960	926	82	68	355
NO TIENE DUCHA O BAÑERA	7 199	3 880	205	3 675	11	46	3 262
RURAL							
SERVICIO SANITARIO	19 234	8 077	3 309	4 768	31	10	11 116
RETRETE CON DESCARGA DE AGUA							
DESAGUE A RED PUBLICA	77	70	69	1			7
OTRO SIST. DE DESAGUE	4 302	3 970	3 240	730	30	3	299
RETRETE SIN DESCARGA DE AGUA	8 446	2 939		2 939	1	7	5 499
NO TIENE RETRETE	6 409	1 098		1 098			5 311
DUCHA O BAÑERA							
AGUA CALIENTE Y FRIA	1 988	1 915	1 777	138	19	1	53
AGUA FRIA SOLAMENTE	2 321	2 000	1 457	543	10	2	309
NO TIENE DUCHA O BAÑERA	14 925	4 162	75	4 087	2	7	10 754

VIVIENDAS PARTICULARES OCUPADAS . TOTAL-URBANO-RURAL

CUADRO 7 .- SERVICIO SANITARIO Y DISPONIBILIDAD DE DUCHA O BAÑERA.

SERVICIO SANITARIO Y DISPONIBILIDAD DE DUCHA O BAÑERA	TOTAL	TIPO DE VIVIENDA					
		C A S A			DEPARTA- TAMENTO	PIEZA DE INQUILI- NATO	RANCHO PRECARIA Y OTRO
		TOTAL	'A'	'B'			
CORDOBA							
SERVICIO SANITARIO	610 111	517 287	409 430	107 857	47 892	2 995	41 937
RETRETE CON DESCARGA DE AGUA							
DESAGUE A RED PUBLICA	88 943	62 372	62 143	229	25 549	835	187
OTRO SIST. DE DESAGUE	384 556	359 511	347 287	12 224	20 849	1 334	2 862
RETRETE SIN DESCARGA DE AGUA	107 152	80 640		80 640	1 248	631	24 633
NO TIENE RETRETE	29 460	14 764		14 764	246	195	14 255
DUCHA O BAÑERA							
AGUA CALIENTE Y FRIA	305 893	272 188	268 343	3 845	32 918	485	302
AGUA FRIA SOLAMENTE	165 773	149 560	136 765	12 795	13 033	1 534	1 646
NO TIENE DUCHA O BAÑERA	138 445	95 539	4 322	91 217	1 941	976	39 989
URBANO							
SERVICIO SANITARIO	493 830	419 885	357 803	62 082	47 213	2 961	23 771
RETRETE CON DESCARGA DE AGUA							
DESAGUE A RED PUBLICA	88 943	62 372	62 143	229	25 549	835	187
OTRO SIST. DE DESAGUE	328 951	305 049	295 660	9 309	20 272	1 334	2 296
RETRETE SIN DESCARGA DE AGUA	63 597	45 758		45 758	1 163	602	16 074
NO TIENE RETRETE	12 339	6 706		6 706	229	190	5 214
DUCHA O BAÑERA							
AGUA CALIENTE Y FRIA	273 291	240 008	238 382	1 626	32 648	480	155
AGUA FRIA SOLAMENTE	138 821	123 163	115 948	7 215	12 759	1 534	1 365
NO TIENE DUCHA O BAÑERA	81 718	56 714	3 473	53 241	1 806	947	22 251
RURAL							
SERVICIO SANITARIO	116 281	97 402	51 627	45 775	679	34	18 166
RETRETE CON DESCARGA DE AGUA							
DESAGUE A RED PUBLICA							
OTRO SIST. DE DESAGUE	55 605	54 462	51 627	2 835	577		566
RETRETE SIN DESCARGA DE AGUA	43 555	34 882		34 882	85	29	8 559
NO TIENE RETRETE	17 121	8 058		8 058	17	5	9 041
DUCHA O BAÑERA							
AGUA CALIENTE Y FRIA	32 602	32 180	29 961	2 219	270	5	147
AGUA FRIA SOLAMENTE	26 952	26 397	20 817	5 580	274		281
NO TIENE DUCHA O BAÑERA	56 727	38 825	849	37 976	135	29	17 738

VIVIENDAS PARTICULARES OCUPADAS . TOTAL-URBANO-RURAL

CUADRO 7 .- SERVICIO SANITARIO Y DISPONIBILIDAD DE DUCHA O BAÑERA.

SERVICIO SANITARIO Y DISPONIBILIDAD DE DUCHA O BAÑERA	TOTAL	TIPO DE VIVIENDA					
		CASA			DEPARTA- TAMENTO	PIEZA DE INQUILI- NATO	RANCHO PRECARIA Y OTRO
		TOTAL	'A'	'B'			
CORRIENTES	140 198	90 286	46 106	44 180	3 000	1 209	45 703
SERVICIO SANITARIO							
RETRETE CON DESCARGA DE AGUA							
DESAGUE A RED PUBLICA	21 721	19 110	18 960	150	2 481	64	66
OTRO SIST. DE DESAGUE	35 714	32 788	27 146	5 642	465	484	1 977
RETRETE SIN DESCARGA DE AGUA							
DE AGUA	64 339	33 751		33 751	41	480	30 067
NO TIENE RETRETE	18 424	4 637		4 637	13	181	13 593
DUCHA O BAÑERA							
AGUA CALIENTE Y FRIA	30 647	28 075	27 203	872	2 277	161	134
AGUA FRIA SOLAMENTE	22 547	20 804	17 656	3 148	671	262	810
NO TIENE DUCHA O BAÑERA	87 004	41 407	1 247	40 160	52	786	44 759
URBANO	91 671	69 060	40 866	28 194	2 989	1 180	18 442
SERVICIO SANITARIO							
RETRETE CON DESCARGA DE AGUA							
DESAGUE A RED PUBLICA	21 650	19 039	18 889	150	2 481	64	66
OTRO SIST. DE DESAGUE	28 836	26 482	21 977	4 505	458	474	1 422
RETRETE SIN DESCARGA DE AGUA							
DE AGUA	34 347	21 089		21 089	38	470	12 750
NO TIENE RETRETE	6 838	2 450		2 450	12	172	4 204
DUCHA O BAÑERA							
AGUA CALIENTE Y FRIA	28 106	25 577	24 911	666	2 274	157	98
AGUA FRIA SOLAMENTE	18 451	17 046	14 855	2 191	666	254	485
NO TIENE DUCHA O BAÑERA	45 114	26 437	1 100	25 337	49	769	17 859
RURAL	48 527	21 226	5 240	15 986	11	29	27 261
SERVICIO SANITARIO							
RETRETE CON DESCARGA DE AGUA							
DESAGUE A RED PUBLICA	71	71	71				
OTRO SIST. DE DESAGUE	6 878	6 306	5 169	1 137	7	10	555
RETRETE SIN DESCARGA DE AGUA							
DE AGUA	29 992	12 662		12 662	3	10	17 317
NO TIENE RETRETE	11 586	2 187		2 187	1	9	9 389
DUCHA O BAÑERA							
AGUA CALIENTE Y FRIA	2 541	2 498	2 292	206	3	4	36
AGUA FRIA SOLAMENTE	4 096	3 758	2 801	957	5	8	325
NO TIENE DUCHA O BAÑERA	41 890	14 970	147	14 823	3	17	26 900

VIVIENDAS PARTICULARES OCUPADAS . TOTAL-URBANO-RURAL

CUADRO 7 .- SERVICIO SANITARIO Y DISPONIBILIDAD DE DUCHA O BAÑERA.

SERVICIO SANITARIO Y DISPONIBILIDAD DE DUCHA O BAÑERA	TOTAL	TIPO DE VIVIENDA					
		C A S A			DEPARTA- TAMENTO	PIEZA DE INQUILI- NATO	RANCHO PRECARIA Y OTRO
		TOTAL	'A'	'B'			
CHACO							
SERVICIO SANITARIO	150 616	98 791	41 555	57 236	2 130	1 048	48 647
RETRETE CON DESCARGA DE AGUA							
DESAGUE A RED PUBLICA	10 195	8 747	8 684	63	1 184	243	21
OTRO SIST. DE DESAGUE	38 177	36 215	32 871	3 344	871	325	766
RETRETE SIN DESCARGA DE AGUA	74 522	46 777		46 777	69	445	27 231
NO TIENE RETRETE	27 722	7 052		7 052	6	35	20 629
DUCHA O BAÑERA							
AGUA CALIENTE Y FRIA	26 212	24 304	23 422	882	1 675	180	53
AGUA FRIA SOLAMENTE	22 642	21 445	17 548	3 897	406	379	412
NO TIENE DUCHA O BAÑERA	101 762	53 042	585	52 457	49	489	48 182
URBANO							
SERVICIO SANITARIO	94 968	74 938	38 406	36 532	2 122	1 014	16 894
RETRETE CON DESCARGA DE AGUA							
DESAGUE A RED PUBLICA	10 195	8 747	8 684	63	1 184	243	21
OTRO SIST. DE DESAGUE	33 985	32 279	29 722	2 557	866	324	516
RETRETE SIN DESCARGA DE AGUA	43 470	30 666		30 666	66	416	12 322
NO TIENE RETRETE	7 318	3 246		3 246	6	31	4 035
DUCHA O BAÑERA							
AGUA CALIENTE Y FRIA	24 615	22 736	22 136	600	1 673	180	26
AGUA FRIA SOLAMENTE	19 319	18 244	15 735	2 509	403	378	294
NO TIENE DUCHA O BAÑERA	51 034	33 958	535	33 423	46	456	16 574
RURAL							
SERVICIO SANITARIO	55 648	23 853	3 149	20 704	8	34	31 753
RETRETE CON DESCARGA DE AGUA							
DESAGUE A RED PUBLICA	4 192	3 936	3 149	787	5	1	250
OTRO SIST. DE DESAGUE							
RETRETE SIN DESCARGA DE AGUA	31 052	16 111		16 111	3	29	14 909
NO TIENE RETRETE	20 404	3 806		3 806		4	16 594
DUCHA O BAÑERA							
AGUA CALIENTE Y FRIA	1 597	1 568	1 286	282	2		27
AGUA FRIA SOLAMENTE	3 323	3 201	1 813	1 388	3	1	118
NO TIENE DUCHA O BAÑERA	50 728	19 084	50	19 034	3	33	31 608

VIVIENDAS PARTICULARES OCUPADAS . TOTAL-URBANO-RURAL

CUADRO 7 .- SERVICIO SANITARIO Y DISPONIBILIDAD DE DUCHA O BAÑERA.

SERVICIO SANITARIO Y DISPONIBILIDAD DE DUCHA O BAÑERA	TOTAL	TIPO DE VIVIENDA					
		C A S A			DEPARTA- TAMENTO	PIEZA DE INQUILI- NATO	RANCHO PRECARIA Y OTRO
		TOTAL	'A'	'B'			
CHUBUT							
SERVICIO SANITARIO	62 710	46 103	33 474	12 629	5 553	1 609	9 445
RETRETE CON DESCARGA DE AGUA							
DESAGUE A RED PUBLICA	20 566	15 873	15 491	382	4 194	397	102
OTRO SIST. DE DESAGUE	22 680	20 052	17 983	2 069	1 144	540	944
RETRETE SIN DESCARGA DE AGUA	16 720	9 193		9 193	149	528	6 850
NO TIENE RETRETE	2 744	985		985	66	144	1 549
DUCHA O BAÑERA							
AGUA CALIENTE Y FRIA	32 873	27 861	27 204	657	4 638	280	94
AGUA FRIA SOLAMENTE	6 221	5 211	4 676	535	488	307	215
NO TIENE DUCHA O BAÑERA	23 616	13 031	1 594	11 437	427	1 022	9 136
URBANO							
SERVICIO SANITARIO	50 539	37 494	29 142	8 352	5 480	1 508	6 057
RETRETE CON DESCARGA DE AGUA							
DESAGUE A RED PUBLICA	20 254	15 563	15 182	381	4 193	397	101
OTRO SIST. DE DESAGUE	18 141	15 709	13 960	1 749	1 115	512	805
RETRETE SIN DESCARGA DE AGUA	10 299	5 532		5 532	131	477	4 159
NO TIENE RETRETE	1 845	690		690	41	122	992
DUCHA O BAÑERA							
AGUA CALIENTE Y FRIA	29 259	24 317	23 779	538	4 615	269	58
AGUA FRIA SOLAMENTE	5 263	4 311	3 921	390	483	301	168
NO TIENE DUCHA O BAÑERA	16 017	8 866	1 442	7 424	382	938	5 831
RURAL							
SERVICIO SANITARIO	12 171	8 609	4 332	4 277	73	101	3 388
RETRETE CON DESCARGA DE AGUA							
DESAGUE A RED PUBLICA	312	310	309	1	1		1
OTRO SIST. DE DESAGUE	4 539	4 343	4 023	320	29	28	139
RETRETE SIN DESCARGA DE AGUA	6 421	3 661		3 661	18	51	2 691
NO TIENE RETRETE	899	295		295	25	22	557
DUCHA O BAÑERA							
AGUA CALIENTE Y FRIA	3 614	3 544	3 425	119	23	11	36
AGUA FRIA SOLAMENTE	958	900	755	145	5	6	47
NO TIENE DUCHA O BAÑERA	7 599	4 165	152	4 013	45	84	3 305

VIVIENDAS PARTICULARES OCUPADAS . TOTAL-URBANO-RURAL

CUADRO 7 .- SERVICIO SANITARIO Y DISPONIBILIDAD DE DUCHA O BAÑERA.

SERVICIO SANITARIO Y DISPONIBILIDAD DE DUCHA O BAÑERA	TOTAL	TIPO DE VIVIENDA					
		C A S A			DEPARTA- TAMENTO	PIEZA DE INQUILI- NATO	RANCHO PRECARIA Y OTRO
		TOTAL	'A'	'B'			
ENTRE RIOS							
SERVICIO SANITARIO	219 880	178 406	122 432	55 974	5 667	268	35 539
RETRETE CON DESCARGA DE AGUA							
DESAGUE A RED PUBLICA	52 364	47 446	47 255	191	4 690	130	98
OTRO SIST. DE DESAGUE	89 454	84 912	75 177	9 735	891	81	3 570
RETRETE SIN DESCARGA DE AGUA							
DE AGUA	63 786	40 360		40 360	86	27	23 313
NO TIENE RETRETE	14 276	5 688		5 688		30	8 558
DUCHA O BAÑERA							
AGUA CALIENTE Y FRIA	78 633	73 546	71 879	1 667	4 802	43	242
AGUA FRIA SOLAMENTE	55 467	53 259	47 311	5 948	772	125	1 311
NO TIENE DUCHA O BAÑERA	85 780	51 601	3 242	48 359	93	100	33 986
URBANO							
SERVICIO SANITARIO	152 687	129 760	99 771	29 989	5 633	262	17 032
RETRETE CON DESCARGA DE AGUA							
DESAGUE A RED PUBLICA	52 364	47 446	47 255	191	4 690	130	98
OTRO SIST. DE DESAGUE	62 646	59 351	52 516	6 835	865	78	2 352
RETRETE SIN DESCARGA DE AGUA							
DE AGUA	30 974	19 985		19 985	78	24	10 887
NO TIENE RETRETE	6 703	2 978		2 978		30	3 695
DUCHA O BAÑERA							
AGUA CALIENTE Y FRIA	65 787	60 837	60 174	663	4 791	43	116
AGUA FRIA SOLAMENTE	41 021	39 558	37 134	2 424	757	122	584
NO TIENE DUCHA O BAÑERA	45 879	29 365	2 463	26 902	85	97	16 332
RURAL							
SERVICIO SANITARIO	67 193	48 646	22 661	25 985	34	6	18 507
RETRETE CON DESCARGA DE AGUA							
DESAGUE A RED PUBLICA	26 608	25 561	22 661	2 900	26	3	1 218
OTRO SIST. DE DESAGUE							
RETRETE SIN DESCARGA DE AGUA							
DE AGUA	32 812	20 375		20 375	8	3	12 426
NO TIENE RETRETE	7 573	2 710		2 710			4 863
DUCHA O BAÑERA							
AGUA CALIENTE Y FRIA	12 846	12 709	11 705	1 004	11		126
AGUA FRIA SOLAMENTE	14 446	13 701	10 177	3 524	15	3	727
NO TIENE DUCHA O BAÑERA	39 901	22 236	779	21 457	8	3	17 654

VIVIENDAS PARTICULARES OCUPADAS . TOTAL-URBANO-RURAL

CUADRO 7 .- SERVICIO SANITARIO Y DISPONIBILIDAD DE DUCHA O BAÑERA.

SERVICIO SANITARIO Y DISPONIBILIDAD DE DUCHA O BAÑERA	TOTAL	TIPO DE VIVIENDA					
		C A S A			DEPARTA- TAMENTO	PIEZA DE INQUILI- NATO	RANCHO PRECARIA Y OTRO
		TOTAL	'A'	'B'			
FORMOSA							
SERVICIO SANITARIO	61 373	33 441	14 387	19 054	551	510	26 871
RETRETE CON DESCARGA DE AGUA							
DESAGUE A RED PUBLICA	5 915	5 410	5 283	127	400	76	29
OTRO SIST. DE DESAGUE	14 014	12 329	9 104	3 225	133	224	1 328
RETRETE SIN DESCARGA DE AGUA							
DE AGUA	33 173	14 310		14 310	16	167	18 680
NO TIENE RETRETE	8 271	1 392		1 392	2	43	6 834
DUCHA O BAÑERA							
AGUA CALIENTE Y FRIA	7 393	6 974	6 802	172	365	34	20
AGUA FRIA SOLAMENTE	9 128	8 492	7 156	1 336	164	151	321
NO TIENE DUCHA O BAÑERA	44 852	17 975	429	17 546	22	325	26 530
URBANO							
SERVICIO SANITARIO	34 735	25 781	13 133	12 648	536	495	7 923
RETRETE CON DESCARGA DE AGUA							
DESAGUE A RED PUBLICA	5 915	5 410	5 283	127	400	76	29
OTRO SIST. DE DESAGUE	11 796	10 502	7 850	2 652	120	220	954
RETRETE SIN DESCARGA DE AGUA							
DE AGUA	15 099	9 192		9 192	14	156	5 737
NO TIENE RETRETE	1 925	677		677	2	43	1 203
DUCHA O BAÑERA							
AGUA CALIENTE Y FRIA	6 970	6 573	6 427	146	356	34	7
AGUA FRIA SOLAMENTE	7 704	7 251	6 305	946	160	146	147
NO TIENE DUCHA O BAÑERA	20 061	11 957	401	11 556	20	315	7 769
RURAL							
SERVICIO SANITARIO	26 638	7 660	1 254	6 406	15	15	18 948
RETRETE CON DESCARGA DE AGUA							
DESAGUE A RED PUBLICA	2 218	1 827	1 254	573	13	4	374
RETRETE SIN DESCARGA DE AGUA							
DE AGUA	18 074	5 118		5 118	2	11	12 943
NO TIENE RETRETE	6 346	715		715			5 631
DUCHA O BAÑERA							
AGUA CALIENTE Y FRIA	423	401	375	26	9		13
AGUA FRIA SOLAMENTE	1 424	1 241	851	390	4	5	174
NO TIENE DUCHA O BAÑERA	24 791	6 018	28	5 990	2	10	18 761

VIVIENDAS PARTICULARES OCUPADAS . TOTAL-URBANO-RURAL

CUADRO 7 .- SERVICIO SANITARIO Y DISPONIBILIDAD DE DUCHA O BAÑERA.

SERVICIO SANITARIO Y DISPONIBILIDAD DE DUCHA O BAÑERA	TOTAL	TIPO DE VIVIENDA					
		CASA			DEPARTA- TAMENTO	PIEZA DE INQUILI- NATO	RANCHO PRECARIA Y OTRO
		TOTAL	'A'	'B'			
JUJUY							
SERVICIO SANITARIO	86 266	58 463	35 394	23 069	2 244	2 598	22 961
RETRETE CON DESCARGA DE AGUA							
DESAGUE A RED PUBLICA	17 978	15 424	15 259	165	1 819	638	97
OTRO SIST. DE DESAGUE	27 207	23 580	20 135	3 445	339	1 168	2 120
RETRETE SIN DESCARGA DE AGUA	28 428	15 180		15 180	67	628	12 553
NO TIENE RETRETE	12 653	4 279		4 279	19	164	8 191
DUCHA O BAÑERA							
AGUA CALIENTE Y FRIA	19 675	17 548	17 274	274	1 748	313	66
AGUA FRIA SOLAMENTE	19 828	17 888	16 561	1 327	393	1 067	480
NO TIENE DUCHA O BAÑERA	46 763	23 027	1 559	21 468	103	1 218	22 415
URBANO							
SERVICIO SANITARIO	61 186	45 489	31 380	14 109	2 074	2 410	11 213
RETRETE CON DESCARGA DE AGUA							
DESAGUE A RED PUBLICA	17 910	15 357	15 195	162	1 819	638	96
OTRO SIST. DE DESAGUE	21 569	18 721	16 185	2 536	194	1 105	1 549
RETRETE SIN DESCARGA DE AGUA	16 583	9 553		9 553	59	574	6 397
NO TIENE RETRETE	5 124	1 858		1 858	2	93	3 171
DUCHA O BAÑERA							
AGUA CALIENTE Y FRIA	18 077	16 088	15 883	205	1 638	304	47
AGUA FRIA SOLAMENTE	17 240	15 460	14 392	1 068	358	1 028	394
NO TIENE DUCHA O BAÑERA	25 869	13 941	1 105	12 836	78	1 078	10 772
RURAL							
SERVICIO SANITARIO	25 080	12 974	4 014	8 960	170	188	11 748
RETRETE CON DESCARGA DE AGUA							
DESAGUE A RED PUBLICA	68	67	64	3			1
OTRO SIST. DE DESAGUE	5 638	4 859	3 950	909	145	63	571
RETRETE SIN DESCARGA DE AGUA	11 845	5 627		5 627	8	54	6 156
NO TIENE RETRETE	7 529	2 421		2 421	17	71	5 020
DUCHA O BAÑERA							
AGUA CALIENTE Y FRIA	1 598	1 460	1 391	69	110	9	19
AGUA FRIA SOLAMENTE	2 588	2 428	2 169	259	35	39	86
NO TIENE DUCHA O BAÑERA	20 894	9 086	454	8 632	25	140	11 643

VIVIENDAS PARTICULARES OCUPADAS . TOTAL-URBANO-RURAL

CUADRO 7 .- SERVICIO SANITARIO Y DISPONIBILIDAD DE DUCHA O BAÑERA.

SERVICIO SANITARIO Y DISPONIBILIDAD DE DUCHA O BAÑERA	TOTAL	TIPO DE VIVIENDA					
		CASA			DEPARTA- TAMENTO	PIEZA DE INQUILI- NATO	RANCHO PRECARIA Y OTRO
		TOTAL	'A'	'B'			
LA PAMPA							
SERVICIO SANITARIO	56 705	52 055	40 949	11 106	826	236	3 588
RETRETE CON DESCARGA DE AGUA							
DESAGUE A RED PUBLICA	8 546	7 883	7 840	43	630	28	5
OTRO SIST. DE DESAGUE	34 578	34 147	33 109	1 038	165	83	183
RETRETE SIN DESCARGA DE AGUA	10 981	8 614		8 614	27	102	2 238
NO TIENE RETRETE	2 600	1 411		1 411	4	23	1 162
DUCHA O BAÑERA							
AGUA CALIENTE Y FRIA	29 619	28 806	28 225	581	711	26	76
AGUA FRIA SOLAMENTE	13 782	13 450	12 244	1 206	90	78	164
NO TIENE DUCHA O BAÑERA	13 304	9 799	480	9 319	25	132	3 348
URBANO							
SERVICIO SANITARIO	36 429	34 014	28 742	5 272	807	195	1 413
RETRETE CON DESCARGA DE AGUA							
DESAGUE A RED PUBLICA	8 546	7 883	7 840	43	630	28	5
OTRO SIST. DE DESAGUE	21 851	21 537	20 902	635	151	75	88
RETRETE SIN DESCARGA DE AGUA	5 248	4 096		4 096	23	76	1 053
NO TIENE RETRETE	784	498		498	3	16	267
DUCHA O BAÑERA							
AGUA CALIENTE Y FRIA	21 255	20 514	20 294	220	701	21	19
AGUA FRIA SOLAMENTE	8 921	8 705	8 176	529	83	70	63
NO TIENE DUCHA O BAÑERA	6 253	4 795	272	4 523	23	104	1 331
RURAL							
SERVICIO SANITARIO	20 276	18 041	12 207	5 834	19	41	2 175
RETRETE CON DESCARGA DE AGUA							
DESAGUE A RED PUBLICA	12 727	12 610	12 207	403	14	8	95
OTRO SIST. DE DESAGUE							
RETRETE SIN DESCARGA DE AGUA	5 733	4 518		4 518	4	26	1 185
NO TIENE RETRETE	1 816	913		913	1	7	895
DUCHA O BAÑERA							
AGUA CALIENTE Y FRIA	8 364	8 292	7 931	361	10	5	57
AGUA FRIA SOLAMENTE	4 861	4 745	4 068	677	7	8	101
NO TIENE DUCHA O BAÑERA	7 051	5 004	208	4 796	2	28	2 017

VIVIENDAS PARTICULARES OCUPADAS . TOTAL-URBANO-RURAL

CUADRO 7 .- SERVICIO SANITARIO Y DISPONIBILIDAD DE DUCHA O BAÑERA.

SERVICIO SANITARIO Y DISPONIBILIDAD DE DUCHA O BAÑERA	TOTAL	TIPO DE VIVIENDA					
		C A S A			DEPARTA- TAMENTO	PIEZA DE INQUILI- NATO	RANCHO PRECARIA Y OTRO
		TOTAL	'A'	'B'			
LA RIOJA							
SERVICIO SANITARIO	34 853	28 853	17 611	11 242	370	45	5 585
RETRETE CON DESCARGA DE AGUA							
DESAGUE A RED PUBLICA	4 092	3 809	3 776	33	258	18	7
OTRO SIST. DE DESAGUE	15 919	15 538	13 835	1 703	108	9	264
RETRETE SIN DESCARGA DE AGUA	9 585	7 368		7 368	4	13	2 200
NO TIENE RETRETE	5 257	2 138		2 138		5	3 114
DUCHA O BAÑERA							
AGUA CALIENTE Y FRIA	11 973	11 618	11 204	414	295	10	50
AGUA FRIA SOLAMENTE	8 032	7 711	6 169	1 542	65	12	244
NO TIENE DUCHA O BAÑERA	14 848	9 524	238	9 286	10	23	5 291
URBANO							
SERVICIO SANITARIO	20 953	19 142	14 459	4 683	365	45	1 401
RETRETE CON DESCARGA DE AGUA							
DESAGUE A RED PUBLICA	4 092	3 809	3 776	33	258	18	7
OTRO SIST. DE DESAGUE	11 833	11 590	10 683	907	103	9	131
RETRETE SIN DESCARGA DE AGUA	4 216	3 263		3 263	4	13	936
NO TIENE RETRETE	812	480		480		5	327
DUCHA O BAÑERA							
AGUA CALIENTE Y FRIA	10 072	9 756	9 607	149	292	10	14
AGUA FRIA SOLAMENTE	5 555	5 361	4 674	687	63	12	119
NO TIENE DUCHA O BAÑERA	5 326	4 025	178	3 847	10	23	1 268
RURAL							
SERVICIO SANITARIO	13 900	9 711	3 152	6 559	5		4 184
RETRETE CON DESCARGA DE AGUA							
DESAGUE A RED PUBLICA	4 086	3 948	3 152	796	5		133
OTRO SIST. DE DESAGUE							
RETRETE SIN DESCARGA DE AGUA	5 369	4 105		4 105			1 264
NO TIENE RETRETE	4 445	1 658		1 658			2 787
DUCHA O BAÑERA							
AGUA CALIENTE Y FRIA	1 901	1 862	1 597	265	3		36
AGUA FRIA SOLAMENTE	2 477	2 350	1 495	855	2		125
NO TIENE DUCHA O BAÑERA	9 522	5 499	60	5 439			4 023

VIVIENDAS PARTICULARES OCUPADAS . TOTAL-URBANO-RURAL

CUADRO 7 .- SERVICIO SANITARIO Y DISPONIBILIDAD DE DUCHA O BAÑERA.

SERVICIO SANITARIO Y DISPONIBILIDAD DE DUCHA O BAÑERA	TOTAL	TIPO DE VIVIENDA					
		C A S A			DEPARTA- TAMENTO	PIEZA DE INQUILI- NATO	RANCHO PRECARIA Y OTRO
		TOTAL	'A'	'B'			
MENDOZA							
SERVICIO SANITARIO	274 527	224 393	178 029	46 364	27 924	2 017	20 193
RETRETE CON DESCARGA DE AGUA							
DESAGUE A RED PUBLICA	87 827	68 750	68 469	281	18 262	360	455
OTRO SIST. DE DESAGUE	132 317	119 549	109 560	9 989	8 115	933	3 720
RETRETE SIN DESCARGA DE AGUA	39 131	27 745		27 745	1 215	535	9 636
NO TIENE RETRETE	15 252	8 349		8 349	332	189	6 382
DUCHA O BAÑERA							
AGUA CALIENTE Y FRIA	177 623	154 932	153 590	1 342	21 498	516	677
AGUA FRIA SOLAMENTE	29 507	24 122	21 480	2 642	3 610	441	1 334
NO TIENE DUCHA O BAÑERA	67 397	45 339	2 959	42 380	2 816	1 060	18 182
URBANO							
SERVICIO SANITARIO	194 338	156 990	142 450	14 540	27 059	1 740	8 549
RETRETE CON DESCARGA DE AGUA							
DESAGUE A RED PUBLICA	87 717	68 640	68 359	281	18 262	360	455
OTRO SIST. DE DESAGUE	89 897	79 076	74 091	4 985	7 542	804	2 475
RETRETE SIN DESCARGA DE AGUA	13 585	8 061		8 061	1 002	425	4 097
NO TIENE RETRETE	3 139	1 213		1 213	253	151	1 522
DUCHA O BAÑERA							
AGUA CALIENTE Y FRIA	148 490	126 439	125 860	579	21 164	476	411
AGUA FRIA SOLAMENTE	20 244	15 470	14 280	1 190	3 423	405	946
NO TIENE DUCHA O BAÑERA	25 604	15 081	2 310	12 771	2 472	859	7 192
RURAL							
SERVICIO SANITARIO	80 189	67 403	35 579	31 824	865	277	11 644
RETRETE CON DESCARGA DE AGUA							
DESAGUE A RED PUBLICA	110	110	110				
OTRO SIST. DE DESAGUE	42 420	40 473	35 469	5 004	573	129	1 245
RETRETE SIN DESCARGA DE AGUA	25 546	19 684		19 684	213	110	5 539
NO TIENE RETRETE	12 113	7 136		7 136	79	38	4 860
DUCHA O BAÑERA							
AGUA CALIENTE Y FRIA	29 133	28 493	27 730	763	334	40	266
AGUA FRIA SOLAMENTE	9 263	8 652	7 200	1 452	187	36	388
NO TIENE DUCHA O BAÑERA	41 793	30 258	649	29 609	344	201	10 990

VIVIENDAS PARTICULARES OCUPADAS . TOTAL-URBANO-RURAL

CUADRO 7 .- SERVICIO SANITARIO Y DISPONIBILIDAD DE DUCHA O BAÑERA.

SERVICIO SANITARIO Y DISPONIBILIDAD DE DUCHA O BAÑERA	TOTAL	TIPO DE VIVIENDA					
		C A S A			DEPARTA- TAMENTO	PIEZA DE INQUILI- NATO	RANCHO PRECARIA Y OTRO
		TOTAL	'A'	'B'			
MISIONES	129 028	104 129	28 269	75 860	1 563	1 496	21 840
SERVICIO SANITARIO							
RETRETE CON DESCARGA DE AGUA							
DESAGUE A RED PUBLICA	4 376	3 539	3 495	44	689	136	12
OTRO SIST. DE DESAGUE	28 664	27 144	24 774	2 370	807	320	393
RETRETE SIN DESCARGA DE AGUA	78 072	62 839		62 839	62	1 018	14 153
NO TIENE RETRETE	17 916	10 607		10 607	5	22	7 282
DUCHA O BAÑERA							
AGUA CALIENTE Y FRIA	19 718	18 397	17 212	1 185	1 130	146	45
AGUA FRIA SOLAMENTE	16 802	15 700	10 623	5 077	365	331	406
NO TIENE DUCHA O BAÑERA	92 508	70 032	434	69 598	68	1 019	21 389
URBANO	67 867	56 368	23 810	32 558	1 534	1 456	8 509
SERVICIO SANITARIO							
RETRETE CON DESCARGA DE AGUA							
DESAGUE A RED PUBLICA	4 376	3 539	3 495	44	689	136	12
OTRO SIST. DE DESAGUE	23 428	22 026	20 315	1 711	781	315	306
RETRETE SIN DESCARGA DE AGUA	36 832	28 727		28 727	59	984	7 062
NO TIENE RETRETE	3 231	2 076		2 076	5	21	1 129
DUCHA O BAÑERA							
AGUA CALIENTE Y FRIA	16 735	15 457	14 808	649	1 114	137	27
AGUA FRIA SOLAMENTE	12 168	11 196	8 668	2 528	354	330	288
NO TIENE DUCHA O BAÑERA	38 964	29 715	334	29 381	66	989	8 194
RURAL	61 161	47 761	4 459	43 302	29	40	13 331
SERVICIO SANITARIO							
RETRETE CON DESCARGA DE AGUA							
DESAGUE A RED PUBLICA	5 236	5 118	4 459	659	26	5	87
OTRO SIST. DE DESAGUE							
RETRETE SIN DESCARGA DE AGUA	41 240	34 112		34 112	3	34	7 091
NO TIENE RETRETE	14 685	8 531		8 531		1	6 153
DUCHA O BAÑERA							
AGUA CALIENTE Y FRIA	2 983	2 940	2 404	536	16	9	18
AGUA FRIA SOLAMENTE	4 634	4 504	1 955	2 549	11	1	118
NO TIENE DUCHA O BAÑERA	53 544	40 317	100	40 217	2	30	13 195

VIVIENDAS PARTICULARES OCUPADAS . TOTAL-URBANO-RURAL

CUADRO 7 .- SERVICIO SANITARIO Y DISPONIBILIDAD DE DUCHA O BAÑERA.

SERVICIO SANITARIO Y DISPONIBILIDAD DE DUCHA O BAÑERA	TOTAL	TIPO DE VIVIENDA					
		CASA			DEPARTA- TAMENTO	PIEZA DE INQUILI- NATO	RANCHO PRECARIA Y OTRO
		TOTAL	'A'	'B'			
NEUQUEN							
SERVICIO SANITARIO	52 909	38 698	28 064	10 634	4 061	1 778	8 372
RETRETE CON DESCARGA DE AGUA							
DESAGUE A RED PUBLICA	12 069	9 090	8 926	164	2 750	180	49
OTRO SIST. DE DESAGUE	23 575	21 085	19 138	1 947	1 099	777	614
RETRETE SIN DESCARGA DE AGUA	13 217	7 439		7 439	186	678	4 914
NO TIENE RETRETE	4 048	1 084		1 084	26	143	2 795
DUCHA O BAÑERA							
AGUA CALIENTE Y FRIA	24 003	20 522	20 169	353	3 227	167	87
AGUA FRIA SOLAMENTE	8 964	7 687	7 124	563	528	538	211
NO TIENE DUCHA O BAÑERA	19 942	10 489	771	9 718	306	1 073	8 074
URBANO							
SERVICIO SANITARIO	40 808	32 037	24 186	7 851	3 944	1 630	3 197
RETRETE CON DESCARGA DE AGUA							
DESAGUE A RED PUBLICA	11 741	8 764	8 600	164	2 748	180	49
OTRO SIST. DE DESAGUE	19 258	17 143	15 586	1 557	1 002	686	427
RETRETE SIN DESCARGA DE AGUA	8 617	5 505		5 505	174	640	2 298
NO TIENE RETRETE	1 192	625		625	20	124	423
DUCHA O BAÑERA							
AGUA CALIENTE Y FRIA	20 946	17 648	17 376	272	3 155	105	38
AGUA FRIA SOLAMENTE	7 885	6 689	6 208	481	507	521	168
NO TIENE DUCHA O BAÑERA	11 977	7 700	602	7 098	282	1 004	2 991
RURAL							
SERVICIO SANITARIO	12 101	6 661	3 878	2 783	117	148	5 175
RETRETE CON DESCARGA DE AGUA							
DESAGUE A RED PUBLICA	328	326	326		2		
OTRO SIST. DE DESAGUE	4 317	3 942	3 552	390	97	91	187
RETRETE SIN DESCARGA DE AGUA	4 600	1 934		1 934	12	38	2 616
NO TIENE RETRETE	2 856	459		459	6	19	2 372
DUCHA O BAÑERA							
AGUA CALIENTE Y FRIA	3 057	2 874	2 793	81	72	62	49
AGUA FRIA SOLAMENTE	1 079	998	916	82	21	17	43
NO TIENE DUCHA O BAÑERA	7 965	2 789	169	2 620	24	69	5 083

VIVIENDAS PARTICULARES OCUPADAS . TOTAL-URBANO-RURAL

CUADRO 7 .- SERVICIO SANITARIO Y DISPONIBILIDAD DE DUCHA O BAÑERA.

SERVICIO SANITARIO Y DISPONIBILIDAD DE DUCHA O BAÑERA	TOTAL	TIPO DE VIVIENDA					
		C A S A			DEPARTA- TAMENTO	PIEZA DE INQUILI- NATO	RANCHO PRECARIA Y OTRO
		TOTAL	'A'	'B'			
RIO NEGRO							
SERVICIO SANITARIO	92 741	72 275	46 534	25 741	4 978	2 425	13 063
RETRETE CON DESCARGA DE AGUA							
DESAGUE A RED PUBLICA	18 537	14 550	14 217	333	3 581	338	68
OTRO SIST. DE DESAGUE	38 393	35 747	32 317	3 430	1 170	724	752
RETRETE SIN DESCARGA DE AGUA	30 630	19 671		19 671	195	1 184	9 580
NO TIENE RETRETE	5 181	2 307		2 307	32	179	2 663
DUCHA O BAÑERA							
AGUA CALIENTE Y FRIA	39 664	35 211	34 319	892	4 039	312	102
AGUA FRIA SOLAMENTE	13 865	12 443	10 995	1 448	605	531	286
NO TIENE DUCHA O BAÑERA	39 212	24 621	1 220	23 401	334	1 582	12 675
URBANO							
SERVICIO SANITARIO	66 044	52 656	37 867	14 789	4 895	2 189	6 304
RETRETE CON DESCARGA DE AGUA							
DESAGUE A RED PUBLICA	18 537	14 550	14 217	333	3 581	338	68
OTRO SIST. DE DESAGUE	28 392	26 121	23 650	2 471	1 101	668	502
RETRETE SIN DESCARGA DE AGUA	16 847	10 880		10 880	182	1 033	4 752
NO TIENE RETRETE	2 268	1 105		1 105	31	150	982
DUCHA O BAÑERA							
AGUA CALIENTE Y FRIA	33 519	29 147	28 446	701	3 989	306	77
AGUA FRIA SOLAMENTE	10 669	9 432	8 429	1 003	589	475	173
NO TIENE DUCHA O BAÑERA	21 856	14 077	992	13 085	317	1 408	6 054
RURAL							
SERVICIO SANITARIO	26 697	19 619	8 667	10 952	83	236	6 759
RETRETE CON DESCARGA DE AGUA							
DESAGUE A RED PUBLICA							
OTRO SIST. DE DESAGUE	10 001	9 626	8 667	959	69	56	250
RETRETE SIN DESCARGA DE AGUA	13 783	8 791		8 791	13	151	4 828
NO TIENE RETRETE	2 913	1 202		1 202	1	29	1 681
DUCHA O BAÑERA							
AGUA CALIENTE Y FRIA	6 145	6 064	5 873	191	50	6	25
AGUA FRIA SOLAMENTE	3 196	3 011	2 566	445	16	56	113
NO TIENE DUCHA O BAÑERA	17 356	10 544	228	10 316	17	174	6 621

VIVIENDAS PARTICULARES OCUPADAS . TOTAL-URBANO-RURAL

CUADRO 7 .- SERVICIO SANITARIO Y DISPONIBILIDAD DE DUCHA O BAÑERA.

SERVICIO SANITARIO Y DISPONIBILIDAD DE DUCHA O BAÑERA	TOTAL	T I P O D E V I V I E N D A					
		C A S A			DEPARTA- TAMENTO	PIEZA DE INQUILI- NATO	RANCHO PRECARIA Y OTRO
		TOTAL	'A'	'B'			
SALTA							
SERVICIO SANITARIO	137 318	94 797	55 754	39 043	4 651	3 035	34 835
RETRETE CON DESCARGA DE AGUA							
DESAGUE A RED PUBLICA	46 646	41 026	40 634	392	4 431	926	263
OTRO SIST. DE DESAGUE	24 711	20 551	15 120	5 431	153	797	3 210
RETRETE SIN DESCARGA DE AGUA	42 274	25 774		25 774	46	902	15 552
NO TIENE RETRETE	23 687	7 446		7 446	21	410	15 810
DUCHA O BAÑERA							
AGUA CALIENTE Y FRIA	38 594	34 295	33 799	496	4 046	122	131
AGUA FRIA SOLAMENTE	25 227	22 939	19 862	3 077	501	1 071	716
NO TIENE DUCHA O BAÑERA	73 497	37 563	2 093	35 470	104	1 842	33 988
URBANO							
SERVICIO SANITARIO	97 083	76 493	52 506	23 987	4 603	2 222	13 765
RETRETE CON DESCARGA DE AGUA							
DESAGUE A RED PUBLICA	46 620	41 002	40 611	391	4 430	926	262
OTRO SIST. DE DESAGUE	19 887	16 261	11 895	4 366	120	726	2 780
RETRETE SIN DESCARGA DE AGUA	25 777	17 172		17 172	34	521	8 050
NO TIENE RETRETE	4 799	2 058		2 058	19	49	2 673
DUCHA O BAÑERA							
AGUA CALIENTE Y FRIA	36 832	32 610	32 225	385	4 026	118	78
AGUA FRIA SOLAMENTE	22 843	20 815	18 317	2 498	490	1 000	538
NO TIENE DUCHA O BAÑERA	37 408	23 068	1 964	21 104	87	1 104	13 149
RURAL							
SERVICIO SANITARIO	40 235	18 304	3 248	15 056	48	813	21 070
RETRETE CON DESCARGA DE AGUA							
DESAGUE A RED PUBLICA	26	24	23	1	1		1
OTRO SIST. DE DESAGUE	4 824	4 290	3 225	1 065	33	71	430
RETRETE SIN DESCARGA DE AGUA	16 497	8 602		8 602	12	381	7 502
NO TIENE RETRETE	18 888	5 388		5 388	2	361	13 137
DUCHA O BAÑERA							
AGUA CALIENTE Y FRIA	1 762	1 685	1 574	111	20	4	53
AGUA FRIA SOLAMENTE	2 384	2 124	1 545	579	11	71	178
NO TIENE DUCHA O BAÑERA	36 089	14 495	129	14 366	17	738	20 839

VIVIENDAS PARTICULARES OCUPADAS . TOTAL-URBANO-RURAL

CUADRO 7 .- SERVICIO SANITARIO Y DISPONIBILIDAD DE DUCHA O BAÑERA.

SERVICIO SANITARIO Y DISPONIBILIDAD DE DUCHA O BAÑERA	TOTAL	TIPO DE VIVIENDA					
		C A S A			DEPARTA- TAMENTO	PIEZA DE INGUILI- NATO	RANCHO PRECARIA Y OTRO
		TOTAL	'A'	'B'			
SAN JUAN							
SERVICIO SANITARIO	99 191	77 304	55 876	21 428	3 777	166	17 944
RETRETE CON DESCARGA DE AGUA							
DESAGUE A RED PUBLICA	13 459	10 438	10 371	67	2 897	15	109
OTRO SIST. DE DESAGUE	52 694	48 923	45 505	3 418	781	53	2 937
RETRETE SIN DESCARGA DE AGUA	27 622	15 659		15 659	66	39	11 858
NO TIENE RETRETE	5 416	2 284		2 284	33	59	3 040
DUCHA O BAÑERA							
AGUA CALIENTE Y FRIA	49 931	45 663	45 014	649	3 287	16	965
AGUA FRIA SOLAMENTE	14 132	12 049	10 082	1 967	354	46	1 683
NO TIENE DUCHA O BAÑERA	35 128	19 592	780	18 812	136	104	15 296
URBANO							
SERVICIO SANITARIO	72 798	60 338	49 684	10 654	3 717	145	8 598
RETRETE CON DESCARGA DE AGUA							
DESAGUE A RED PUBLICA	13 459	10 438	10 371	67	2 897	15	109
OTRO SIST. DE DESAGUE	44 755	41 717	39 313	2 404	731	43	2 264
RETRETE SIN DESCARGA DE AGUA	12 573	7 226		7 226	58	29	5 260
NO TIENE RETRETE	2 011	957		957	31	58	965
DUCHA O BAÑERA							
AGUA CALIENTE Y FRIA	44 975	40 960	40 524	436	3 259	11	745
AGUA FRIA SOLAMENTE	11 653	9 933	8 477	1 456	336	43	1 341
NO TIENE DUCHA O BAÑERA	16 170	9 445	683	8 762	122	91	6 512
RURAL							
SERVICIO SANITARIO	26 393	16 966	6 192	10 774	60	21	9 346
RETRETE CON DESCARGA DE AGUA							
DESAGUE A RED PUBLICA	7 939	7 206	6 192	1 014	50	10	673
OTRO SIST. DE DESAGUE							
RETRETE SIN DESCARGA DE AGUA	15 049	8 433		8 433	8	10	6 598
NO TIENE RETRETE	3 405	1 327		1 327	2	1	2 075
DUCHA O BAÑERA							
AGUA CALIENTE Y FRIA	4 956	4 703	4 490	213	28	5	220
AGUA FRIA SOLAMENTE	2 479	2 116	1 605	511	18	3	342
NO TIENE DUCHA O BAÑERA	18 958	10 147	97	10 050	14	13	8 784

VIVIENDAS PARTICULARES OCUPADAS . TOTAL-URBANO-RURAL

CUADRO 7 .- SERVICIO SANITARIO Y DISPONIBILIDAD DE DUCHA O BAÑERA.

SERVICIO SANITARIO Y DISPONIBILIDAD DE DUCHA O BAÑERA	TOTAL	TIPO DE VIVIENDA					
		C A S A			DEPARTA- TAMENTO	PIEZA DE INQUILI- NATO	RANCHO PRECARIA Y OTRO
		TOTAL	'A'	'B'			
SAN LUIS							
SERVICIO SANITARIO	50 911	43 221	29 592	13 629	1 116	446	6 128
RETRETE CON DESCARGA DE AGUA							
DESAGUE A RED PUBLICA	9 387	8 701	8 629	72	625	46	15
OTRO SIST. DE DESAGUE	23 991	23 080	20 963	2 117	407	175	329
RETRETE SIN DESCARGA DE AGUA	11 466	8 599		8 599	72	199	2 596
NO TIENE RETRETE	6 067	2 841		2 841	12	26	3 188
DUCHA O BAÑERA							
AGUA CALIENTE Y FRIA	21 016	20 158	19 796	362	752	55	51
AGUA FRIA SOLAMENTE	10 797	10 220	9 225	995	253	149	175
NO TIENE DUCHA O BAÑERA	19 098	12 843	571	12 272	111	242	5 902
URBANO							
SERVICIO SANITARIO	35 158	32 184	25 803	6 381	996	396	1 582
RETRETE CON DESCARGA DE AGUA							
DESAGUE A RED PUBLICA	9 387	8 701	8 629	72	625	46	15
OTRO SIST. DE DESAGUE	19 374	18 703	17 174	1 529	301	159	211
RETRETE SIN DESCARGA DE AGUA	5 542	4 297		4 297	60	174	1 011
NO TIENE RETRETE	855	483		483	10	17	345
DUCHA O BAÑERA							
AGUA CALIENTE Y FRIA	18 394	17 654	17 455	199	660	50	30
AGUA FRIA SOLAMENTE	9 004	8 506	7 872	634	242	139	117
NO TIENE DUCHA O BAÑERA	7 760	6 024	476	5 548	94	207	1 435
RURAL							
SERVICIO SANITARIO	15 753	11 037	3 789	7 248	120	50	4 546
RETRETE CON DESCARGA DE AGUA							
DESAGUE A RED PUBLICA							
OTRO SIST. DE DESAGUE	4 617	4 377	3 789	588	106	16	118
RETRETE SIN DESCARGA DE AGUA	5 924	4 302		4 302	12	25	1 585
NO TIENE RETRETE	5 212	2 358		2 358	2	9	2 843
DUCHA O BAÑERA							
AGUA CALIENTE Y FRIA	2 622	2 504	2 341	163	92	5	21
AGUA FRIA SOLAMENTE	1 793	1 714	1 353	361	11	10	58
NO TIENE DUCHA O BAÑERA	11 338	6 819	95	6 724	17	35	4 467

VIVIENDAS PARTICULARES OCUPADAS . TOTAL-URBANO-RURAL

CUADRO 7 .- SERVICIO SANITARIO Y DISPONIBILIDAD DE DUCHA O BAÑERA.

SERVICIO SANITARIO Y DISPONIBILIDAD DE DUCHA O BAÑERA	TOTAL	TIPO DE VIVIENDA					
		C A S A			DEPARTA- TAMENTO	PIEZA DE INQUILI- NATO	RANCHO PRECARIA Y OTRO
		TOTAL	'A'	'B'			
SANTA CRUZ							
SERVICIO SANITARIO	26 449	22 349	15 871	6 478	1 179	532	2 389
RETRETE CON DESCARGA DE AGUA							
DESAGUE A RED PUBLICA	6 707	5 804	5 700	104	823	40	40
OTRO SIST. DE DESAGUE	11 689	10 988	10 171	817	249	209	243
RETRETE SIN DESCARGA DE AGUA	6 839	4 838		4 838	83	236	1 682
NO TIENE RETRETE	1 214	719		719	24	47	424
DUCHA O BAÑERA							
AGUA CALIENTE Y FRIA	15 618	14 501	14 129	372	985	71	61
AGUA FRIA SOLAMENTE	1 605	1 438	1 165	273	53	37	77
NO TIENE DUCHA O BAÑERA	9 226	6 410	577	5 833	141	424	2 251
URBANO							
SERVICIO SANITARIO	22 451	18 879	13 892	4 987	1 148	532	1 892
RETRETE CON DESCARGA DE AGUA							
DESAGUE A RED PUBLICA	6 313	5 420	5 316	104	822	40	31
OTRO SIST. DE DESAGUE	9 920	9 276	8 576	700	221	209	214
RETRETE SIN DESCARGA DE AGUA	5 294	3 667		3 667	82	236	1 309
NO TIENE RETRETE	924	516		516	23	47	338
DUCHA O BAÑERA							
AGUA CALIENTE Y FRIA	13 745	12 674	12 373	301	958	71	42
AGUA FRIA SOLAMENTE	1 344	1 193	988	205	51	37	63
NO TIENE DUCHA O BAÑERA	7 362	5 012	531	4 481	139	424	1 787
RURAL							
SERVICIO SANITARIO	3 998	3 470	1 979	1 491	31		497
RETRETE CON DESCARGA DE AGUA							
DESAGUE A RED PUBLICA	394	384	384		1		9
OTRO SIST. DE DESAGUE	1 769	1 712	1 595	117	28		29
RETRETE SIN DESCARGA DE AGUA	1 545	1 171		1 171	1		373
NO TIENE RETRETE	290	203		203	1		86
DUCHA O BAÑERA							
AGUA CALIENTE Y FRIA	1 873	1 827	1 756	71	27		19
AGUA FRIA SOLAMENTE	261	245	177	68	2		14
NO TIENE DUCHA O BAÑERA	1 864	1 398	46	1 352	2		464

VIVIENDAS PARTICULARES OCUPADAS . TOTAL-URBANO-RURAL

CUADRO 7 .- SERVICIO SANITARIO Y DISPONIBILIDAD DE DUCHA O BAÑERA.

SERVICIO SANITARIO Y DISPONIBILIDAD DE DUCHA O BAÑERA	TOTAL	TIPO DE VIVIENDA					
		C A S A			DEPARTA- TAMENTO	PIEZA DE INQUILI- NATO	RANCHO PRECARIA Y OTRO
		TOTAL	'A'	'B'			
SANTA FE							
SERVICIO SANITARIO	663 778	516 103	419 496	96 607	78 761	2 380	66 534
RETETE CON DESCARGA DE AGUA							
DESAGUE A RED PUBLICA	170 235	105 059	104 601	458	63 260	1 523	393
OTRO SIST. DE DESAGUE	352 116	328 661	314 895	13 766	14 451	299	8 705
RETETE SIN DESCARGA DE AGUA							
DE AGUA	116 156	73 082		73 082	853	440	41 781
NO TIENE RETETE	25 271	9 301		9 301	197	118	15 655
DUCHA O BAÑERA							
AGUA CALIENTE Y FRIA	322 836	258 221	254 212	4 009	63 325	733	557
AGUA FRIA SOLAMENTE	196 347	177 494	159 755	17 739	13 715	998	4 140
NO TIENE DUCHA O BAÑERA	144 595	80 388	5 529	74 859	1 721	649	61 837
URBANO							
SERVICIO SANITARIO	552 115	425 400	365 000	60 400	78 523	2 235	45 957
RETETE CON DESCARGA DE AGUA							
DESAGUE A RED PUBLICA	170 186	105 014	104 567	447	63 260	1 523	389
OTRO SIST. DE DESAGUE	293 562	271 172	260 433	10 739	14 274	247	7 869
RETETE SIN DESCARGA DE AGUA							
DE AGUA	73 442	43 618		43 618	800	354	28 670
NO TIENE RETETE	14 925	5 596		5 596	189	111	9 029
DUCHA O BAÑERA							
AGUA CALIENTE Y FRIA	292 475	228 082	226 226	1 856	63 190	717	486
AGUA FRIA SOLAMENTE	161 529	143 289	133 884	9 405	13 667	974	3 599
NO TIENE DUCHA O BAÑERA	98 111	54 029	4 890	49 139	1 666	544	41 872
RURAL							
SERVICIO SANITARIO	111 663	90 703	54 496	36 207	238	145	20 577
RETETE CON DESCARGA DE AGUA							
DESAGUE A RED PUBLICA	49	45	34	11			4
OTRO SIST. DE DESAGUE	58 554	57 489	54 462	3 027	177	52	836
RETETE SIN DESCARGA DE AGUA							
DE AGUA	42 714	29 464		29 464	53	86	13 111
NO TIENE RETETE	10 346	3 705		3 705	8	7	6 626
DUCHA O BAÑERA							
AGUA CALIENTE Y FRIA	30 361	30 139	27 986	2 153	135	16	71
AGUA FRIA SOLAMENTE	34 818	34 205	25 871	8 334	48	24	541
NO TIENE DUCHA O BAÑERA	46 484	26 359	639	25 720	55	105	19 965

VIVIENDAS PARTICULARES OCUPADAS . TOTAL-URBANO-RURAL

CUADRO 7 .- SERVICIO SANITARIO Y DISPONIBILIDAD DE DUCHA O BAÑERA.

SERVICIO SANITARIO Y DISPONIBILIDAD DE DUCHA O BAÑERA	TOTAL	TIPO DE VIVIENDA					
		C A S A			DEPARTA- TAMENTO	PIEZA DE INQUILI- NATO	RANCHO PRECARIA Y OTRO
		TOTAL	'A'	'B'			
SANTIAGO DEL ESTERO							
	122 631	75 143	37 880	37 263	1 680	201	45 607
SERVICIO SANITARIO							
RETRETE CON DESCARGA DE AGUA							
DESAGUE A RED PUBLICA	12 754	11 435	11 378	57	1 250	60	9
OTRO SIST. DE DESAGUE	30 171	29 104	26 502	2 602	374	43	650
RETRETE SIN DESCARGA DE AGUA							
DE AGUA	51 455	27 713		27 713	48	78	23 616
NO TIENE RETRETE	28 251	6 891		6 891	8	20	21 332
DUCHA O BAÑERA							
AGUA CALIENTE Y FRIA	24 875	23 394	22 793	601	1 402	10	69
AGUA FRIA SOLAMENTE	17 845	17 096	14 328	2 768	227	86	436
NO TIENE DUCHA O BAÑERA	79 911	34 653	759	33 894	51	105	45 102
URBANO							
	63 459	53 949	34 763	19 186	1 667	187	7 656
SERVICIO SANITARIO							
RETRETE CON DESCARGA DE AGUA							
DESAGUE A RED PUBLICA	12 754	11 435	11 378	57	1 250	60	9
OTRO SIST. DE DESAGUE	25 959	25 201	23 385	1 816	367	38	353
RETRETE SIN DESCARGA DE AGUA							
DE AGUA	20 207	14 902		14 902	43	70	5 192
NO TIENE RETRETE	4 539	2 411		2 411	7	19	2 102
DUCHA O BAÑERA							
AGUA CALIENTE Y FRIA	23 370	21 921	21 491	430	1 400	9	40
AGUA FRIA SOLAMENTE	14 871	14 398	12 607	1 791	223	83	167
NO TIENE DUCHA O BAÑERA	25 218	17 630	665	16 965	44	95	7 449
RURAL							
	59 172	21 194	3 117	18 077	13	14	37 951
SERVICIO SANITARIO							
RETRETE CON DESCARGA DE AGUA							
DESAGUE A RED PUBLICA	4 212	3 903	3 117	786	7	5	297
OTRO SIST. DE DESAGUE							
RETRETE SIN DESCARGA DE AGUA							
DE AGUA	31 248	12 811		12 811	5	8	18 424
NO TIENE RETRETE	23 712	4 480		4 480	1	1	19 230
DUCHA O BAÑERA							
AGUA CALIENTE Y FRIA	1 505	1 473	1 302	171	2	1	29
AGUA FRIA SOLAMENTE	2 974	2 698	1 721	977	4	3	269
NO TIENE DUCHA O BAÑERA	54 693	17 023	94	16 929	7	10	37 653

VIVIENDAS PARTICULARES OCUPADAS - TOTAL-URBANO-RURAL

CUADRO 7 .- SERVICIO SANITARIO Y DISPONIBILIDAD DE DUCHA O BAÑERA.

SERVICIO SANITARIO Y DISPONIBILIDAD DE DUCHA O BAÑERA	TOTAL	TIPO DE VIVIENDA					
		C A S A			DEPARTA- TAMENTO	PIEZA DE INQUILI- NATO	RANCHO PRECARIA Y OTRO
		TOTAL	'A'	'B'			
TUCUMAN							
SERVICIO SANITARIO	198 289	149 168	83 993	65 175	9 852	1 182	38 087
RETRETE CON DESCARGA DE AGUA							
DESAGUE A RED PUBLICA	37 497	29 230	29 049	181	7 846	308	113
OTRO SIST. DE DESAGUE	68 886	62 976	54 944	8 032	1 838	282	3 790
RETRETE SIN DESCARGA DE AGUA	73 218	48 698		48 698	144	411	23 965
NO TIENE RETRETE	18 688	8 264		8 264	24	181	10 219
DUCHA O BAÑERA							
AGUA CALIENTE Y FRIA	50 522	42 791	42 152	639	7 388	171	172
AGUA FRIA SOLAMENTE	47 896	44 099	38 930	5 169	2 259	344	1 194
NO TIENE DUCHA O BAÑERA	99 871	62 278	2 911	59 367	205	667	36 721
URBANO							
SERVICIO SANITARIO	141 521	111 820	77 659	34 161	9 833	861	19 007
RETRETE CON DESCARGA DE AGUA							
DESAGUE A RED PUBLICA	37 497	29 230	29 049	181	7 846	308	113
OTRO SIST. DE DESAGUE	59 285	54 165	48 610	5 555	1 825	257	3 038
RETRETE SIN DESCARGA DE AGUA	38 282	25 503		25 503	139	174	12 466
NO TIENE RETRETE	6 457	2 922		2 922	23	122	3 390
DUCHA O BAÑERA							
AGUA CALIENTE Y FRIA	48 214	40 526	40 085	441	7 381	169	138
AGUA FRIA SOLAMENTE	42 280	38 756	34 967	3 789	2 253	332	939
NO TIENE DUCHA O BAÑERA	51 027	32 538	2 607	29 931	199	360	17 930
RURAL							
SERVICIO SANITARIO	56 768	37 348	6 334	31 014	19	321	19 080
RETRETE CON DESCARGA DE AGUA							
DESAGUE A RED PUBLICA							
OTRO SIST. DE DESAGUE	9 601	8 811	6 334	2 477	13	25	752
RETRETE SIN DESCARGA DE AGUA	34 936	23 195		23 195	5	237	11 499
NO TIENE RETRETE	12 231	5 342		5 342	1	59	6 829
DUCHA O BAÑERA							
AGUA CALIENTE Y FRIA	2 308	2 265	2 067	198	7	2	34
AGUA FRIA SOLAMENTE	5 616	5 343	3 963	1 380	6	12	255
NO TIENE DUCHA O BAÑERA	48 844	29 740	304	29 436	6	307	18 791

VIVIENDAS PARTICULARES OCUPADAS . TOTAL-URBANO-RURAL

CUADRO 7 .- SERVICIO SANITARIO Y DISPONIBILIDAD DE DUCHA O BAÑERA.

SERVICIO SANITARIO Y DISPONIBILIDAD DE DUCHA O BAÑERA	TOTAL	TIPO DE VIVIENDA					
		C A S A			DEPARTA- TAMENTO	PIEZA DE INQUILI- NATO	RANCHO PRECARIA Y OTRO
		TOTAL	'A'	'B'			
TIERRA DEL FUEGO							
	5 761	4 763	3 140	1 623	227	123	648
SERVICIO SANITARIO							
RETRETE CON DESCARGA DE AGUA							
DESAGUE A RED PUBLICA	2 842	2 559	2 249	310	201	38	44
OTRO SIST. DE DESAGUE	1 370	1 196	891	305	18	27	129
RETRETE SIN DESCARGA DE AGUA	920	618		618	6	21	275
NO TIENE RETRETE	629	390		390	2	37	200
DUCHA O BAÑERA							
AGUA CALIENTE Y FRIA	3 415	3 149	2 781	368	209	17	40
AGUA FRIA SOLAMENTE	232	211	175	36	3	8	10
NO TIENE DUCHA O BAÑERA	2 114	1 403	184	1 219	15	98	598
URBANO							
	5 043	4 155	2 706	1 449	216	123	549
SERVICIO SANITARIO							
RETRETE CON DESCARGA DE AGUA							
DESAGUE A RED PUBLICA	2 842	2 559	2 249	310	201	38	44
OTRO SIST. DE DESAGUE	859	706	457	249	9	27	117
RETRETE SIN DESCARGA DE AGUA	824	547		547	5	21	251
NO TIENE RETRETE	518	343		343	1	37	137
DUCHA O BAÑERA							
AGUA CALIENTE Y FRIA	2 976	2 724	2 371	353	202	17	33
AGUA FRIA SOLAMENTE	197	180	154	26	1	8	8
NO TIENE DUCHA O BAÑERA	1 870	1 251	181	1 070	13	98	508
RURAL							
	718	608	434	174	11		99
SERVICIO SANITARIO							
RETRETE CON DESCARGA DE AGUA							
DESAGUE A RED PUBLICA							
OTRO SIST. DE DESAGUE	511	490	434	56	9		12
RETRETE SIN DESCARGA DE AGUA	96	71		71	1		24
NO TIENE RETRETE	111	47		47	1		63
DUCHA O BAÑERA							
AGUA CALIENTE Y FRIA	439	425	410	15	7		7
AGUA FRIA SOLAMENTE	35	31	21	10	2		2
NO TIENE DUCHA O BAÑERA	244	152	3	149	2		90

INSTITUTO NACIONAL DE ESTADISTICA Y CENSOS

Buenos Aires, 30 de noviembre de 1983

